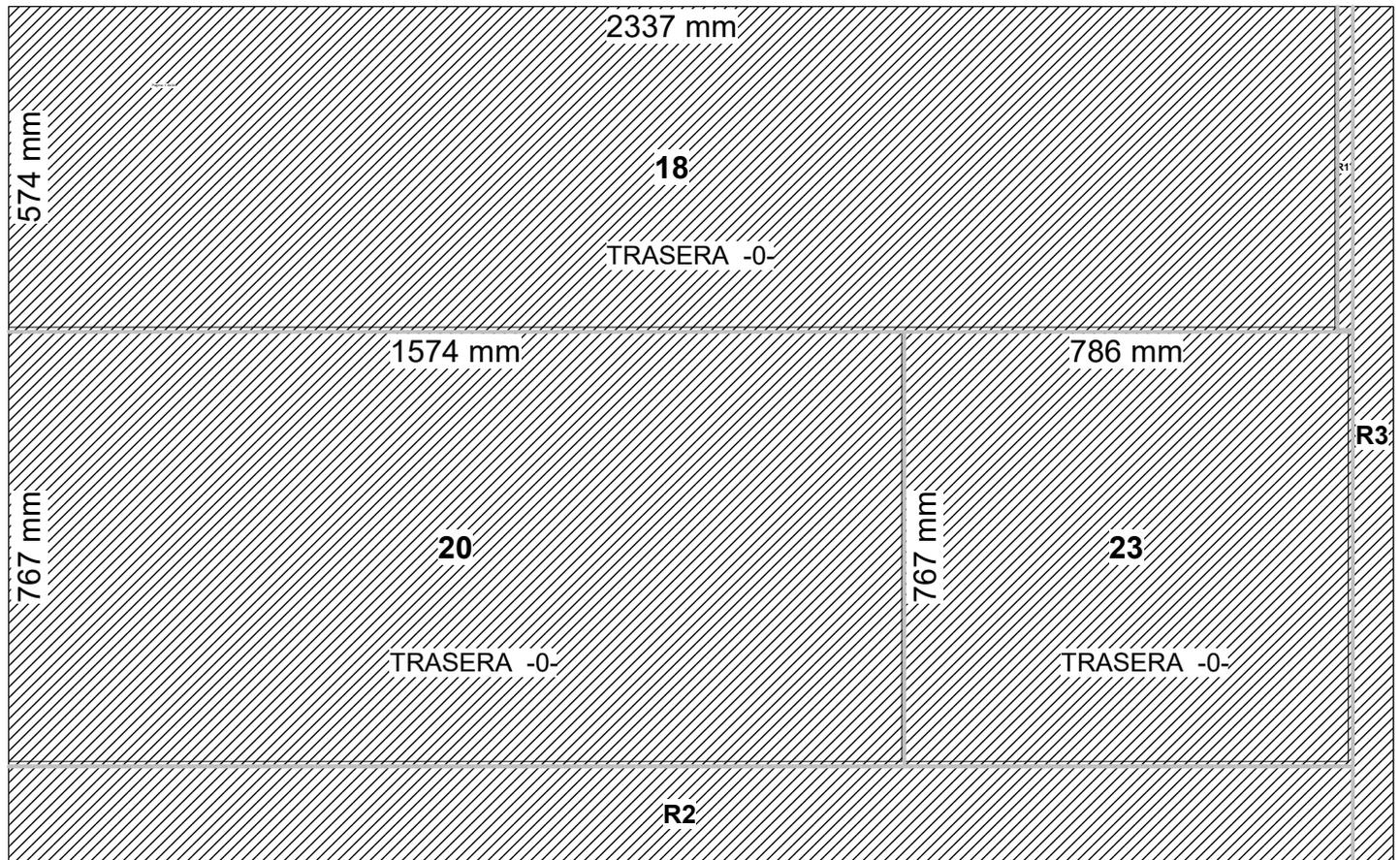


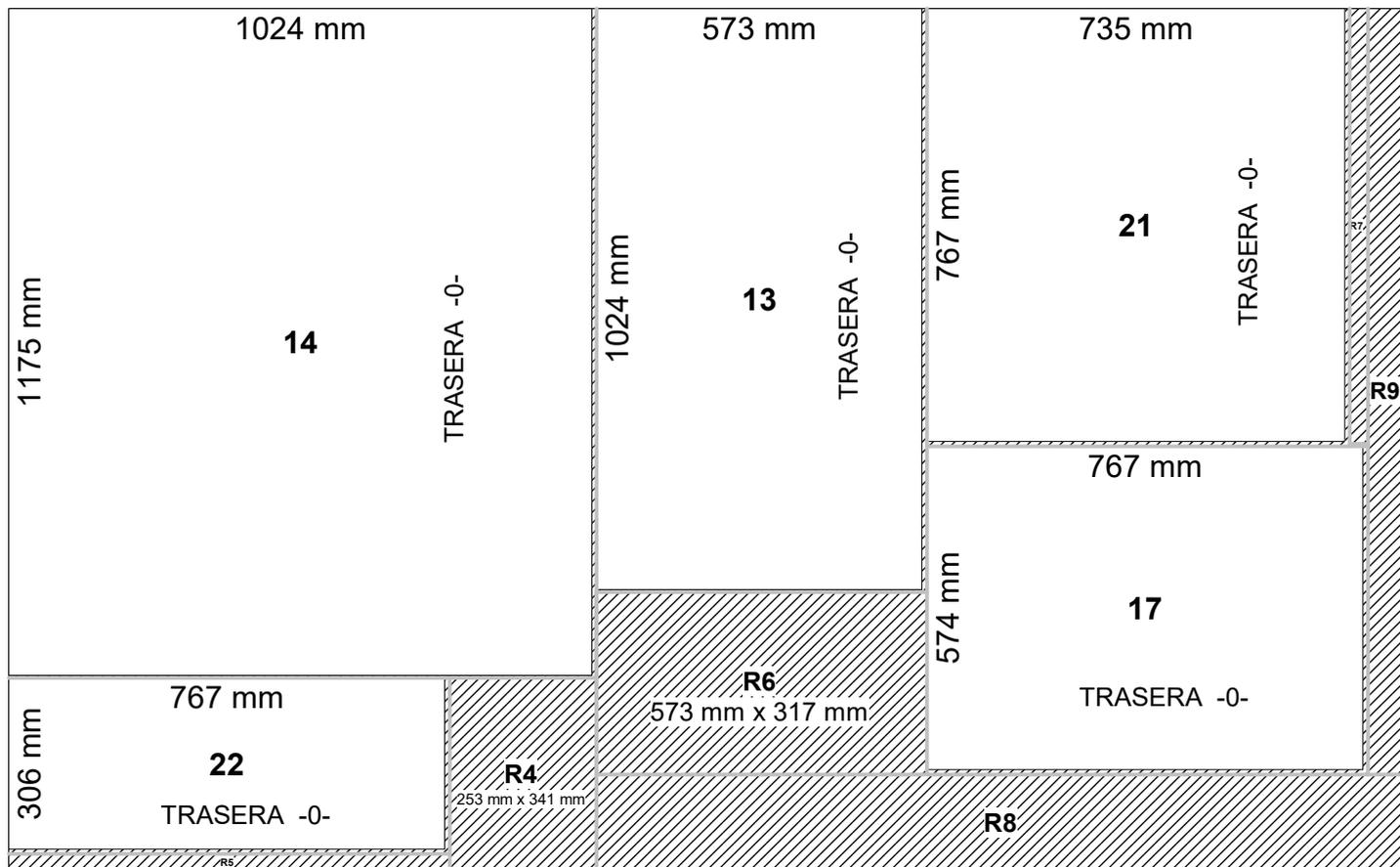
**1). 2440 mm x 1520 mm / DUROLAC 3MM**

Paneles necesarios: 1; Ancho del corte: 4 mm (~0,73 %); Uso: 84,98 %; Resto: 14,21 %; Restos: 0,00 %; Piezas: 3



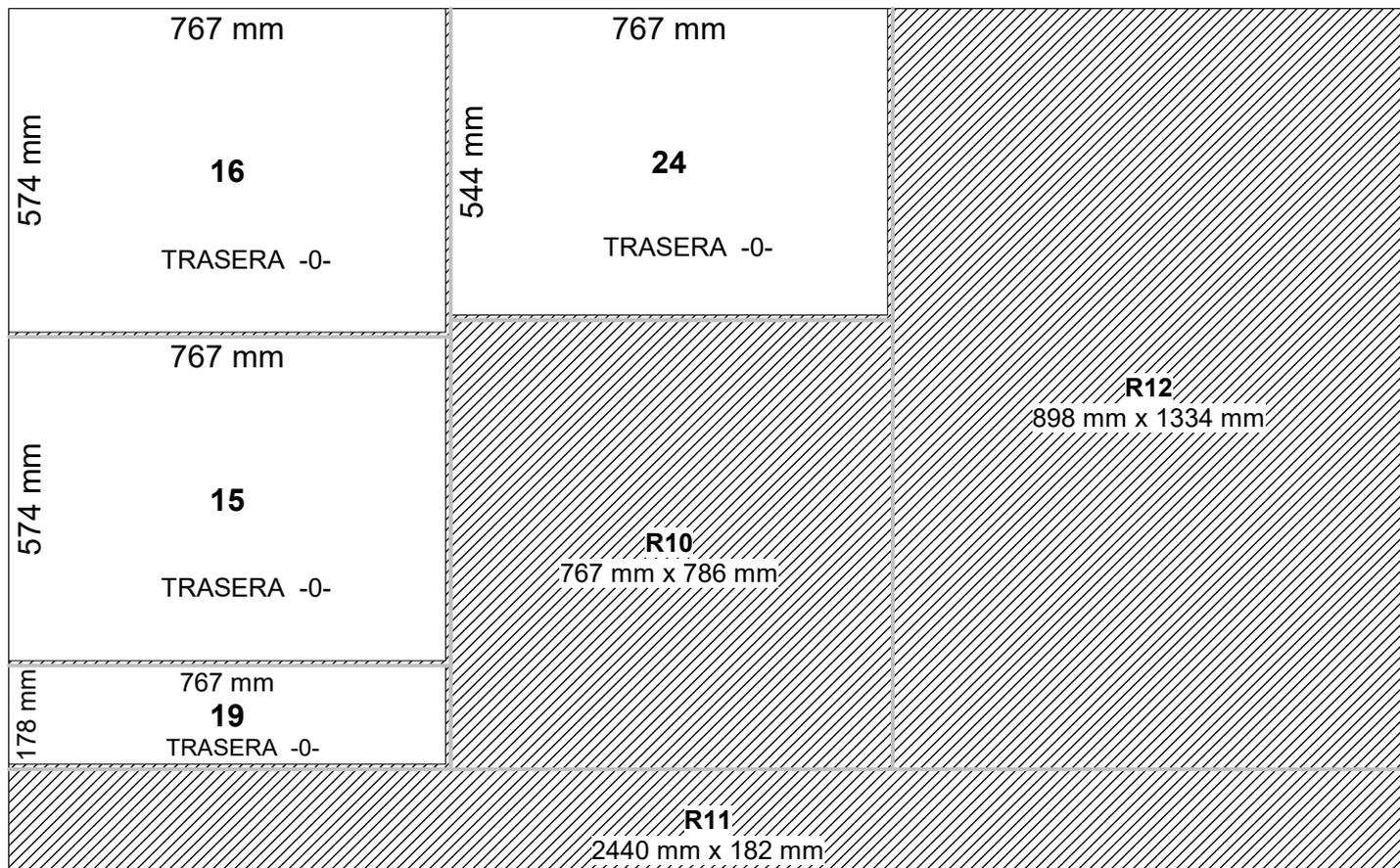
**2). 2440 mm x 1520 mm / DUROLAC 3MM**

Paneles necesarios: 1; Ancho del corte: 4 mm (~0,83 %); Uso: 81,66 %; Resto: 17,28 %; Restos: 0,00 %; Piezas: 5



**3). 2440 mm x 1520 mm / DUROLAC 3MM**

Paneles necesarios: 1; Ancho del corte: 4 mm (~0,53 %); Uso: 38,67 %; Resto: 60,53 %; Restos: 0,00 %; Piezas: 4



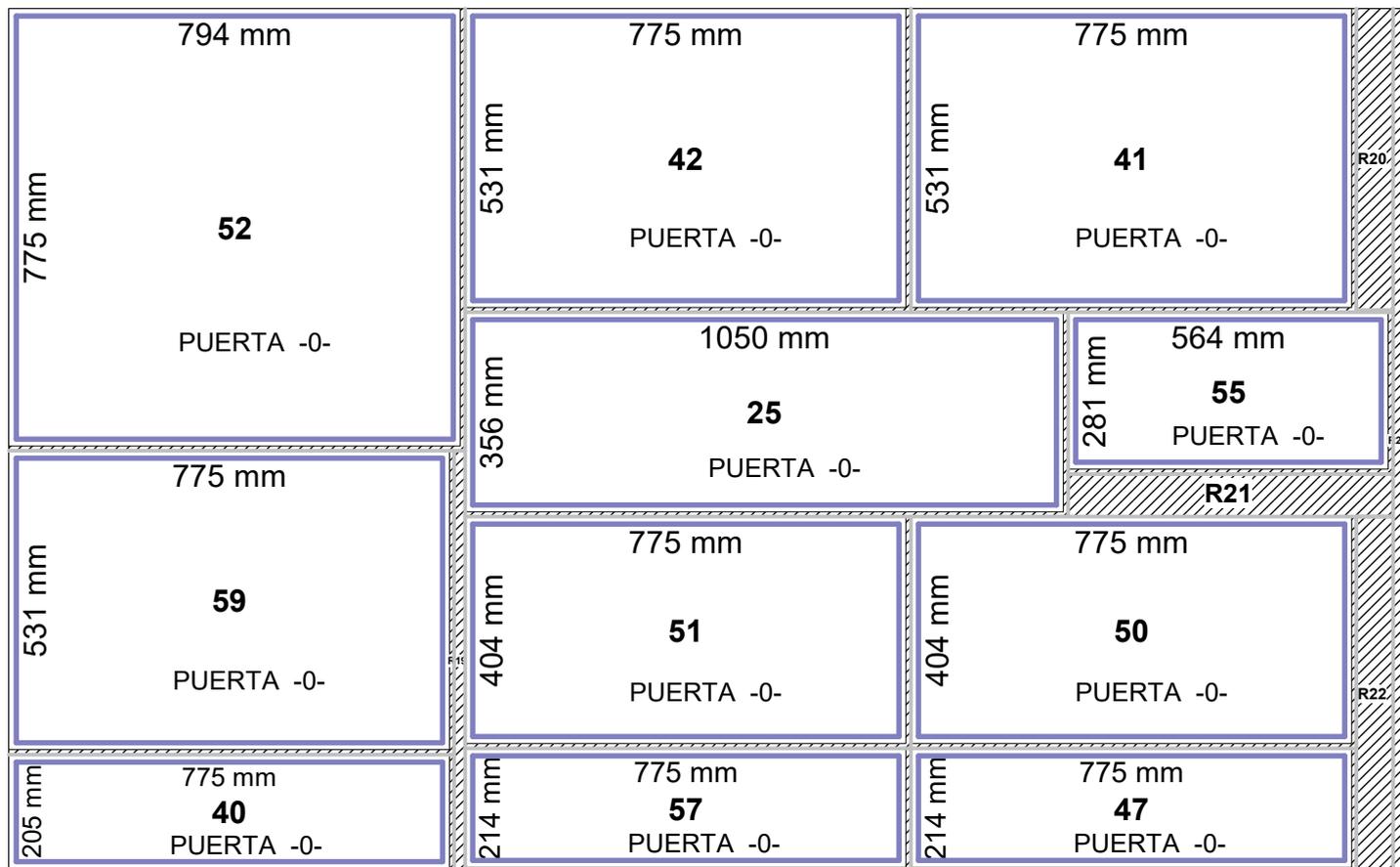
**4). 2440 mm x 1520 mm / MDF 1 CARA 15MM LACADO**

Paneles necesarios: 1; Ancho del corte: 4 mm (~1,28 %); Uso: 92,60 %; Resto: 5,82 %; Restos: 0,04 %; Piezas: 10



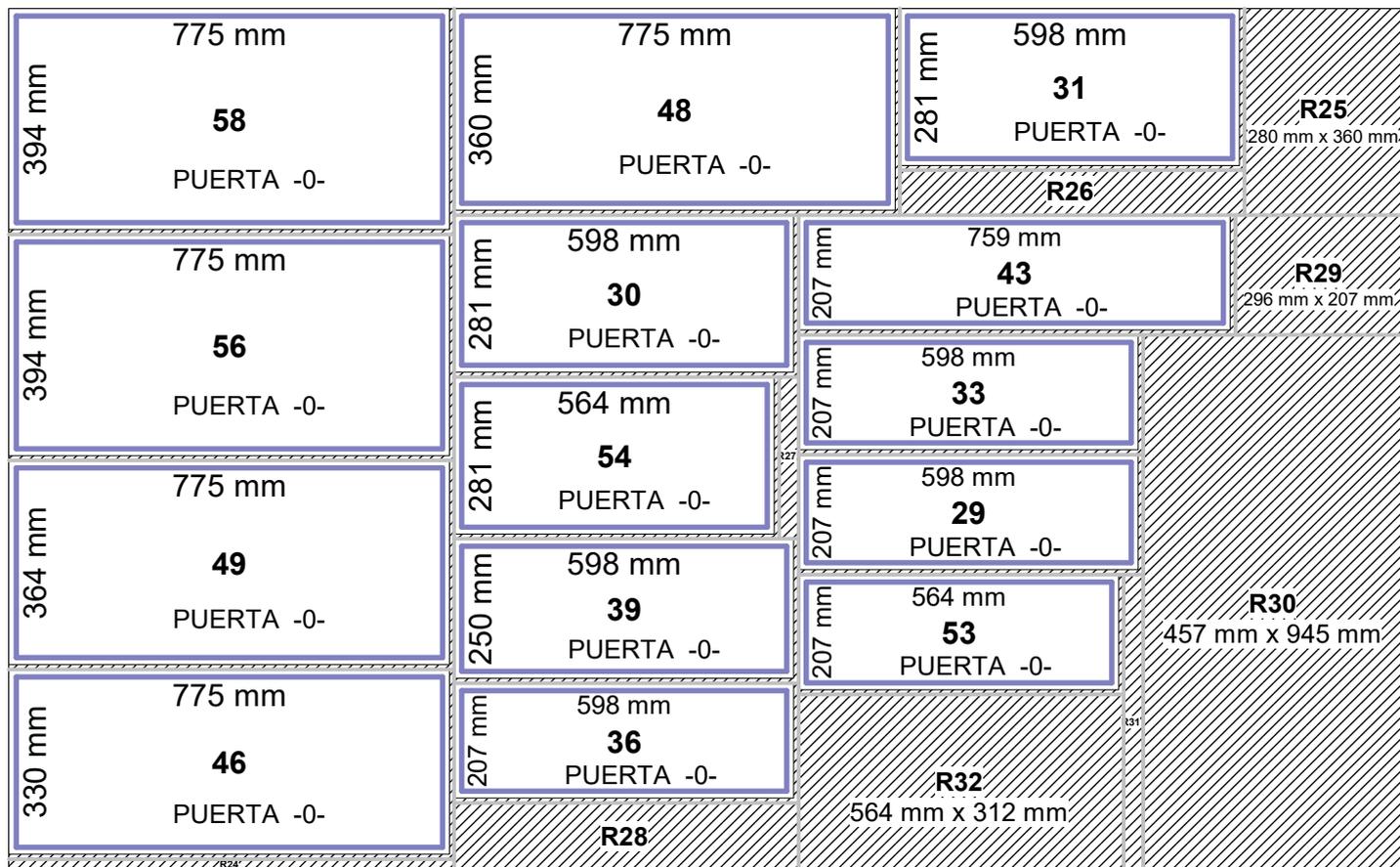
**5). 2440 mm x 1520 mm / MDF 1 CARA 15MM LACADO**

Paneles necesarios: 1; Ancho del corte: 4 mm (~1,30 %); Uso: 94,34 %; Resto: 4,07 %; Restos: 0,15 %; Piezas: 11



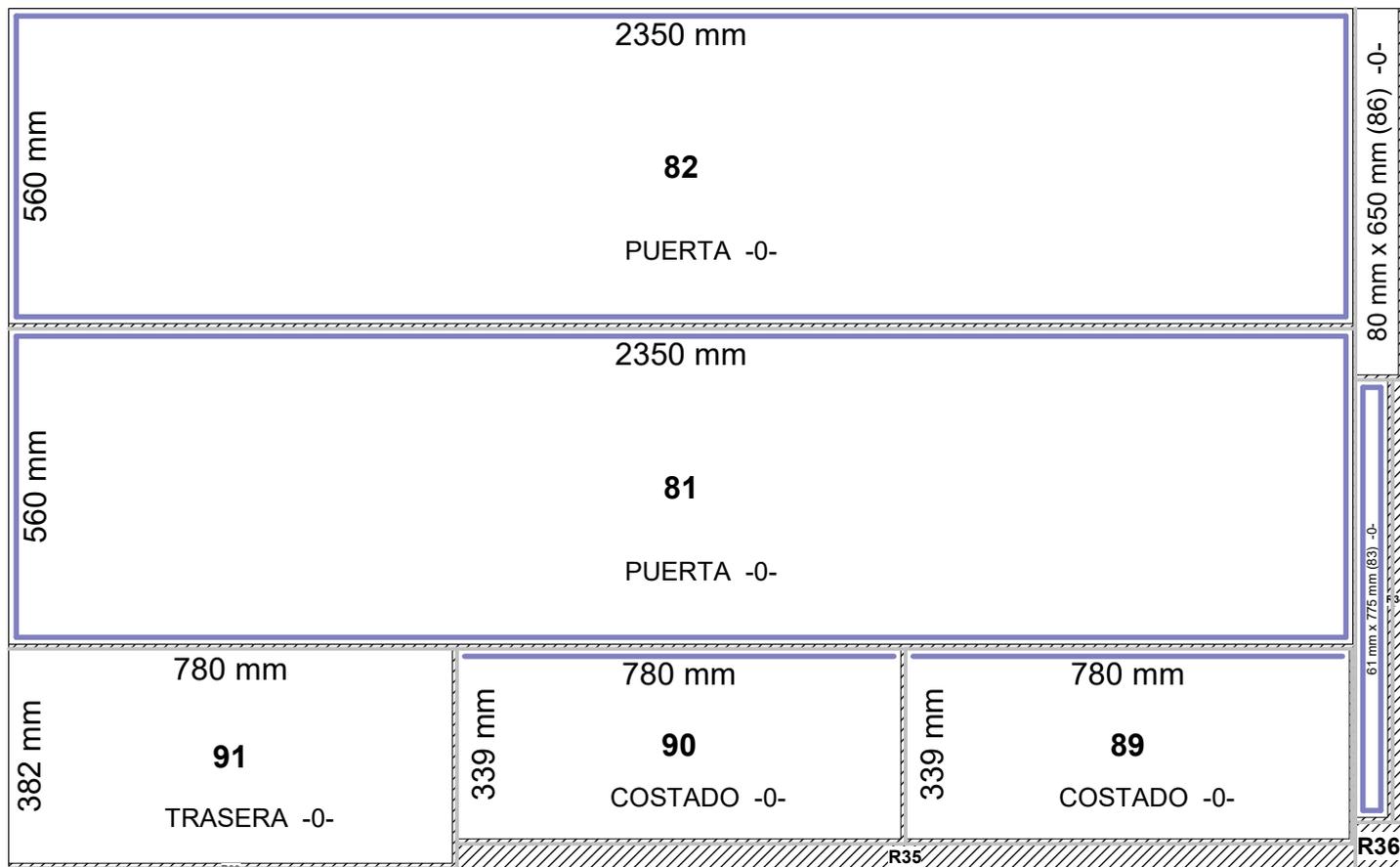
**6). 2440 mm x 1520 mm / MDF 1 CARA 15MM LACADO**

Paneles necesarios: 1; Ancho del corte: 4 mm (~1,44 %); Uso: 73,25 %; Resto: 25,03 %; Restos: 0,00 %; Piezas: 14



**7). 2440 mm x 1520 mm / MDF DESNUDO 18MM LACADO**

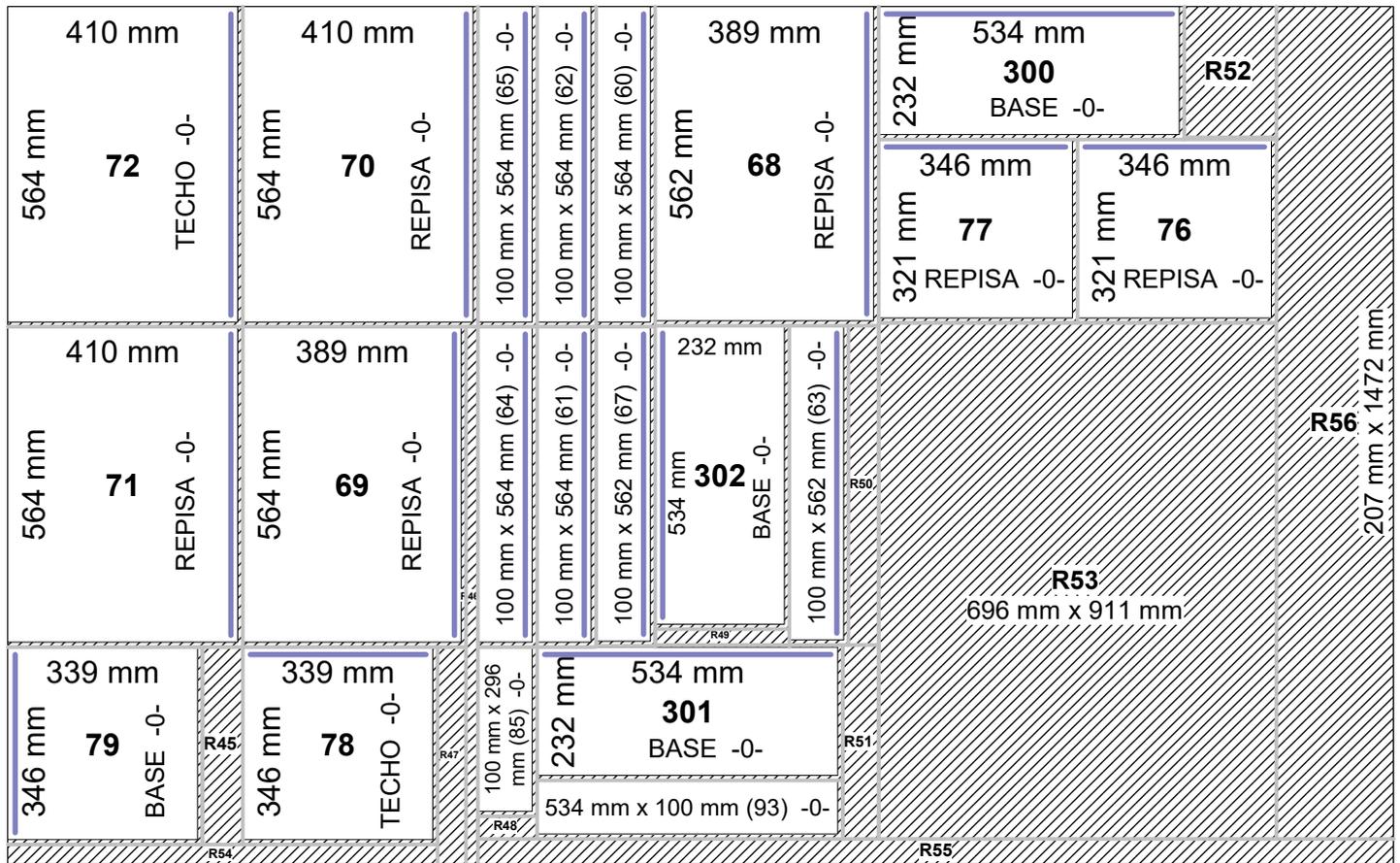
Paneles necesarios: 1; Ancho del corte: 4 mm (~1,16 %); Uso: 95,94 %; Resto: 2,71 %; Restos: 0,10 %; Piezas: 7





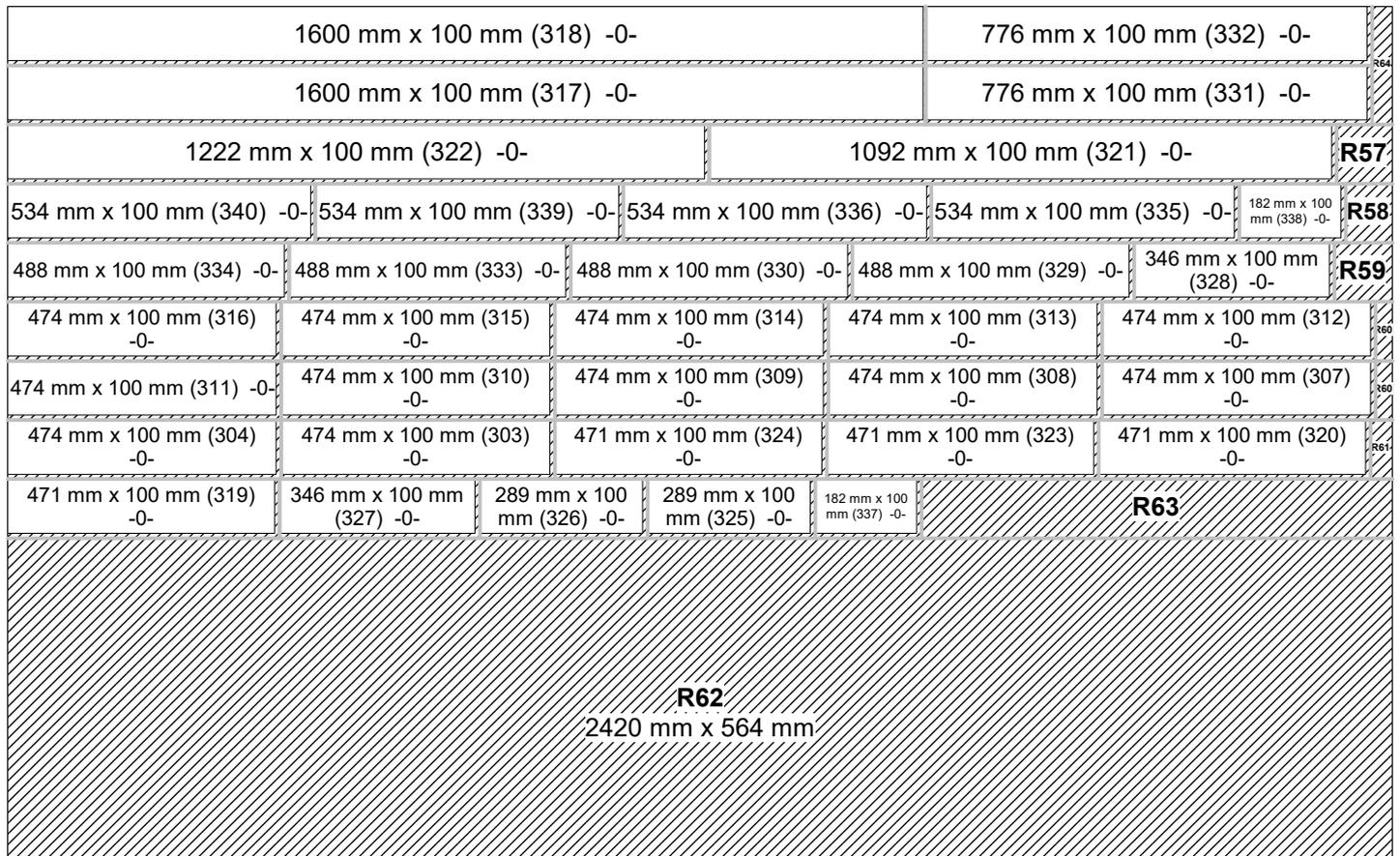
**9). 2440 mm x 1520 mm / MDF DESNUDO 18MM LACADO**

Paneles necesarios: 1; Ancho del corte: 4 mm (~1,67 %); Uso: 65,72 %; Resto: 31,96 %; Restos: 0,00 %; Piezas: 21



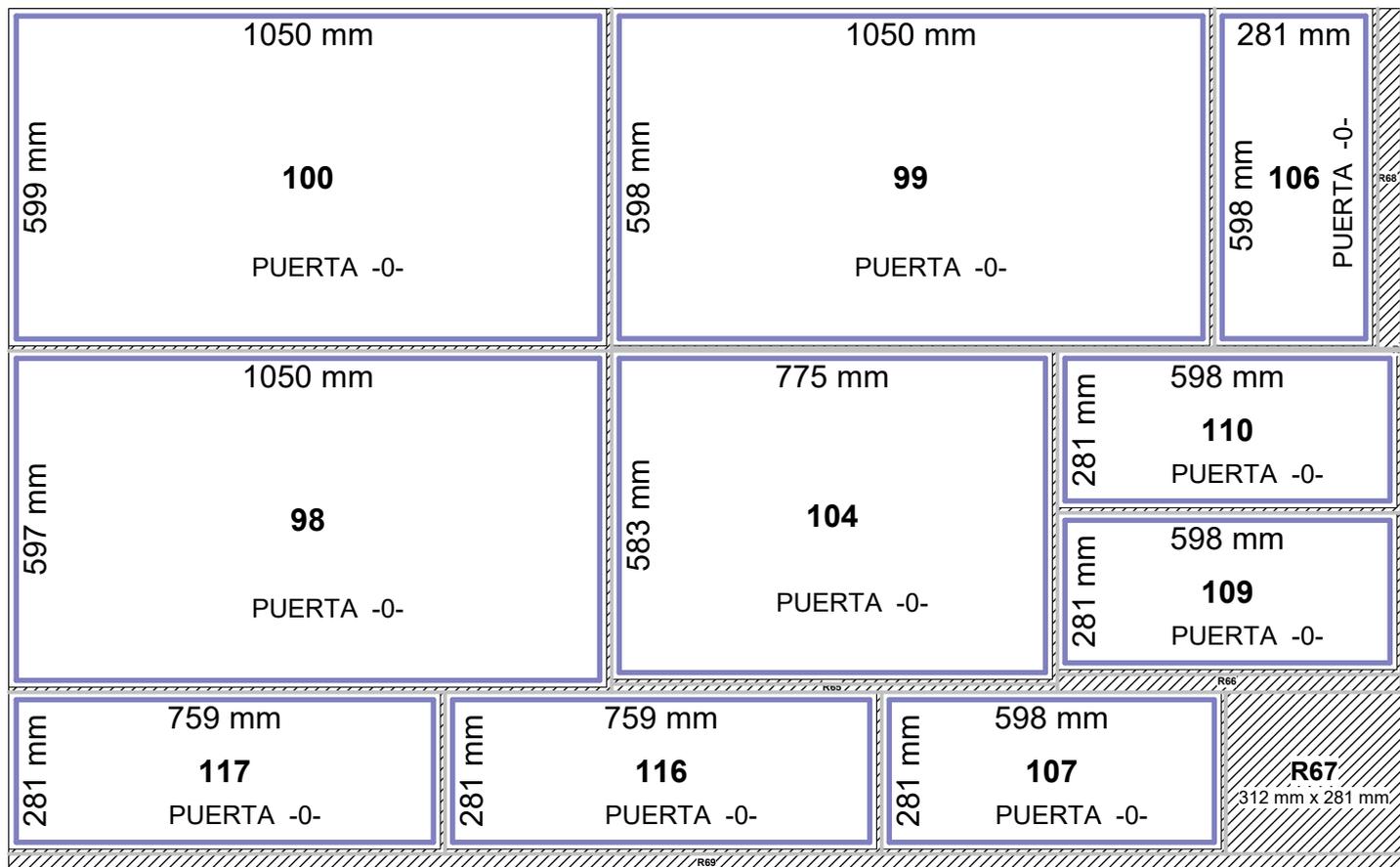
**10). 2420 mm x 1500 mm / MDF DESNUDO 18MM ZOCALO LAMINADO**

Paneles necesarios: 1; Ancho del corte: 4 mm (~2,64 %); Uso: 56,09 %; Resto: 41,12 %; Restos: 0,00 %; Piezas: 36



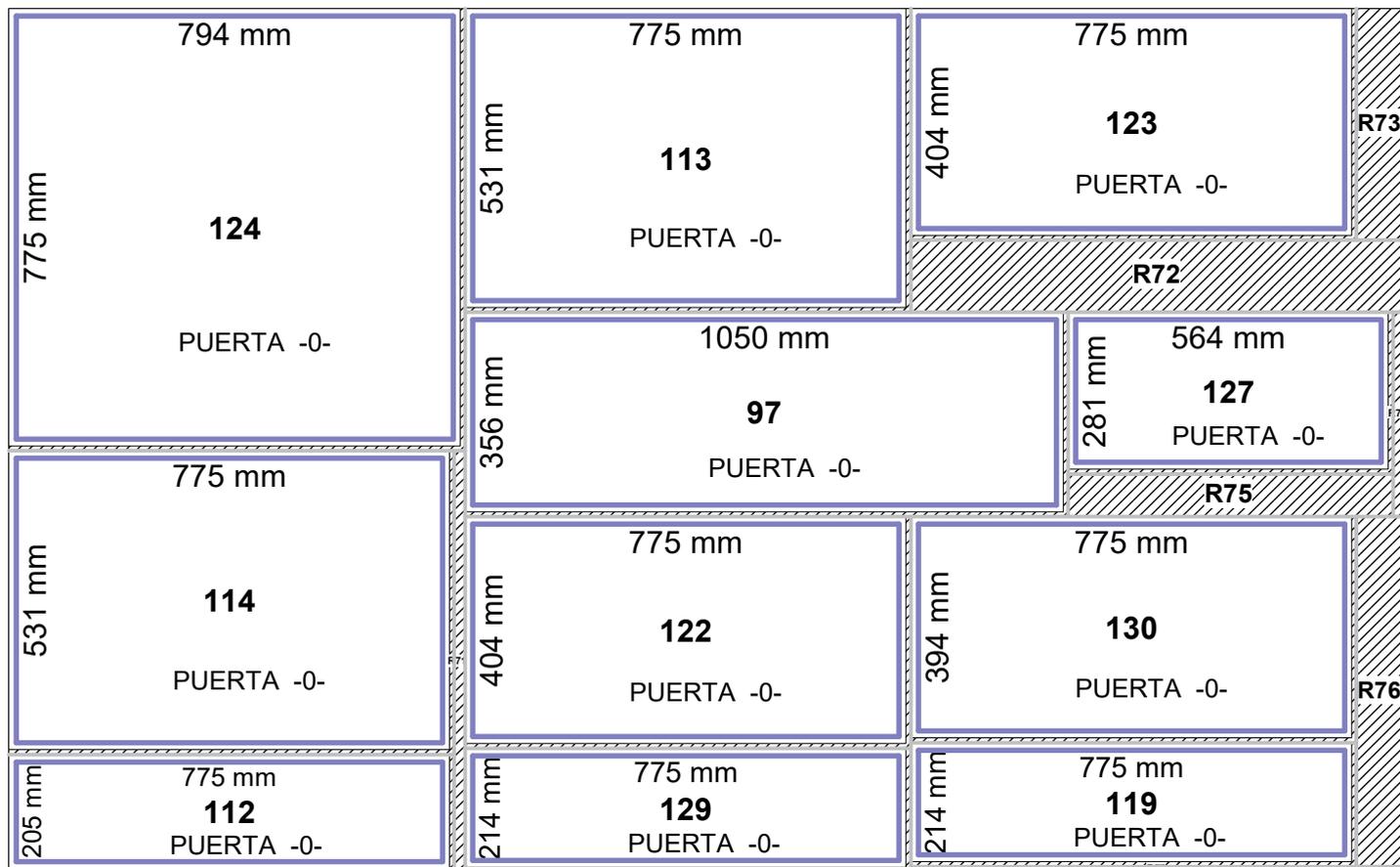
**11). 2440 mm x 1520 mm / MDF DESNUDO 3MM**

Paneles necesarios: 1; Ancho del corte: 4 mm (~1,28 %); Uso: 92,60 %; Resto: 5,82 %; Restos: 0,04 %; Piezas: 10



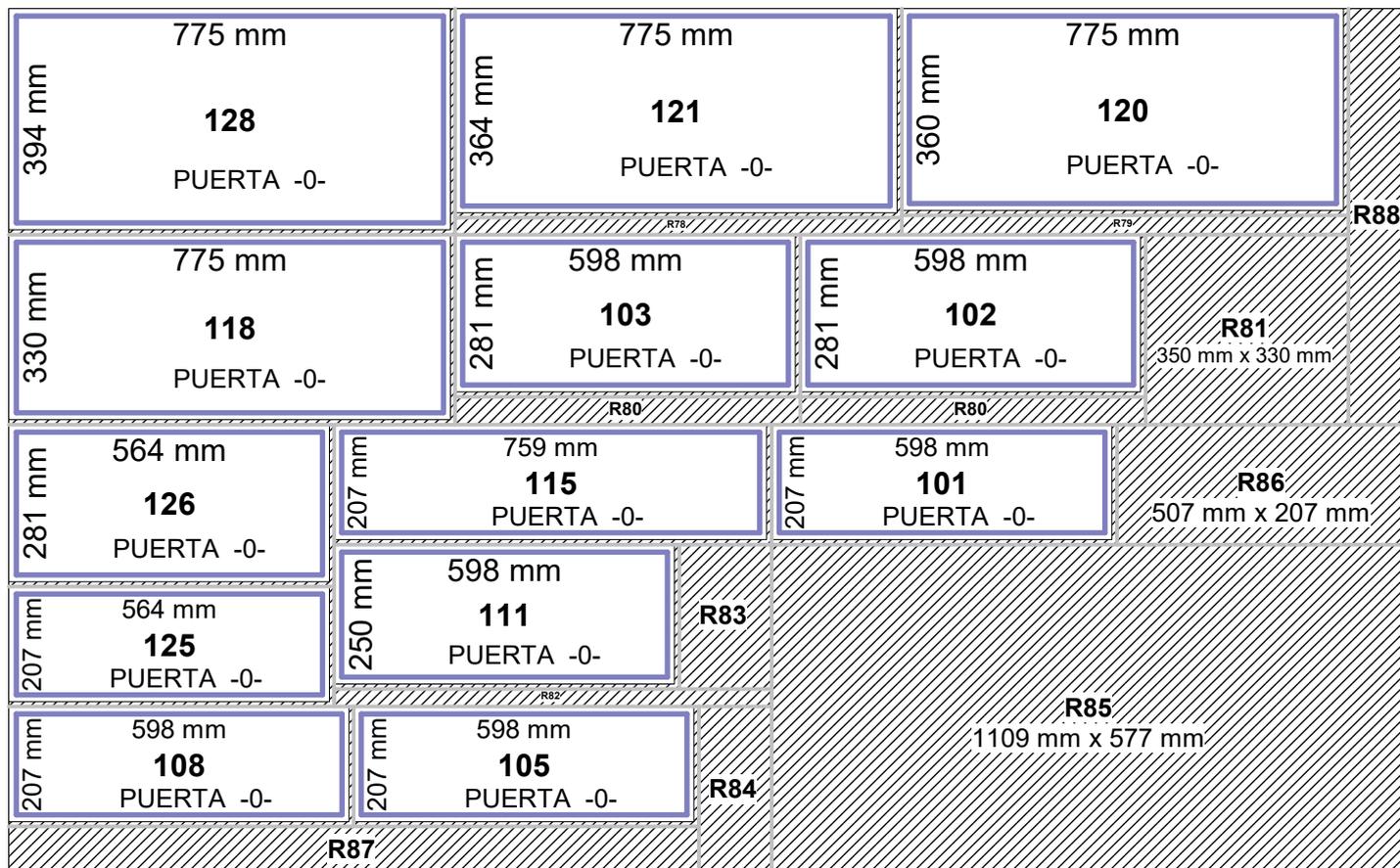
**12). 2440 mm x 1520 mm / MDF DESNUDO 3MM**

Paneles necesarios: 1; Ancho del corte: 4 mm (~1,31 %); Uso: 91,48 %; Resto: 6,94 %; Restos: 0,08 %; Piezas: 11



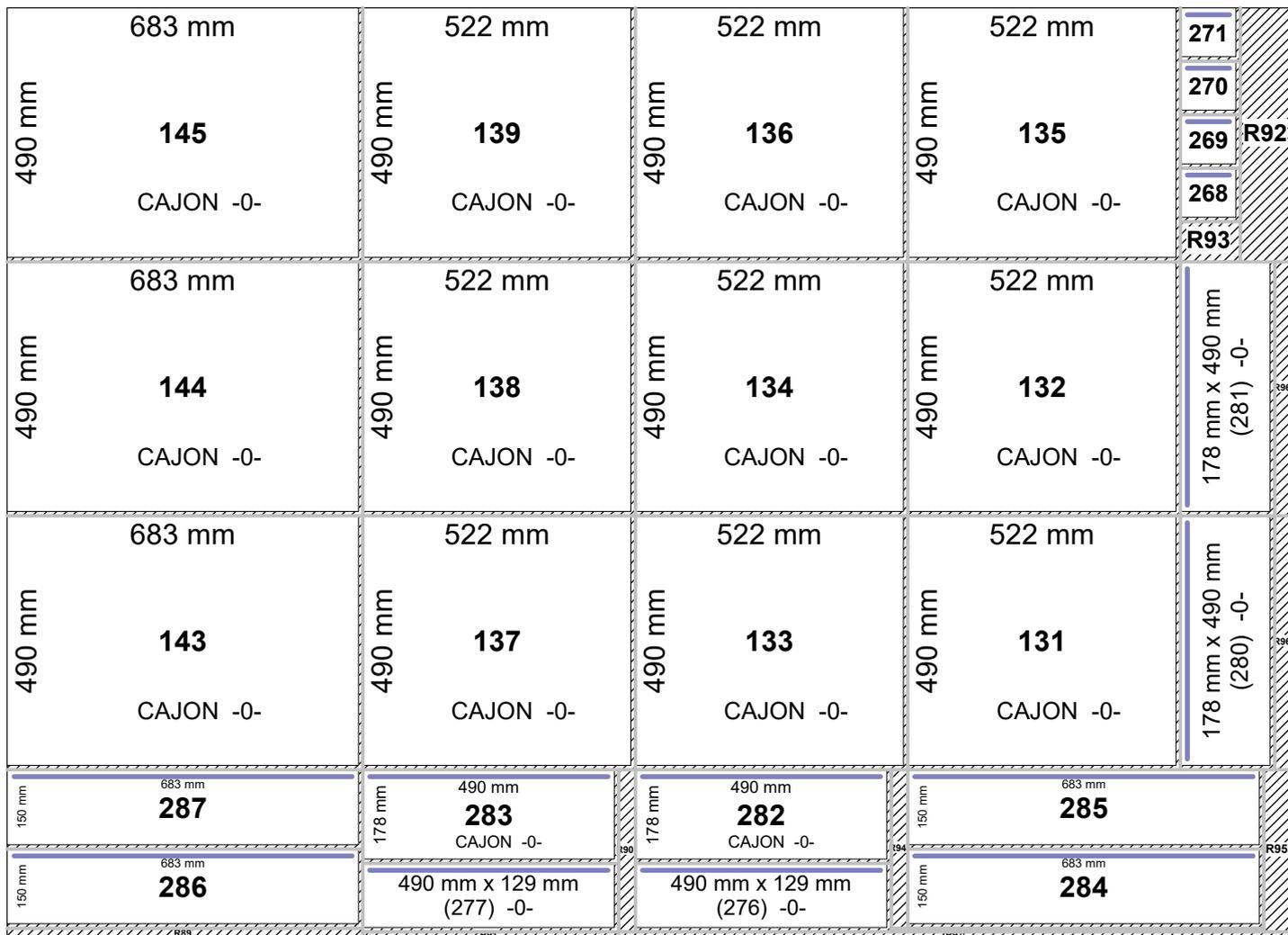
**13). 2440 mm x 1520 mm / MDF DESNUDO 3MM**

Paneles necesarios: 1; Ancho del corte: 4 mm (~1,31 %); Uso: 65,02 %; Resto: 33,04 %; Restos: 0,00 %; Piezas: 13



**14). 2480 mm x 1810 mm / MELAMINA BLANCA 15MM**

Paneles necesarios: 1; Ancho del corte: 4 mm (~1,85 %); Uso: 94,37 %; Resto: 3,57 %; Restos: 0,05 %; Piezas: 26



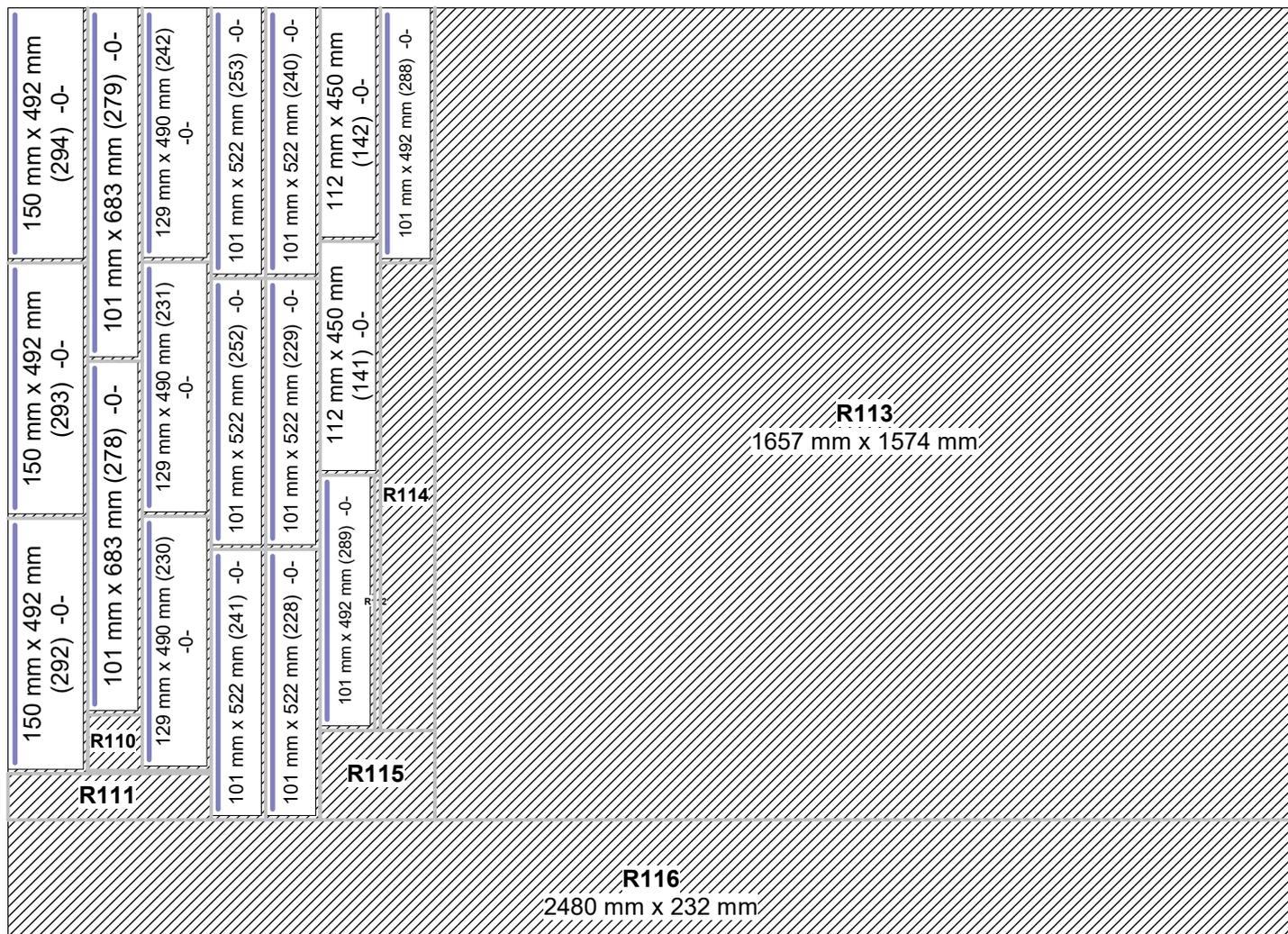
**15). 2480 mm x 1810 mm / MELAMINA BLANCA 15MM**

Paneles necesarios: 1; Ancho del corte: 4 mm (~2,75 %); Uso: 92,53 %; Resto: 4,25 %; Restos: 0,16 %; Piezas: 46



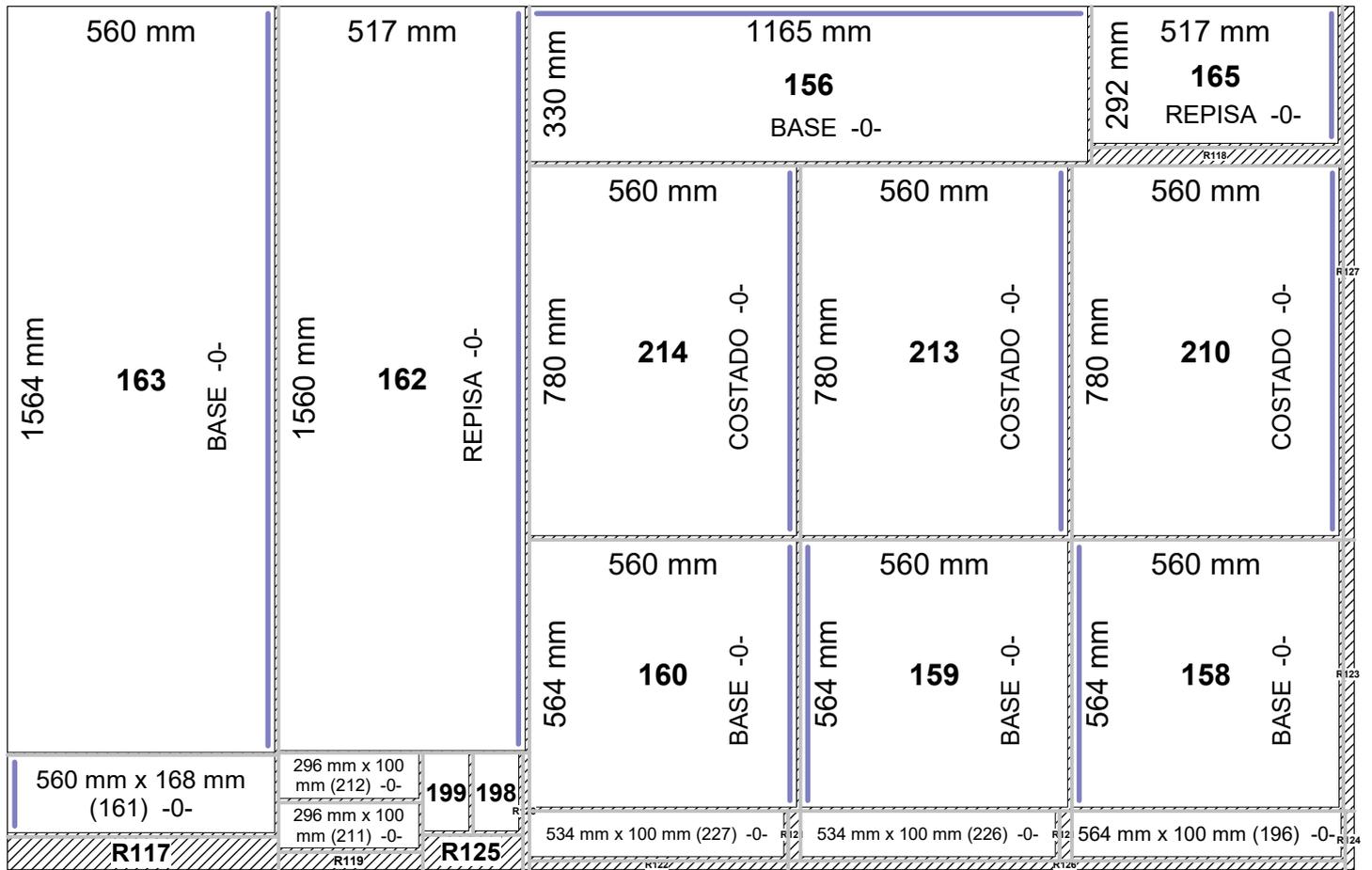
**16). 2480 mm x 1810 mm / MELAMINA BLANCA 15MM**

Paneles necesarios: 1; Ancho del corte: 4 mm (~1,02 %); Uso: 23,74 %; Resto: 74,83 %; Restos: 0,01 %; Piezas: 18



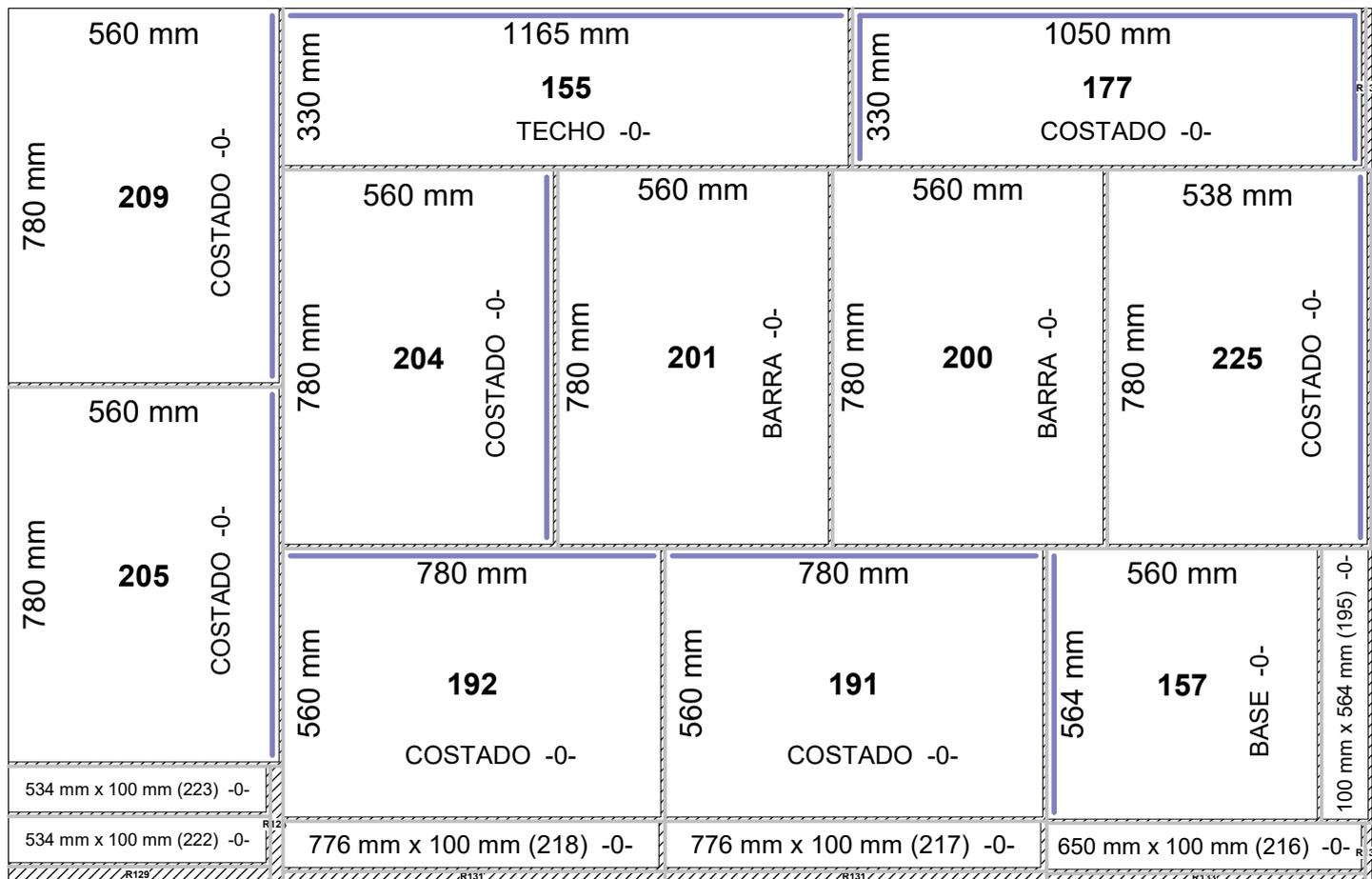
**17). 2800 mm x 1810 mm / MELAMINA BLANCA 18MM**

Paneles necesarios: 1; Ancho del corte: 4 mm (~1,41 %); Uso: 95,22 %; Resto: 3,24 %; Restos: 0,00 %; Piezas: 18



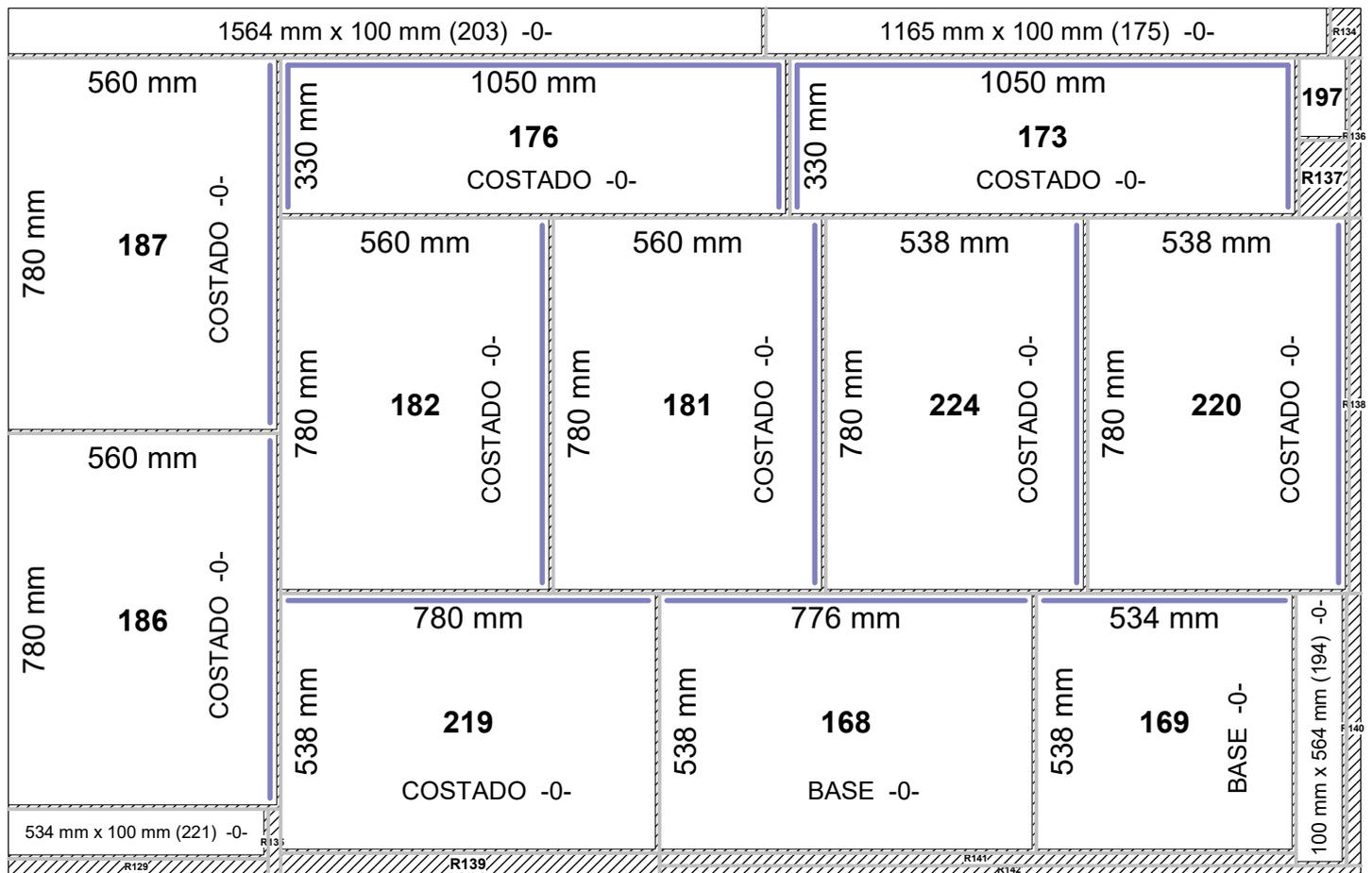
**18). 2800 mm x 1810 mm / MELAMINA BLANCA 18MM**

Paneles necesarios: 1; Ancho del corte: 4 mm (~1,51 %); Uso: 96,83 %; Resto: 1,58 %; Restos: 0,03 %; Piezas: 17



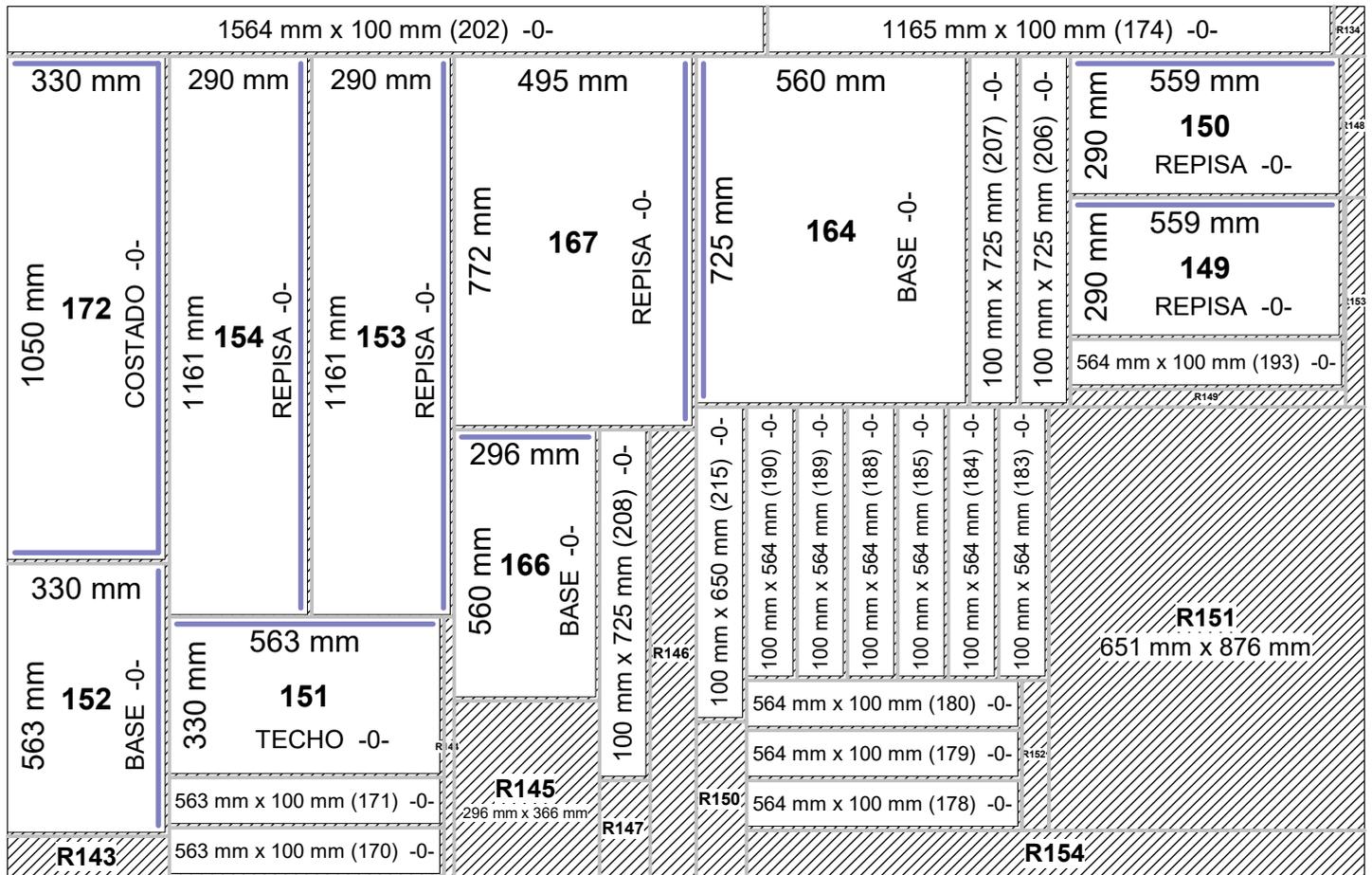
**19). 2800 mm x 1810 mm / MELAMINA BLANCA 18MM**

Paneles necesarios: 1; Ancho del corte: 4 mm (~1,50 %); Uso: 94,78 %; Resto: 3,57 %; Restos: 0,00 %; Piezas: 16



**20). 2800 mm x 1810 mm / MELAMINA BLANCA 18MM**

Paneles necesarios: 1; Ancho del corte: 4 mm (~1,99 %); Uso: 76,98 %; Resto: 20,66 %; Restos: 0,04 %; Piezas: 28



mueble

## Diseño de Corte detalles

**1). 2440 mm x 1520 mm / DUROLAC 3MM**

No.	Descripción	Cantidad	Longitud (X)	Ancho (Y)	Grupo	Trabajos	Superficie
		1	2440 mm	1520 mm			3,7088 m <sup>2</sup>
18	TRASERA	1	2337 mm	574 mm			1,3414 m <sup>2</sup>
20	TRASERA	1	1574 mm	767 mm			1,2073 m <sup>2</sup>
23	TRASERA	1	786 mm	767 mm			0,6029 m <sup>2</sup>
R1	Resto	1	23 mm	574 mm			0,0132 m <sup>2</sup>
R2	Resto	1	2364 mm	171 mm			0,4042 m <sup>2</sup>
R3	Resto	1	72 mm	1520 mm			0,1094 m <sup>2</sup>

**2). 2440 mm x 1520 mm / DUROLAC 3MM**

No.	Descripción	Cantidad	Longitud (X)	Ancho (Y)	Grupo	Trabajos	Superficie
		1	2440 mm	1520 mm			3,7088 m <sup>2</sup>
13	TRASERA	1	573 mm	1024 mm			0,5868 m <sup>2</sup>
14	TRASERA	1	1024 mm	1175 mm			1,2032 m <sup>2</sup>
17	TRASERA	1	767 mm	574 mm			0,4403 m <sup>2</sup>
21	TRASERA	1	735 mm	767 mm			0,5637 m <sup>2</sup>
22	TRASERA	1	767 mm	306 mm			0,2347 m <sup>2</sup>
R4	Resto	1	253 mm	341 mm			0,0863 m <sup>2</sup>
R5	Resto	1	767 mm	31 mm			0,0238 m <sup>2</sup>
R6	Resto	1	573 mm	317 mm			0,1816 m <sup>2</sup>
R7	Resto	1	28 mm	767 mm			0,0215 m <sup>2</sup>
R8	Resto	1	1412 mm	171 mm			0,2415 m <sup>2</sup>
R9	Resto	1	64 mm	1345 mm			0,0861 m <sup>2</sup>

**3). 2440 mm x 1520 mm / DUROLAC 3MM**

No.	Descripción	Cantidad	Longitud (X)	Ancho (Y)	Grupo	Trabajos	Superficie
		1	2440 mm	1520 mm			3,7088 m <sup>2</sup>
15	TRASERA	1	767 mm	574 mm			0,4403 m <sup>2</sup>
16	TRASERA	1	767 mm	574 mm			0,4403 m <sup>2</sup>
19	TRASERA	1	767 mm	178 mm			0,1365 m <sup>2</sup>
24	TRASERA	1	767 mm	544 mm			0,4172 m <sup>2</sup>
R10	Resto	1	767 mm	786 mm			0,6029 m <sup>2</sup>
R11	Resto	1	2440 mm	182 mm			0,4441 m <sup>2</sup>
R12	Resto	1	898 mm	1334 mm			1,1979 m <sup>2</sup>

**4). 2440 mm x 1520 mm / MDF 1 CARA 15MM LACADO**

No.	Descripción	Cantidad	Longitud (X)	Ancho (Y)	Grupo	Trabajos	Superficie
		1	2440 mm	1520 mm			3,7088 m <sup>2</sup>
26	PUERTA	1	1050 mm	597 mm			0,6269 m <sup>2</sup>
27	PUERTA	1	1050 mm	598 mm			0,6279 m <sup>2</sup>
28	PUERTA	1	1050 mm	599 mm			0,6290 m <sup>2</sup>
32	PUERTA	1	775 mm	583 mm			0,4518 m <sup>2</sup>
34	PUERTA	1	281 mm	598 mm			0,1680 m <sup>2</sup>
35	PUERTA	1	598 mm	281 mm			0,1680 m <sup>2</sup>
37	PUERTA	1	598 mm	281 mm			0,1680 m <sup>2</sup>
38	PUERTA	1	598 mm	281 mm			0,1680 m <sup>2</sup>
44	PUERTA	1	759 mm	281 mm			0,2133 m <sup>2</sup>
45	PUERTA	1	759 mm	281 mm			0,2133 m <sup>2</sup>
R13	Resto	1	775 mm	10 mm			0,0078 m <sup>2</sup>
R14	Resto	1	598 mm	27 mm			0,0161 m <sup>2</sup>
R15	Resto	1	312 mm	281 mm			0,0877 m <sup>2</sup>
R16	Resto	1	38 mm	599 mm			0,0228 m <sup>2</sup>
R17	Resto	1	2440 mm	31 mm			0,0756 m <sup>2</sup>
R18	Resto	1	5 mm	1200 mm			0,0060 m <sup>2</sup>
	Restos						0,0013 m <sup>2</sup>

**5). 2440 mm x 1520 mm / MDF 1 CARA 15MM LACADO**

No.	Descripción	Cantidad	Longitud (X)	Ancho (Y)	Grupo	Trabajos	Superficie
		1	2440 mm	1520 mm			3,7088 m <sup>2</sup>
25	PUERTA	1	1050 mm	356 mm			0,3738 m <sup>2</sup>
40	PUERTA	1	775 mm	205 mm			0,1589 m <sup>2</sup>
41	PUERTA	1	775 mm	531 mm			0,4115 m <sup>2</sup>
42	PUERTA	1	775 mm	531 mm			0,4115 m <sup>2</sup>
47	PUERTA	1	775 mm	214 mm			0,1658 m <sup>2</sup>
50	PUERTA	1	775 mm	404 mm			0,3131 m <sup>2</sup>
51	PUERTA	1	775 mm	404 mm			0,3131 m <sup>2</sup>
52	PUERTA	1	794 mm	775 mm			0,6154 m <sup>2</sup>
55	PUERTA	1	564 mm	281 mm			0,1585 m <sup>2</sup>
57	PUERTA	1	775 mm	214 mm			0,1658 m <sup>2</sup>
59	PUERTA	1	775 mm	531 mm			0,4115 m <sup>2</sup>
R19	Resto	1	15 mm	741 mm			0,0111 m <sup>2</sup>
R20	Resto	1	60 mm	531 mm			0,0319 m <sup>2</sup>
R21	Resto	1	564 mm	71 mm			0,0400 m <sup>2</sup>
R22	Resto	1	60 mm	625 mm			0,0375 m <sup>2</sup>
R23	Resto	1	20 mm	1520 mm			0,0304 m <sup>2</sup>
	Restos						0,0054 m <sup>2</sup>

**6). 2440 mm x 1520 mm / MDF 1 CARA 15MM LACADO**

No.	Descripción	Cantidad	Longitud (X)	Ancho (Y)	Grupo	Trabajos	Superficie
		1	2440 mm	1520 mm			3,7088 m <sup>2</sup>
29	PUERTA	1	598 mm	207 mm			0,1238 m <sup>2</sup>
30	PUERTA	1	598 mm	281 mm			0,1680 m <sup>2</sup>
31	PUERTA	1	598 mm	281 mm			0,1680 m <sup>2</sup>
33	PUERTA	1	598 mm	207 mm			0,1238 m <sup>2</sup>
36	PUERTA	1	598 mm	207 mm			0,1238 m <sup>2</sup>
39	PUERTA	1	598 mm	250 mm			0,1495 m <sup>2</sup>
43	PUERTA	1	759 mm	207 mm			0,1571 m <sup>2</sup>
46	PUERTA	1	775 mm	330 mm			0,2558 m <sup>2</sup>
48	PUERTA	1	775 mm	360 mm			0,2790 m <sup>2</sup>
49	PUERTA	1	775 mm	364 mm			0,2821 m <sup>2</sup>
53	PUERTA	1	564 mm	207 mm			0,1167 m <sup>2</sup>
54	PUERTA	1	564 mm	281 mm			0,1585 m <sup>2</sup>
56	PUERTA	1	775 mm	394 mm			0,3054 m <sup>2</sup>
58	PUERTA	1	775 mm	394 mm			0,3054 m <sup>2</sup>
R24	Resto	1	775 mm	22 mm			0,0170 m <sup>2</sup>
R25	Resto	1	280 mm	360 mm			0,1008 m <sup>2</sup>
R26	Resto	1	598 mm	75 mm			0,0448 m <sup>2</sup>
R27	Resto	1	30 mm	281 mm			0,0084 m <sup>2</sup>
R28	Resto	1	598 mm	121 mm			0,0724 m <sup>2</sup>
R29	Resto	1	296 mm	207 mm			0,0613 m <sup>2</sup>
R30	Resto	1	457 mm	945 mm			0,4319 m <sup>2</sup>
R31	Resto	1	30 mm	523 mm			0,0157 m <sup>2</sup>
R32	Resto	1	564 mm	312 mm			0,1760 m <sup>2</sup>

**7). 2440 mm x 1520 mm / MDF DESNUDO 18MM LACADO**

No.	Descripción	Cantidad	Longitud (X)	Ancho (Y)	Grupo	Trabajos	Superficie
		1	2440 mm	1520 mm			3,7088 m <sup>2</sup>
81	PUERTA	1	2350 mm	560 mm			1,3160 m <sup>2</sup>
82	PUERTA	1	2350 mm	560 mm			1,3160 m <sup>2</sup>
83	PUERTA	1	61 mm	775 mm			0,0473 m <sup>2</sup>
86	BARRA	1	80 mm	650 mm			0,0520 m <sup>2</sup>
89	COSTADO	1	780 mm	339 mm			0,2644 m <sup>2</sup>
90	COSTADO	1	780 mm	339 mm			0,2644 m <sup>2</sup>
91	TRASERA	1	780 mm	382 mm			0,2980 m <sup>2</sup>
R33	Resto	1	780 mm	6 mm			0,0047 m <sup>2</sup>
R34	Resto	1	15 mm	775 mm			0,0116 m <sup>2</sup>
R35	Resto	1	1566 mm	49 mm			0,0767 m <sup>2</sup>
R36	Resto	1	86 mm	87 mm			0,0075 m <sup>2</sup>
	Restos						0,0035 m <sup>2</sup>

**8). 2440 mm x 1520 mm / MDF DESNUDO 18MM LACADO**

No.	Descripción	Cantidad	Longitud (X)	Ancho (Y)	Grupo	Trabajos	Superficie
		1	2440 mm	1520 mm			3,7088 m <sup>2</sup>
66	REPISA	1	100 mm	564 mm			0,0564 m <sup>2</sup>
73	REPISA	1	564 mm	410 mm			0,2312 m <sup>2</sup>
74	REPISA	1	564 mm	410 mm			0,2312 m <sup>2</sup>
75	REPISA	1	564 mm	537 mm			0,3029 m <sup>2</sup>
80	TRASERA	1	1048 mm	574 mm			0,6016 m <sup>2</sup>
84	BARRA	1	1564 mm	100 mm			0,1564 m <sup>2</sup>
87	PUERTA	1	880 mm	578 mm			0,5086 m <sup>2</sup>
88	PUERTA	1	880 mm	578 mm			0,5086 m <sup>2</sup>
92	BARRA	1	776 mm	100 mm			0,0776 m <sup>2</sup>
94	COSTADO	1	780 mm	232 mm			0,1810 m <sup>2</sup>
95	COSTADO	1	780 mm	232 mm			0,1810 m <sup>2</sup>
96	TRASERA	1	767 mm	544 mm			0,4172 m <sup>2</sup>
R37	Resto	1	39 mm	100 mm			0,0039 m <sup>2</sup>
R38	Resto	1	767 mm	26 mm			0,0199 m <sup>2</sup>
R39	Resto	1	564 mm	33 mm			0,0186 m <sup>2</sup>
R40	Resto	1	196 mm	232 mm			0,0455 m <sup>2</sup>
R41	Resto	1	564 mm	10 mm			0,0056 m <sup>2</sup>
R42	Resto	1	104 mm	270 mm			0,0281 m <sup>2</sup>
R43	Resto	1	1764 mm	20 mm			0,0353 m <sup>2</sup>
R44	Resto	1	49 mm	678 mm			0,0332 m <sup>2</sup>

**9). 2440 mm x 1520 mm / MDF DESNUDO 18MM LACADO**

No.	Descripción	Cantidad	Longitud (X)	Ancho (Y)	Grupo	Trabajos	Superficie
		1	2440 mm	1520 mm			3,7088 m <sup>2</sup>
60	REPISA	1	100 mm	564 mm			0,0564 m <sup>2</sup>
61	REPISA	1	100 mm	564 mm			0,0564 m <sup>2</sup>
62	REPISA	1	100 mm	564 mm			0,0564 m <sup>2</sup>
63	REPISA	1	100 mm	562 mm			0,0562 m <sup>2</sup>
64	REPISA	1	100 mm	564 mm			0,0564 m <sup>2</sup>
65	REPISA	1	100 mm	564 mm			0,0564 m <sup>2</sup>
67	REPISA	1	100 mm	562 mm			0,0562 m <sup>2</sup>
68	REPISA	1	389 mm	562 mm			0,2186 m <sup>2</sup>
69	REPISA	1	389 mm	564 mm			0,2194 m <sup>2</sup>
70	REPISA	1	410 mm	564 mm			0,2312 m <sup>2</sup>
71	REPISA	1	410 mm	564 mm			0,2312 m <sup>2</sup>
72	TECHO	1	410 mm	564 mm			0,2312 m <sup>2</sup>
76	REPISA	1	346 mm	321 mm			0,1111 m <sup>2</sup>
77	REPISA	1	346 mm	321 mm			0,1111 m <sup>2</sup>
78	TECHO	1	339 mm	346 mm			0,1173 m <sup>2</sup>

No.	Descripción	Cantidad	Longitud (X)	Ancho (Y)	Grupo	Trabajos	Superficie
79	BASE	1	339 mm	346 mm			0,1173 m <sup>2</sup>
85	BARRA	1	100 mm	296 mm			0,0296 m <sup>2</sup>
93	BARRA	1	534 mm	100 mm			0,0534 m <sup>2</sup>
300	BASE	1	534 mm	232 mm			0,1239 m <sup>2</sup>
301	BASE	1	534 mm	232 mm			0,1239 m <sup>2</sup>
302	BASE	1	232 mm	534 mm			0,1239 m <sup>2</sup>
R45	Resto	1	67 mm	346 mm			0,0232 m <sup>2</sup>
R46	Resto	1	17 mm	952 mm			0,0162 m <sup>2</sup>
R47	Resto	1	46 mm	384 mm			0,0177 m <sup>2</sup>
R48	Resto	1	100 mm	36 mm			0,0036 m <sup>2</sup>
R49	Resto	1	232 mm	24 mm			0,0056 m <sup>2</sup>
R50	Resto	1	49 mm	562 mm			0,0275 m <sup>2</sup>
R51	Resto	1	59 mm	336 mm			0,0198 m <sup>2</sup>
R52	Resto	1	158 mm	232 mm			0,0367 m <sup>2</sup>
R53	Resto	1	696 mm	911 mm			0,6341 m <sup>2</sup>
R54	Resto	1	753 mm	34 mm			0,0256 m <sup>2</sup>
R55	Resto	1	1612 mm	44 mm			0,0709 m <sup>2</sup>
R56	Resto	1	207 mm	1472 mm			0,3047 m <sup>2</sup>

#### 10). 2420 mm x 1500 mm / MDF DESNUDO 18MM ZOCALO LAMINADO

No.	Descripción	Cantidad	Longitud (X)	Ancho (Y)	Grupo	Trabajos	Superficie
		1	2420 mm	1500 mm			3,6300 m <sup>2</sup>
303	ZOCALO	1	474 mm	100 mm			0,0474 m <sup>2</sup>
304	ZOCALO	1	474 mm	100 mm			0,0474 m <sup>2</sup>
307	ZOCALO	1	474 mm	100 mm			0,0474 m <sup>2</sup>
308	ZOCALO	1	474 mm	100 mm			0,0474 m <sup>2</sup>
309	ZOCALO	1	474 mm	100 mm			0,0474 m <sup>2</sup>
310	ZOCALO	1	474 mm	100 mm			0,0474 m <sup>2</sup>
311	ZOCALO	1	474 mm	100 mm			0,0474 m <sup>2</sup>
312	ZOCALO	1	474 mm	100 mm			0,0474 m <sup>2</sup>
313	ZOCALO	1	474 mm	100 mm			0,0474 m <sup>2</sup>
314	ZOCALO	1	474 mm	100 mm			0,0474 m <sup>2</sup>
315	ZOCALO	1	474 mm	100 mm			0,0474 m <sup>2</sup>
316	ZOCALO	1	474 mm	100 mm			0,0474 m <sup>2</sup>
317	ZOCALO	1	1600 mm	100 mm			0,1600 m <sup>2</sup>
318	ZOCALO	1	1600 mm	100 mm			0,1600 m <sup>2</sup>
319	ZOCALO	1	471 mm	100 mm			0,0471 m <sup>2</sup>
320	ZOCALO	1	471 mm	100 mm			0,0471 m <sup>2</sup>
321	ZOCALO	1	1092 mm	100 mm			0,1092 m <sup>2</sup>
322	ZOCALO	1	1222 mm	100 mm			0,1222 m <sup>2</sup>
323	ZOCALO	1	471 mm	100 mm			0,0471 m <sup>2</sup>

No.	Descripción	Cantidad	Longitud (X)	Ancho (Y)	Grupo	Trabajos	Superficie
324	ZOCALO	1	471 mm	100 mm			0,0471 m <sup>2</sup>
325	ZOCALO	1	289 mm	100 mm			0,0289 m <sup>2</sup>
326	ZOCALO	1	289 mm	100 mm			0,0289 m <sup>2</sup>
327	ZOCALO	1	346 mm	100 mm			0,0346 m <sup>2</sup>
328	ZOCALO	1	346 mm	100 mm			0,0346 m <sup>2</sup>
329	ZOCALO	1	488 mm	100 mm			0,0488 m <sup>2</sup>
330	ZOCALO	1	488 mm	100 mm			0,0488 m <sup>2</sup>
331	ZOCALO	1	776 mm	100 mm			0,0776 m <sup>2</sup>
332	ZOCALO	1	776 mm	100 mm			0,0776 m <sup>2</sup>
333	ZOCALO	1	488 mm	100 mm			0,0488 m <sup>2</sup>
334	ZOCALO	1	488 mm	100 mm			0,0488 m <sup>2</sup>
335	ZOCALO	1	534 mm	100 mm			0,0534 m <sup>2</sup>
336	ZOCALO	1	534 mm	100 mm			0,0534 m <sup>2</sup>
337	ZOCALO	1	182 mm	100 mm			0,0182 m <sup>2</sup>
338	ZOCALO	1	182 mm	100 mm			0,0182 m <sup>2</sup>
339	ZOCALO	1	534 mm	100 mm			0,0534 m <sup>2</sup>
340	ZOCALO	1	534 mm	100 mm			0,0534 m <sup>2</sup>
R57	Resto	1	98 mm	100 mm			0,0098 m <sup>2</sup>
R58	Resto	1	82 mm	100 mm			0,0082 m <sup>2</sup>
R59	Resto	1	102 mm	100 mm			0,0102 m <sup>2</sup>
R60	Resto	2	30 mm	100 mm			0,0212 m <sup>2</sup>
R61	Resto	1	39 mm	100 mm			0,0039 m <sup>2</sup>
R62	Resto	1	2420 mm	564 mm			1,3649 m <sup>2</sup>
R63	Resto	1	823 mm	100 mm			0,0823 m <sup>2</sup>
R64	Resto	1	36 mm	204 mm			0,0073 m <sup>2</sup>

**11). 2440 mm x 1520 mm / MDF DESNUDO 3MM**

No.	Descripción	Cantidad	Longitud (X)	Ancho (Y)	Grupo	Trabajos	Superficie
		1	2440 mm	1520 mm			3,7088 m <sup>2</sup>
98	PUERTA	1	1050 mm	597 mm			0,6269 m <sup>2</sup>
99	PUERTA	1	1050 mm	598 mm			0,6279 m <sup>2</sup>
100	PUERTA	1	1050 mm	599 mm			0,6290 m <sup>2</sup>
104	PUERTA	1	775 mm	583 mm			0,4518 m <sup>2</sup>
106	PUERTA	1	281 mm	598 mm			0,1680 m <sup>2</sup>
107	PUERTA	1	598 mm	281 mm			0,1680 m <sup>2</sup>
109	PUERTA	1	598 mm	281 mm			0,1680 m <sup>2</sup>
110	PUERTA	1	598 mm	281 mm			0,1680 m <sup>2</sup>
116	PUERTA	1	759 mm	281 mm			0,2133 m <sup>2</sup>
117	PUERTA	1	759 mm	281 mm			0,2133 m <sup>2</sup>
R65	Resto	1	775 mm	10 mm			0,0078 m <sup>2</sup>
R66	Resto	1	598 mm	27 mm			0,0161 m <sup>2</sup>

No.	Descripción	Cantidad	Longitud (X)	Ancho (Y)	Grupo	Trabajos	Superficie
R67	Resto	1	312 mm	281 mm			0,0877 m <sup>2</sup>
R68	Resto	1	38 mm	599 mm			0,0228 m <sup>2</sup>
R69	Resto	1	2440 mm	31 mm			0,0756 m <sup>2</sup>
R70	Resto	1	5 mm	1200 mm			0,0060 m <sup>2</sup>
	Restos						0,0013 m <sup>2</sup>

**12). 2440 mm x 1520 mm / MDF DESNUDO 3MM**

No.	Descripción	Cantidad	Longitud (X)	Ancho (Y)	Grupo	Trabajos	Superficie
		1	2440 mm	1520 mm			3,7088 m <sup>2</sup>
97	PUERTA	1	1050 mm	356 mm			0,3738 m <sup>2</sup>
112	PUERTA	1	775 mm	205 mm			0,1589 m <sup>2</sup>
113	PUERTA	1	775 mm	531 mm			0,4115 m <sup>2</sup>
114	PUERTA	1	775 mm	531 mm			0,4115 m <sup>2</sup>
119	PUERTA	1	775 mm	214 mm			0,1658 m <sup>2</sup>
122	PUERTA	1	775 mm	404 mm			0,3131 m <sup>2</sup>
123	PUERTA	1	775 mm	404 mm			0,3131 m <sup>2</sup>
124	PUERTA	1	794 mm	775 mm			0,6154 m <sup>2</sup>
127	PUERTA	1	564 mm	281 mm			0,1585 m <sup>2</sup>
129	PUERTA	1	775 mm	214 mm			0,1658 m <sup>2</sup>
130	PUERTA	1	775 mm	394 mm			0,3054 m <sup>2</sup>
R71	Resto	1	15 mm	741 mm			0,0111 m <sup>2</sup>
R72	Resto	1	863 mm	123 mm			0,1061 m <sup>2</sup>
R73	Resto	1	84 mm	404 mm			0,0339 m <sup>2</sup>
R74	Resto	1	20 mm	356 mm			0,0071 m <sup>2</sup>
R75	Resto	1	564 mm	71 mm			0,0400 m <sup>2</sup>
R76	Resto	1	84 mm	612 mm			0,0514 m <sup>2</sup>
R77	Resto	1	863 mm	9 mm			0,0078 m <sup>2</sup>
	Restos						0,0031 m <sup>2</sup>

**13). 2440 mm x 1520 mm / MDF DESNUDO 3MM**

No.	Descripción	Cantidad	Longitud (X)	Ancho (Y)	Grupo	Trabajos	Superficie
		1	2440 mm	1520 mm			3,7088 m <sup>2</sup>
101	PUERTA	1	598 mm	207 mm			0,1238 m <sup>2</sup>
102	PUERTA	1	598 mm	281 mm			0,1680 m <sup>2</sup>
103	PUERTA	1	598 mm	281 mm			0,1680 m <sup>2</sup>
105	PUERTA	1	598 mm	207 mm			0,1238 m <sup>2</sup>
108	PUERTA	1	598 mm	207 mm			0,1238 m <sup>2</sup>
111	PUERTA	1	598 mm	250 mm			0,1495 m <sup>2</sup>
115	PUERTA	1	759 mm	207 mm			0,1571 m <sup>2</sup>
118	PUERTA	1	775 mm	330 mm			0,2558 m <sup>2</sup>

No.	Descripción	Cantidad	Longitud (X)	Ancho (Y)	Grupo	Trabajos	Superficie
120	PUERTA	1	775 mm	360 mm			0,2790 m <sup>2</sup>
121	PUERTA	1	775 mm	364 mm			0,2821 m <sup>2</sup>
125	PUERTA	1	564 mm	207 mm			0,1167 m <sup>2</sup>
126	PUERTA	1	564 mm	281 mm			0,1585 m <sup>2</sup>
128	PUERTA	1	775 mm	394 mm			0,3054 m <sup>2</sup>
R78	Resto	1	775 mm	26 mm			0,0202 m <sup>2</sup>
R79	Resto	1	775 mm	30 mm			0,0232 m <sup>2</sup>
R80	Resto	2	598 mm	45 mm			0,1507 m <sup>2</sup>
R81	Resto	1	350 mm	330 mm			0,1155 m <sup>2</sup>
R82	Resto	1	759 mm	27 mm			0,0205 m <sup>2</sup>
R83	Resto	1	157 mm	250 mm			0,0393 m <sup>2</sup>
R84	Resto	1	123 mm	292 mm			0,0359 m <sup>2</sup>
R85	Resto	1	1109 mm	577 mm			0,6399 m <sup>2</sup>
R86	Resto	1	507 mm	207 mm			0,1049 m <sup>2</sup>
R87	Resto	1	1200 mm	81 mm			0,0972 m <sup>2</sup>
R88	Resto	1	103 mm	728 mm			0,0750 m <sup>2</sup>

#### 14). 2480 mm x 1810 mm / MELAMINA BLANCA 15MM

No.	Descripción	Cantidad	Longitud (X)	Ancho (Y)	Grupo	Trabajos	Superficie
		1	2480 mm	1810 mm			4,4888 m <sup>2</sup>
131	CAJON	1	522 mm	490 mm			0,2558 m <sup>2</sup>
132	CAJON	1	522 mm	490 mm			0,2558 m <sup>2</sup>
133	CAJON	1	522 mm	490 mm			0,2558 m <sup>2</sup>
134	CAJON	1	522 mm	490 mm			0,2558 m <sup>2</sup>
135	CAJON	1	522 mm	490 mm			0,2558 m <sup>2</sup>
136	CAJON	1	522 mm	490 mm			0,2558 m <sup>2</sup>
137	CAJON	1	522 mm	490 mm			0,2558 m <sup>2</sup>
138	CAJON	1	522 mm	490 mm			0,2558 m <sup>2</sup>
139	CAJON	1	522 mm	490 mm			0,2558 m <sup>2</sup>
143	CAJON	1	683 mm	490 mm			0,3347 m <sup>2</sup>
144	CAJON	1	683 mm	490 mm			0,3347 m <sup>2</sup>
145	CAJON	1	683 mm	490 mm			0,3347 m <sup>2</sup>
268	CAJON	1	112 mm	100 mm			0,0112 m <sup>2</sup>
269	CAJON	1	112 mm	100 mm			0,0112 m <sup>2</sup>
270	CAJON	1	112 mm	100 mm			0,0112 m <sup>2</sup>
271	CAJON	1	112 mm	100 mm			0,0112 m <sup>2</sup>
276	CAJON	1	490 mm	129 mm			0,0632 m <sup>2</sup>
277	CAJON	1	490 mm	129 mm			0,0632 m <sup>2</sup>
280	CAJON	1	178 mm	490 mm			0,0872 m <sup>2</sup>
281	CAJON	1	178 mm	490 mm			0,0872 m <sup>2</sup>
282	CAJON	1	490 mm	178 mm			0,0872 m <sup>2</sup>

No.	Descripción	Cantidad	Longitud (X)	Ancho (Y)	Grupo	Trabajos	Superficie
283	CAJON	1	490 mm	178 mm			0,0872 m <sup>2</sup>
284	CAJON	1	683 mm	150 mm			0,1024 m <sup>2</sup>
285	CAJON	1	683 mm	150 mm			0,1024 m <sup>2</sup>
286	CAJON	1	683 mm	150 mm			0,1024 m <sup>2</sup>
287	CAJON	1	683 mm	150 mm			0,1024 m <sup>2</sup>
R89	Resto	1	683 mm	20 mm			0,0137 m <sup>2</sup>
R90	Resto	1	28 mm	311 mm			0,0087 m <sup>2</sup>
R91	Resto	1	490 mm	13 mm			0,0064 m <sup>2</sup>
R92	Resto	1	99 mm	490 mm			0,0485 m <sup>2</sup>
R93	Resto	1	112 mm	74 mm			0,0083 m <sup>2</sup>
R94	Resto	1	28 mm	304 mm			0,0085 m <sup>2</sup>
R95	Resto	1	54 mm	311 mm			0,0168 m <sup>2</sup>
R96	Resto	2	33 mm	490 mm			0,1034 m <sup>2</sup>
R97	Resto	1	1299 mm	13 mm			0,0169 m <sup>2</sup>
	Restos						0,0021 m <sup>2</sup>

**15). 2480 mm x 1810 mm / MELAMINA BLANCA 15MM**

No.	Descripción	Cantidad	Longitud (X)	Ancho (Y)	Grupo	Trabajos	Superficie
		1	2480 mm	1810 mm			4,4888 m <sup>2</sup>
140	CAJON	1	522 mm	440 mm			0,2297 m <sup>2</sup>
146	CAJON	1	492 mm	450 mm			0,2214 m <sup>2</sup>
147	CAJON	1	492 mm	450 mm			0,2214 m <sup>2</sup>
148	CAJON	1	492 mm	450 mm			0,2214 m <sup>2</sup>
232	CAJON	1	150 mm	522 mm			0,0783 m <sup>2</sup>
233	CAJON	1	522 mm	150 mm			0,0783 m <sup>2</sup>
234	CAJON	1	522 mm	150 mm			0,0783 m <sup>2</sup>
235	CAJON	1	522 mm	150 mm			0,0783 m <sup>2</sup>
236	CAJON	1	490 mm	178 mm			0,0872 m <sup>2</sup>
237	CAJON	1	490 mm	178 mm			0,0872 m <sup>2</sup>
238	CAJON	1	490 mm	178 mm			0,0872 m <sup>2</sup>
239	CAJON	1	490 mm	178 mm			0,0872 m <sup>2</sup>
243	CAJON	1	129 mm	490 mm			0,0632 m <sup>2</sup>
244	CAJON	1	522 mm	150 mm			0,0783 m <sup>2</sup>
245	CAJON	1	522 mm	150 mm			0,0783 m <sup>2</sup>
246	CAJON	1	522 mm	150 mm			0,0783 m <sup>2</sup>
247	CAJON	1	522 mm	150 mm			0,0783 m <sup>2</sup>
248	CAJON	1	490 mm	178 mm			0,0872 m <sup>2</sup>
249	CAJON	1	490 mm	178 mm			0,0872 m <sup>2</sup>
250	CAJON	1	490 mm	178 mm			0,0872 m <sup>2</sup>
251	CAJON	1	490 mm	178 mm			0,0872 m <sup>2</sup>
254	CAJON	1	490 mm	129 mm			0,0632 m <sup>2</sup>

No.	Descripción	Cantidad	Longitud (X)	Ancho (Y)	Grupo	Trabajos	Superficie
255	CAJON	1	490 mm	129 mm			0,0632 m <sup>2</sup>
256	CAJON	1	522 mm	150 mm			0,0783 m <sup>2</sup>
257	CAJON	1	522 mm	150 mm			0,0783 m <sup>2</sup>
258	CAJON	1	522 mm	150 mm			0,0783 m <sup>2</sup>
259	CAJON	1	522 mm	150 mm			0,0783 m <sup>2</sup>
260	CAJON	1	490 mm	178 mm			0,0872 m <sup>2</sup>
261	CAJON	1	490 mm	178 mm			0,0872 m <sup>2</sup>
262	CAJON	1	490 mm	178 mm			0,0872 m <sup>2</sup>
263	CAJON	1	490 mm	178 mm			0,0872 m <sup>2</sup>
264	CAJON	1	440 mm	192 mm			0,0845 m <sup>2</sup>
265	CAJON	1	440 mm	192 mm			0,0845 m <sup>2</sup>
266	CAJON	1	522 mm	164 mm			0,0856 m <sup>2</sup>
267	CAJON	1	522 mm	164 mm			0,0856 m <sup>2</sup>
272	CAJON	1	450 mm	128 mm			0,0576 m <sup>2</sup>
273	CAJON	1	450 mm	128 mm			0,0576 m <sup>2</sup>
274	CAJON	1	450 mm	131 mm			0,0590 m <sup>2</sup>
275	CAJON	1	450 mm	131 mm			0,0590 m <sup>2</sup>
290	CAJON	1	450 mm	129 mm			0,0581 m <sup>2</sup>
291	CAJON	1	450 mm	129 mm			0,0581 m <sup>2</sup>
295	CAJON	1	150 mm	492 mm			0,0738 m <sup>2</sup>
296	CAJON	1	450 mm	178 mm			0,0801 m <sup>2</sup>
297	CAJON	1	450 mm	178 mm			0,0801 m <sup>2</sup>
298	CAJON	1	450 mm	178 mm			0,0801 m <sup>2</sup>
299	CAJON	1	450 mm	178 mm			0,0801 m <sup>2</sup>
R98	Resto	1	26 mm	1366 mm			0,0355 m <sup>2</sup>
R99	Resto	1	354 mm	164 mm			0,0581 m <sup>2</sup>
R100	Resto	1	522 mm	10 mm			0,0052 m <sup>2</sup>
R101	Resto	1	28 mm	129 mm			0,0036 m <sup>2</sup>
R102	Resto	1	490 mm	11 mm			0,0054 m <sup>2</sup>
R103	Resto	1	450 mm	15 mm			0,0067 m <sup>2</sup>
R104	Resto	1	450 mm	95 mm			0,0428 m <sup>2</sup>
R105	Resto	1	28 mm	144 mm			0,0040 m <sup>2</sup>
R106	Resto	1	150 mm	26 mm			0,0039 m <sup>2</sup>
R107	Resto	1	132 mm	28 mm			0,0037 m <sup>2</sup>
R108	Resto	1	522 mm	11 mm			0,0057 m <sup>2</sup>
R109	Resto	1	18 mm	892 mm			0,0161 m <sup>2</sup>
	Restos						0,0071 m <sup>2</sup>

**16). 2480 mm x 1810 mm / MELAMINA BLANCA 15MM**

No.	Descripción	Cantidad	Longitud (X)	Ancho (Y)	Grupo	Trabajos	Superficie
		1	2480 mm	1810 mm			4,4888 m <sup>2</sup>

No.	Descripción	Cantidad	Longitud (X)	Ancho (Y)	Grupo	Trabajos	Superficie
141	CAJON	1	112 mm	450 mm			0,0504 m <sup>2</sup>
142	CAJON	1	112 mm	450 mm			0,0504 m <sup>2</sup>
228	CAJON	1	101 mm	522 mm			0,0527 m <sup>2</sup>
229	CAJON	1	101 mm	522 mm			0,0527 m <sup>2</sup>
230	CAJON	1	129 mm	490 mm			0,0632 m <sup>2</sup>
231	CAJON	1	129 mm	490 mm			0,0632 m <sup>2</sup>
240	CAJON	1	101 mm	522 mm			0,0527 m <sup>2</sup>
241	CAJON	1	101 mm	522 mm			0,0527 m <sup>2</sup>
242	CAJON	1	129 mm	490 mm			0,0632 m <sup>2</sup>
252	CAJON	1	101 mm	522 mm			0,0527 m <sup>2</sup>
253	CAJON	1	101 mm	522 mm			0,0527 m <sup>2</sup>
278	CAJON	1	101 mm	683 mm			0,0690 m <sup>2</sup>
279	CAJON	1	101 mm	683 mm			0,0690 m <sup>2</sup>
288	CAJON	1	101 mm	492 mm			0,0497 m <sup>2</sup>
289	CAJON	1	101 mm	492 mm			0,0497 m <sup>2</sup>
292	CAJON	1	150 mm	492 mm			0,0738 m <sup>2</sup>
293	CAJON	1	150 mm	492 mm			0,0738 m <sup>2</sup>
294	CAJON	1	150 mm	492 mm			0,0738 m <sup>2</sup>
R110	Resto	1	101 mm	104 mm			0,0105 m <sup>2</sup>
R111	Resto	1	388 mm	86 mm			0,0334 m <sup>2</sup>
R112	Resto	1	7 mm	492 mm			0,0034 m <sup>2</sup>
R113	Resto	1	1657 mm	1574 mm			2,6081 m <sup>2</sup>
R114	Resto	1	101 mm	904 mm			0,0913 m <sup>2</sup>
R115	Resto	1	217 mm	170 mm			0,0369 m <sup>2</sup>
R116	Resto	1	2480 mm	232 mm			0,5754 m <sup>2</sup>
	Restos						0,0005 m <sup>2</sup>

**17). 2800 mm x 1810 mm / MELAMINA BLANCA 18MM**

No.	Descripción	Cantidad	Longitud (X)	Ancho (Y)	Grupo	Trabajos	Superficie
		1	2800 mm	1810 mm			5,0680 m <sup>2</sup>
156	BASE	1	1165 mm	330 mm			0,3845 m <sup>2</sup>
158	BASE	1	560 mm	564 mm			0,3158 m <sup>2</sup>
159	BASE	1	560 mm	564 mm			0,3158 m <sup>2</sup>
160	BASE	1	560 mm	564 mm			0,3158 m <sup>2</sup>
161	BASE	1	560 mm	168 mm			0,0941 m <sup>2</sup>
162	REPISA	1	517 mm	1560 mm			0,8065 m <sup>2</sup>
163	BASE	1	560 mm	1564 mm			0,8758 m <sup>2</sup>
165	REPISA	1	517 mm	292 mm			0,1510 m <sup>2</sup>
196	BARRA	1	564 mm	100 mm			0,0564 m <sup>2</sup>
198	BARRA	1	100 mm	168 mm			0,0168 m <sup>2</sup>
199	BARRA	1	100 mm	168 mm			0,0168 m <sup>2</sup>

No.	Descripción	Cantidad	Longitud (X)	Ancho (Y)	Grupo	Trabajos	Superficie
210	COSTADO	1	560 mm	780 mm			0,4368 m <sup>2</sup>
211	BARRA	1	296 mm	100 mm			0,0296 m <sup>2</sup>
212	BARRA	1	296 mm	100 mm			0,0296 m <sup>2</sup>
213	COSTADO	1	560 mm	780 mm			0,4368 m <sup>2</sup>
214	COSTADO	1	560 mm	780 mm			0,4368 m <sup>2</sup>
226	BARRA	1	534 mm	100 mm			0,0534 m <sup>2</sup>
227	BARRA	1	534 mm	100 mm			0,0534 m <sup>2</sup>
R117	Resto	1	560 mm	70 mm			0,0392 m <sup>2</sup>
R118	Resto	1	517 mm	34 mm			0,0176 m <sup>2</sup>
R119	Resto	1	296 mm	38 mm			0,0112 m <sup>2</sup>
R120	Resto	1	9 mm	246 mm			0,0022 m <sup>2</sup>
R121	Resto	2	22 mm	100 mm			0,0556 m <sup>2</sup>
R122	Resto	1	534 mm	20 mm			0,0107 m <sup>2</sup>
R123	Resto	1	23 mm	564 mm			0,0130 m <sup>2</sup>
R124	Resto	1	19 mm	124 mm			0,0024 m <sup>2</sup>
R125	Resto	1	204 mm	74 mm			0,0151 m <sup>2</sup>
R126	Resto	1	1154 mm	20 mm			0,0231 m <sup>2</sup>
R127	Resto	1	23 mm	1114 mm			0,0256 m <sup>2</sup>

**18). 2800 mm x 1810 mm / MELAMINA BLANCA 18MM**

No.	Descripción	Cantidad	Longitud (X)	Ancho (Y)	Grupo	Trabajos	Superficie
		1	2800 mm	1810 mm			5,0680 m <sup>2</sup>
155	TECHO	1	1165 mm	330 mm			0,3845 m <sup>2</sup>
157	BASE	1	560 mm	564 mm			0,3158 m <sup>2</sup>
177	COSTADO	1	1050 mm	330 mm			0,3465 m <sup>2</sup>
191	COSTADO	1	780 mm	560 mm			0,4368 m <sup>2</sup>
192	COSTADO	1	780 mm	560 mm			0,4368 m <sup>2</sup>
195	BARRA	1	100 mm	564 mm			0,0564 m <sup>2</sup>
200	BARRA	1	560 mm	780 mm			0,4368 m <sup>2</sup>
201	BARRA	1	560 mm	780 mm			0,4368 m <sup>2</sup>
204	COSTADO	1	560 mm	780 mm			0,4368 m <sup>2</sup>
205	COSTADO	1	560 mm	780 mm			0,4368 m <sup>2</sup>
209	COSTADO	1	560 mm	780 mm			0,4368 m <sup>2</sup>
216	BARRA	1	650 mm	100 mm			0,0650 m <sup>2</sup>
217	BARRA	1	776 mm	100 mm			0,0776 m <sup>2</sup>
218	BARRA	1	776 mm	100 mm			0,0776 m <sup>2</sup>
222	BARRA	1	534 mm	100 mm			0,0534 m <sup>2</sup>
223	BARRA	1	534 mm	100 mm			0,0534 m <sup>2</sup>
225	COSTADO	1	538 mm	780 mm			0,4196 m <sup>2</sup>
R128	Resto	1	22 mm	242 mm			0,0053 m <sup>2</sup>
R129	Resto	1	534 mm	34 mm			0,0182 m <sup>2</sup>

No.	Descripción	Cantidad	Longitud (X)	Ancho (Y)	Grupo	Trabajos	Superficie
R130	Resto	1	13 mm	330 mm			0,0043 m <sup>2</sup>
R131	Resto	2	780 mm	24 mm			0,0837 m <sup>2</sup>
R132	Resto	1	14 mm	124 mm			0,0017 m <sup>2</sup>
R133	Resto	1	650 mm	20 mm			0,0130 m <sup>2</sup>
	Restos						0,0016 m <sup>2</sup>

**19). 2800 mm x 1810 mm / MELAMINA BLANCA 18MM**

No.	Descripción	Cantidad	Longitud (X)	Ancho (Y)	Grupo	Trabajos	Superficie
		1	2800 mm	1810 mm			5,0680 m <sup>2</sup>
168	BASE	1	776 mm	538 mm			0,4175 m <sup>2</sup>
169	BASE	1	534 mm	538 mm			0,2873 m <sup>2</sup>
173	COSTADO	1	1050 mm	330 mm			0,3465 m <sup>2</sup>
175	BARRA	1	1165 mm	100 mm			0,1165 m <sup>2</sup>
176	COSTADO	1	1050 mm	330 mm			0,3465 m <sup>2</sup>
181	COSTADO	1	560 mm	780 mm			0,4368 m <sup>2</sup>
182	COSTADO	1	560 mm	780 mm			0,4368 m <sup>2</sup>
186	COSTADO	1	560 mm	780 mm			0,4368 m <sup>2</sup>
187	COSTADO	1	560 mm	780 mm			0,4368 m <sup>2</sup>
194	BARRA	1	100 mm	564 mm			0,0564 m <sup>2</sup>
197	BARRA	1	100 mm	168 mm			0,0168 m <sup>2</sup>
203	BARRA	1	1564 mm	100 mm			0,1564 m <sup>2</sup>
219	COSTADO	1	780 mm	538 mm			0,4196 m <sup>2</sup>
220	COSTADO	1	538 mm	780 mm			0,4196 m <sup>2</sup>
221	BARRA	1	534 mm	100 mm			0,0534 m <sup>2</sup>
224	COSTADO	1	538 mm	780 mm			0,4196 m <sup>2</sup>
R129	Resto	1	534 mm	34 mm			0,0182 m <sup>2</sup>
R134	Resto	1	63 mm	100 mm			0,0063 m <sup>2</sup>
R135	Resto	1	22 mm	138 mm			0,0030 m <sup>2</sup>
R136	Resto	1	24 mm	330 mm			0,0079 m <sup>2</sup>
R137	Resto	1	100 mm	158 mm			0,0158 m <sup>2</sup>
R138	Resto	1	24 mm	780 mm			0,0187 m <sup>2</sup>
R139	Resto	1	780 mm	46 mm			0,0359 m <sup>2</sup>
R140	Resto	1	30 mm	564 mm			0,0169 m <sup>2</sup>
R141	Resto	1	1314 mm	22 mm			0,0289 m <sup>2</sup>
R142	Resto	1	1452 mm	20 mm			0,0290 m <sup>2</sup>

**20). 2800 mm x 1810 mm / MELAMINA BLANCA 18MM**

No.	Descripción	Cantidad	Longitud (X)	Ancho (Y)	Grupo	Trabajos	Superficie
		1	2800 mm	1810 mm			5,0680 m <sup>2</sup>
149	REPISA	1	559 mm	290 mm			0,1621 m <sup>2</sup>

No.	Descripción	Cantidad	Longitud (X)	Ancho (Y)	Grupo	Trabajos	Superficie
150	REPISA	1	559 mm	290 mm			0,1621 m <sup>2</sup>
151	TECHO	1	563 mm	330 mm			0,1858 m <sup>2</sup>
152	BASE	1	330 mm	563 mm			0,1858 m <sup>2</sup>
153	REPISA	1	290 mm	1161 mm			0,3367 m <sup>2</sup>
154	REPISA	1	290 mm	1161 mm			0,3367 m <sup>2</sup>
164	BASE	1	560 mm	725 mm			0,4060 m <sup>2</sup>
166	BASE	1	296 mm	560 mm			0,1658 m <sup>2</sup>
167	REPISA	1	495 mm	772 mm			0,3821 m <sup>2</sup>
170	BARRA	1	563 mm	100 mm			0,0563 m <sup>2</sup>
171	BARRA	1	563 mm	100 mm			0,0563 m <sup>2</sup>
172	COSTADO	1	330 mm	1050 mm			0,3465 m <sup>2</sup>
174	BARRA	1	1165 mm	100 mm			0,1165 m <sup>2</sup>
178	BARRA	1	564 mm	100 mm			0,0564 m <sup>2</sup>
179	BARRA	1	564 mm	100 mm			0,0564 m <sup>2</sup>
180	BARRA	1	564 mm	100 mm			0,0564 m <sup>2</sup>
183	BARRA	1	100 mm	564 mm			0,0564 m <sup>2</sup>
184	BARRA	1	100 mm	564 mm			0,0564 m <sup>2</sup>
185	BARRA	1	100 mm	564 mm			0,0564 m <sup>2</sup>
188	BARRA	1	100 mm	564 mm			0,0564 m <sup>2</sup>
189	BARRA	1	100 mm	564 mm			0,0564 m <sup>2</sup>
190	BARRA	1	100 mm	564 mm			0,0564 m <sup>2</sup>
193	BARRA	1	564 mm	100 mm			0,0564 m <sup>2</sup>
202	BARRA	1	1564 mm	100 mm			0,1564 m <sup>2</sup>
206	BARRA	1	100 mm	725 mm			0,0725 m <sup>2</sup>
207	BARRA	1	100 mm	725 mm			0,0725 m <sup>2</sup>
208	BARRA	1	100 mm	725 mm			0,0725 m <sup>2</sup>
215	BARRA	1	100 mm	650 mm			0,0650 m <sup>2</sup>
R134	Resto	1	63 mm	100 mm			0,0063 m <sup>2</sup>
R143	Resto	1	330 mm	85 mm			0,0281 m <sup>2</sup>
R144	Resto	1	17 mm	541 mm			0,0092 m <sup>2</sup>
R145	Resto	1	296 mm	366 mm			0,1083 m <sup>2</sup>
R146	Resto	1	91 mm	930 mm			0,0846 m <sup>2</sup>
R147	Resto	1	100 mm	201 mm			0,0201 m <sup>2</sup>
R148	Resto	1	44 mm	290 mm			0,0128 m <sup>2</sup>
R149	Resto	1	564 mm	33 mm			0,0186 m <sup>2</sup>
R150	Resto	1	100 mm	323 mm			0,0323 m <sup>2</sup>
R151	Resto	1	651 mm	876 mm			0,5703 m <sup>2</sup>
R152	Resto	1	52 mm	308 mm			0,0160 m <sup>2</sup>
R153	Resto	1	39 mm	431 mm			0,0168 m <sup>2</sup>
R154	Resto	1	1275 mm	97 mm			0,1237 m <sup>2</sup>
	Restos						0,0020 m <sup>2</sup>