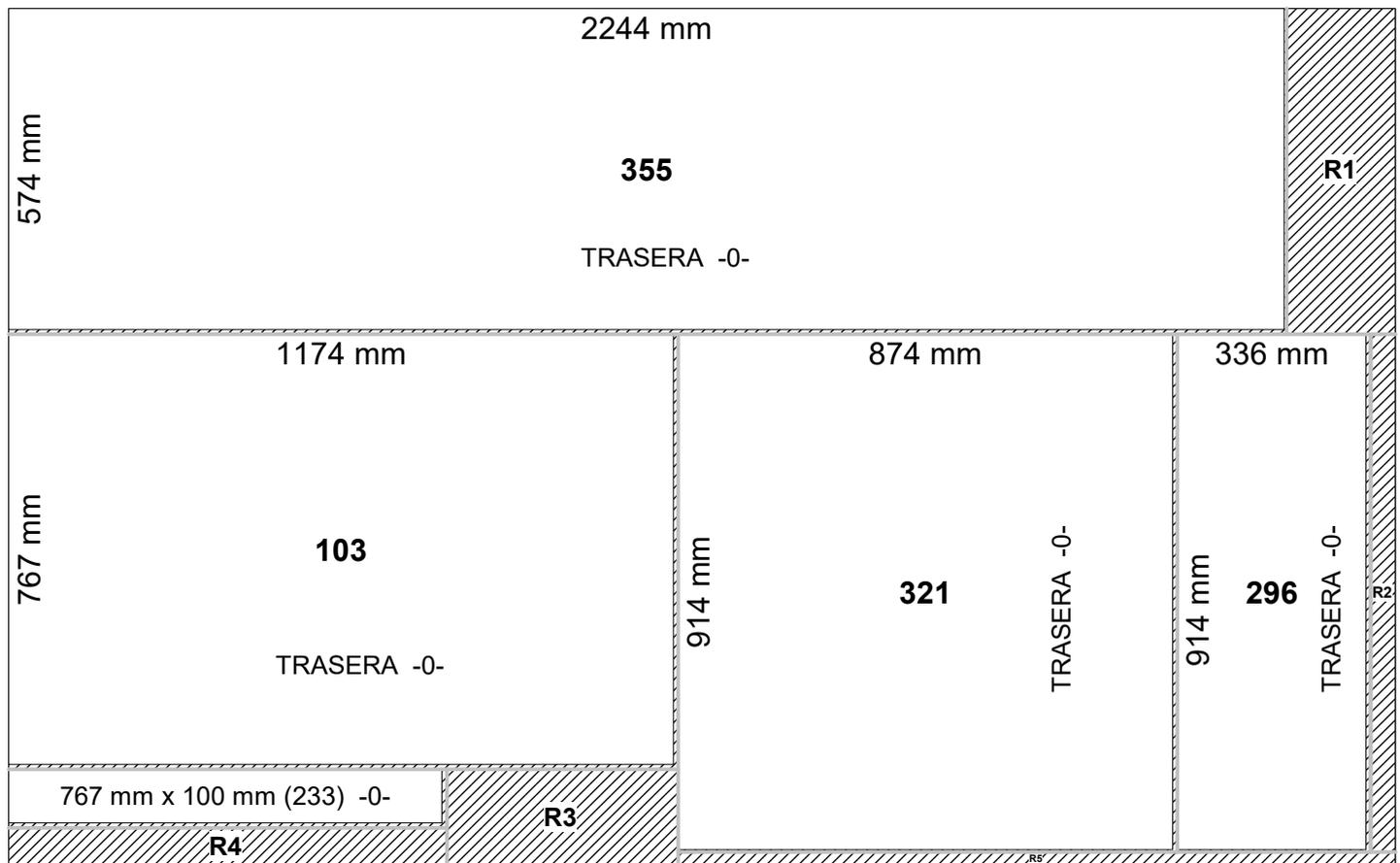


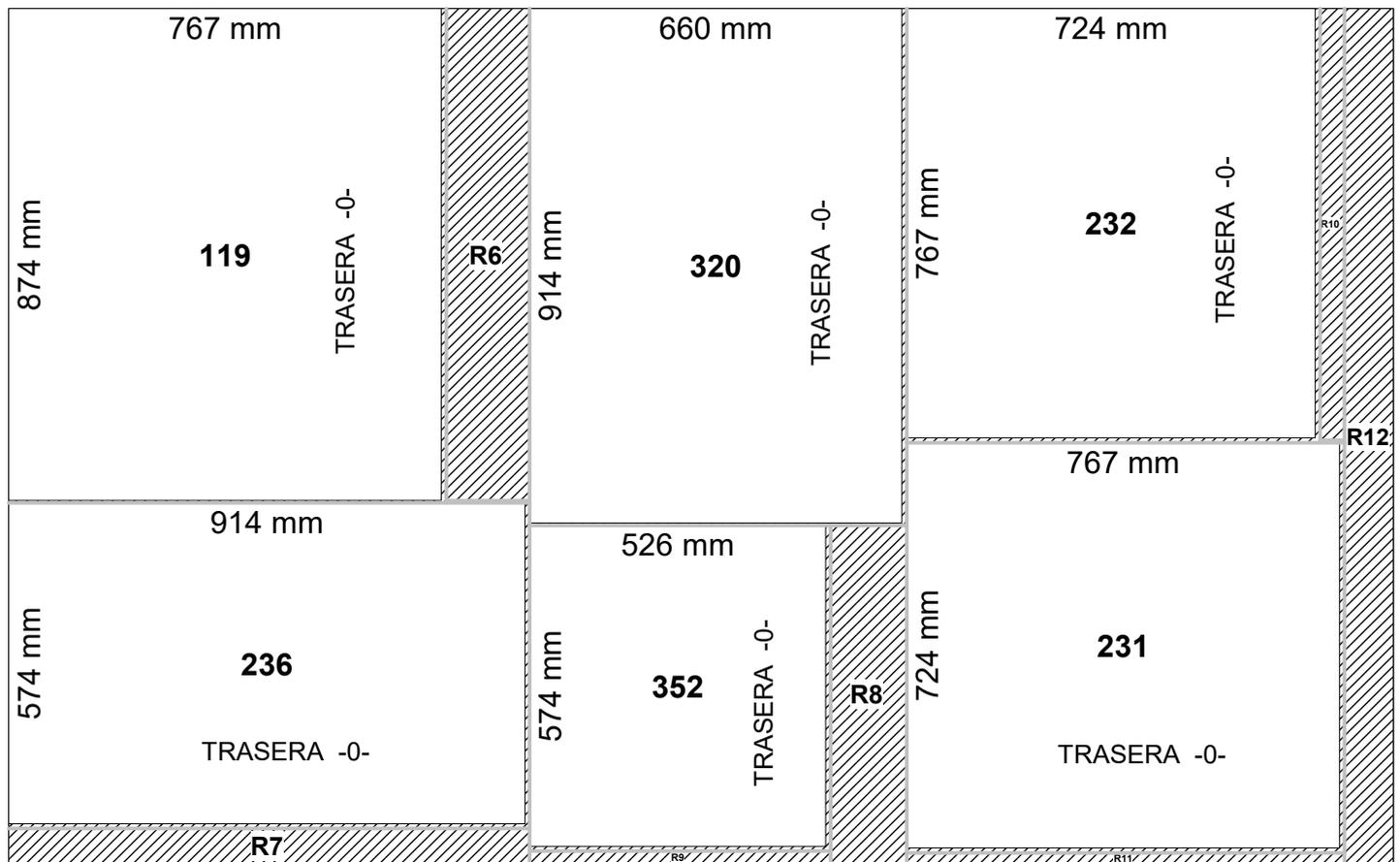
1). 2440 mm x 1520 mm / DUROLAC 3MM

Paneles necesarios: 1; Ancho del corte: 4 mm (~0,93 %); Uso: 90,90 %; Resto: 8,12 %; Restos: 0,00 %; Piezas: 5



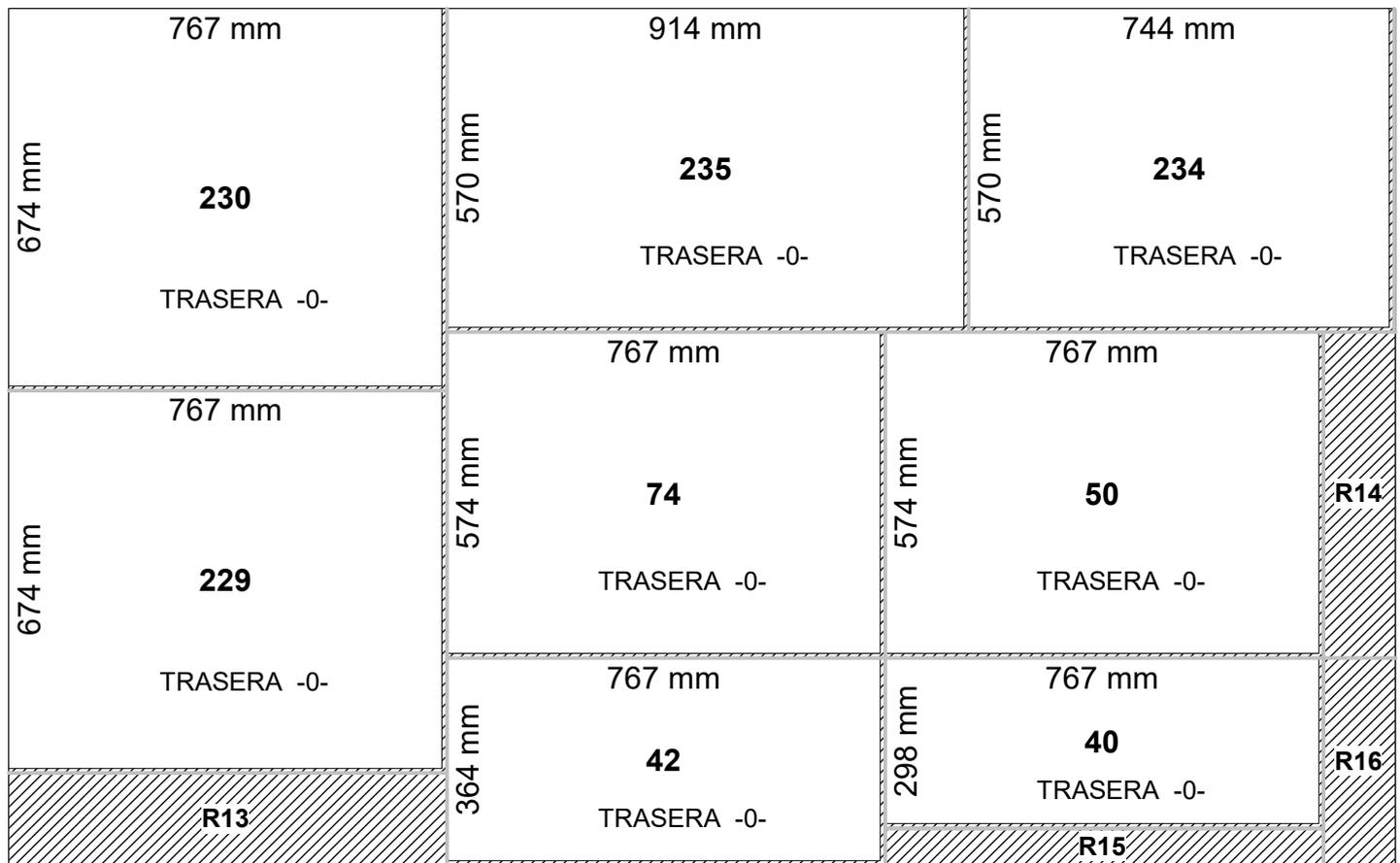
2). 2440 mm x 1520 mm / DUROLAC 3MM

Paneles necesarios: 1; Ancho del corte: 4 mm (~0,95 %); Uso: 86,57 %; Resto: 12,20 %; Restos: 0,00 %; Piezas: 6



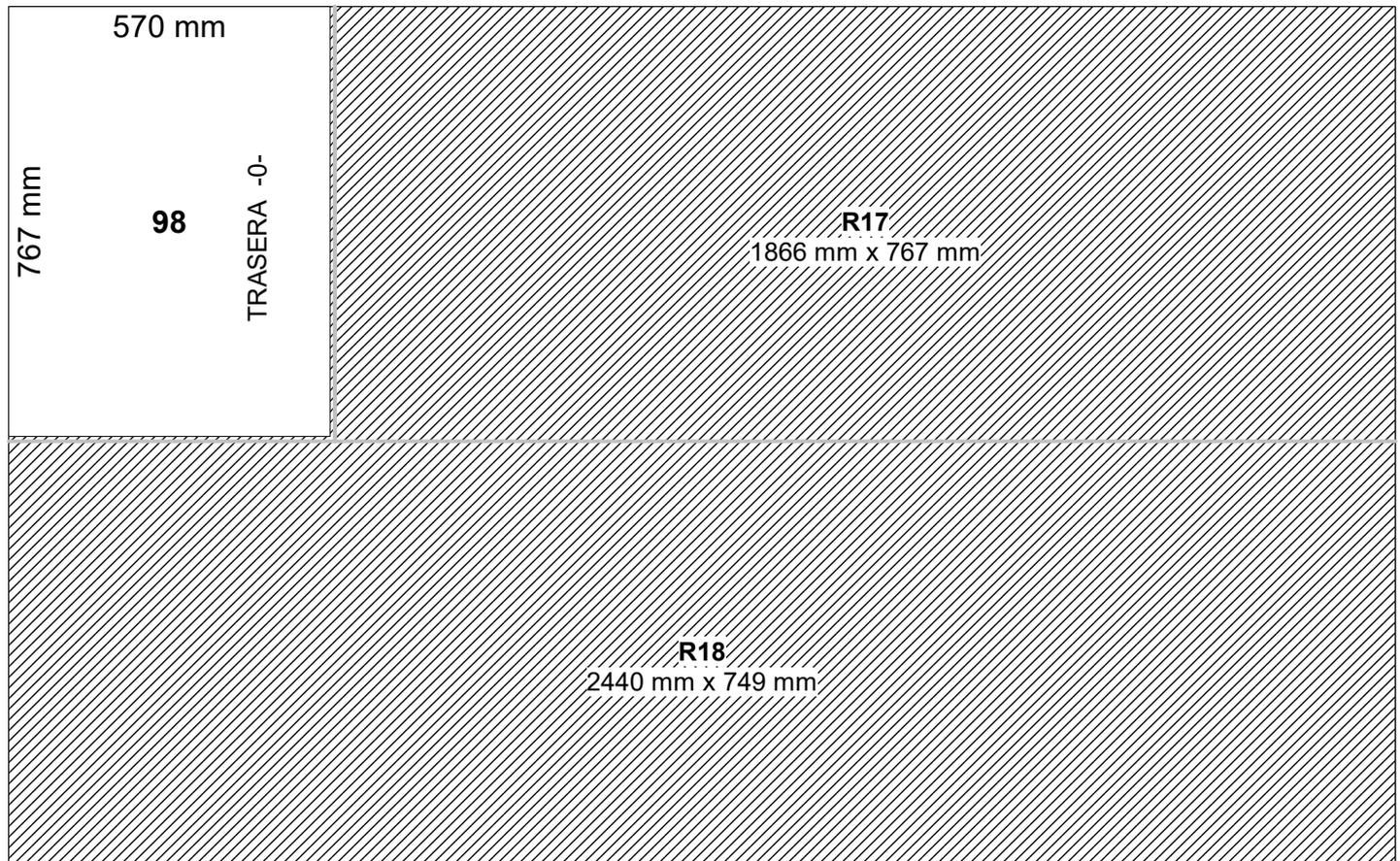
3). 2440 mm x 1520 mm / DUROLAC 3MM

Paneles necesarios: 1; Ancho del corte: 4 mm (~1,14 %); Uso: 90,79 %; Resto: 7,98 %; Restos: 0,05 %; Piezas: 8



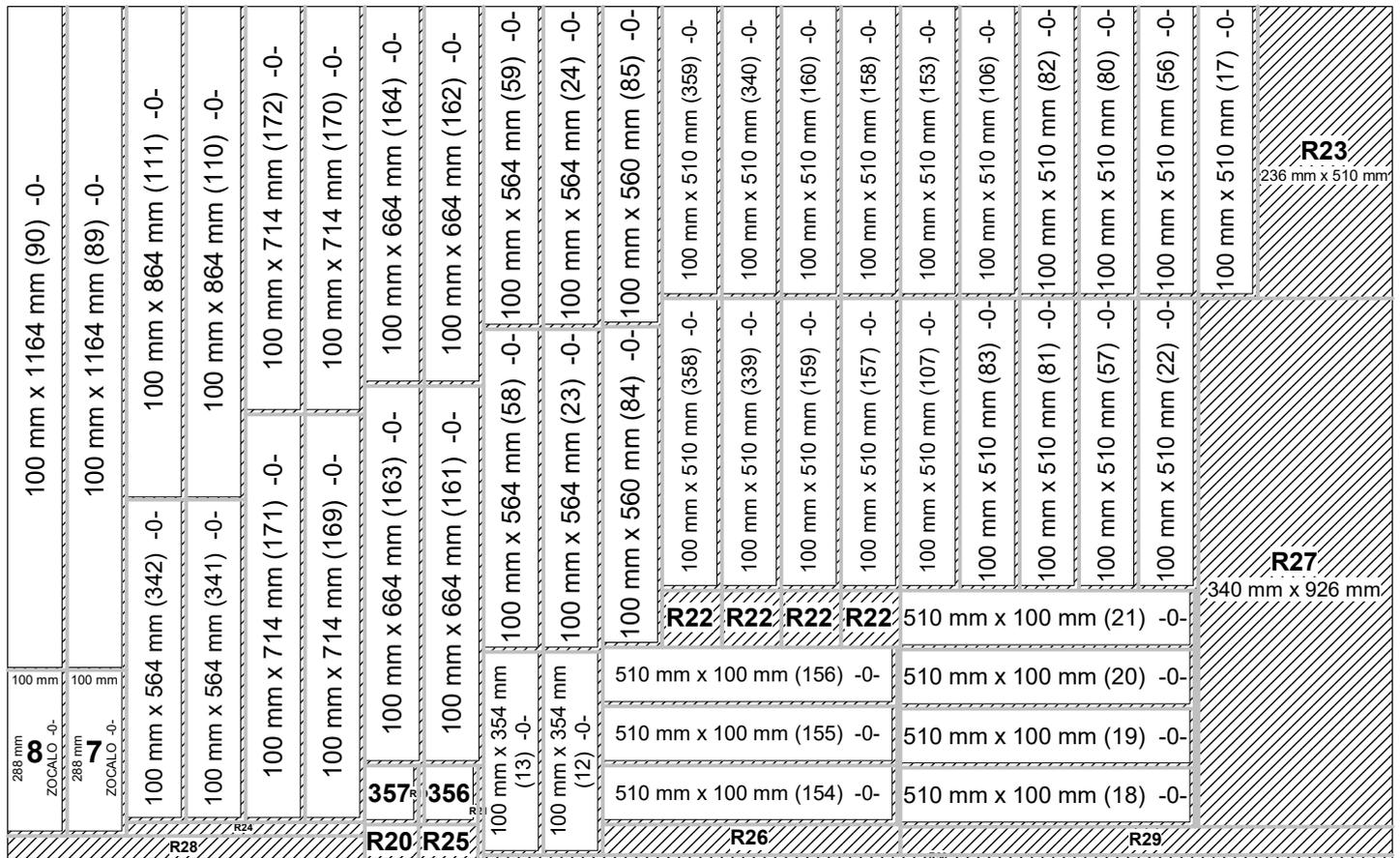
4). 2440 mm x 1520 mm / DUROLAC 3MM

Paneles necesarios: 1; Ancho del corte: 4 mm (~0,14 %); Uso: 11,79 %; Resto: 87,87 %; Restos: 0,00 %; Piezas: 1



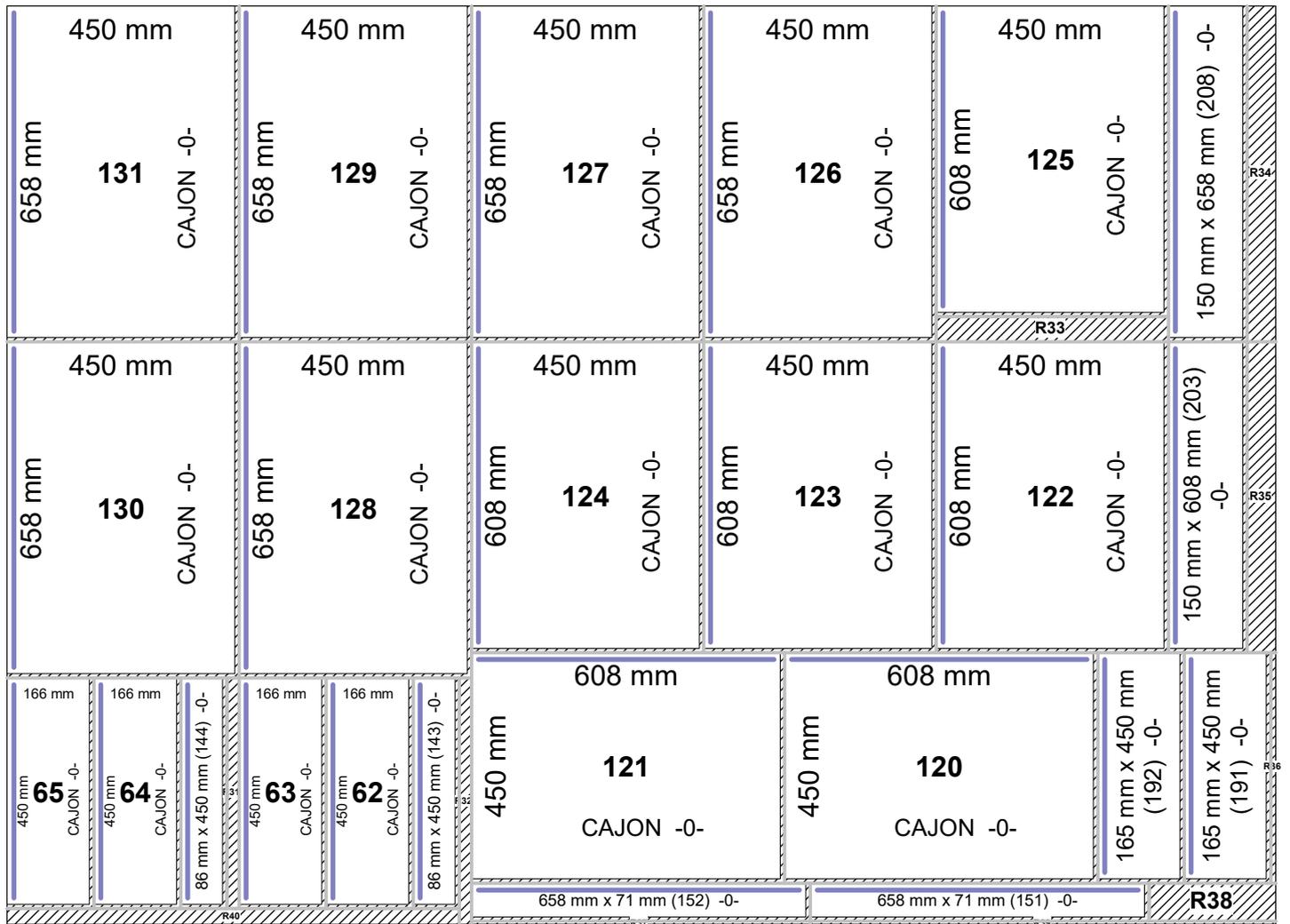
5). 2420 mm x 1500 mm / MDF DESNUDO 18MM ZOCALO LAMINADO

Paneles necesarios: 1; Ancho del corte: 4 mm (~3,75 %); Uso: 79,33 %; Resto: 16,38 %; Restos: 0,04 %; Piezas: 52



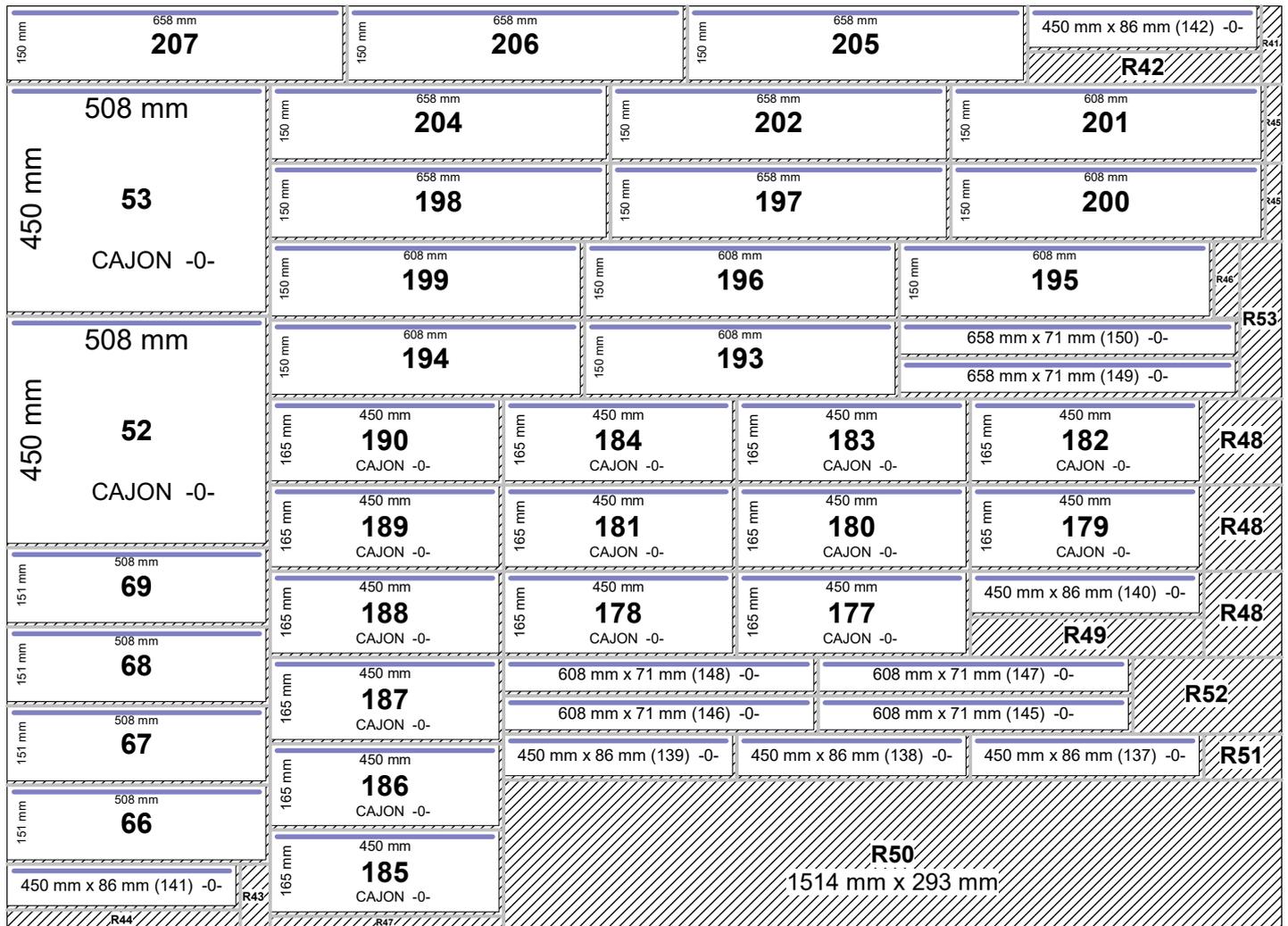
6). 2480 mm x 1810 mm / MELAMINA BLANCA 15MM

Paneles necesarios: 1; Ancho del corte: 4 mm (~1,85 %); Uso: 94,15 %; Resto: 3,82 %; Restos: 0,00 %; Piezas: 24



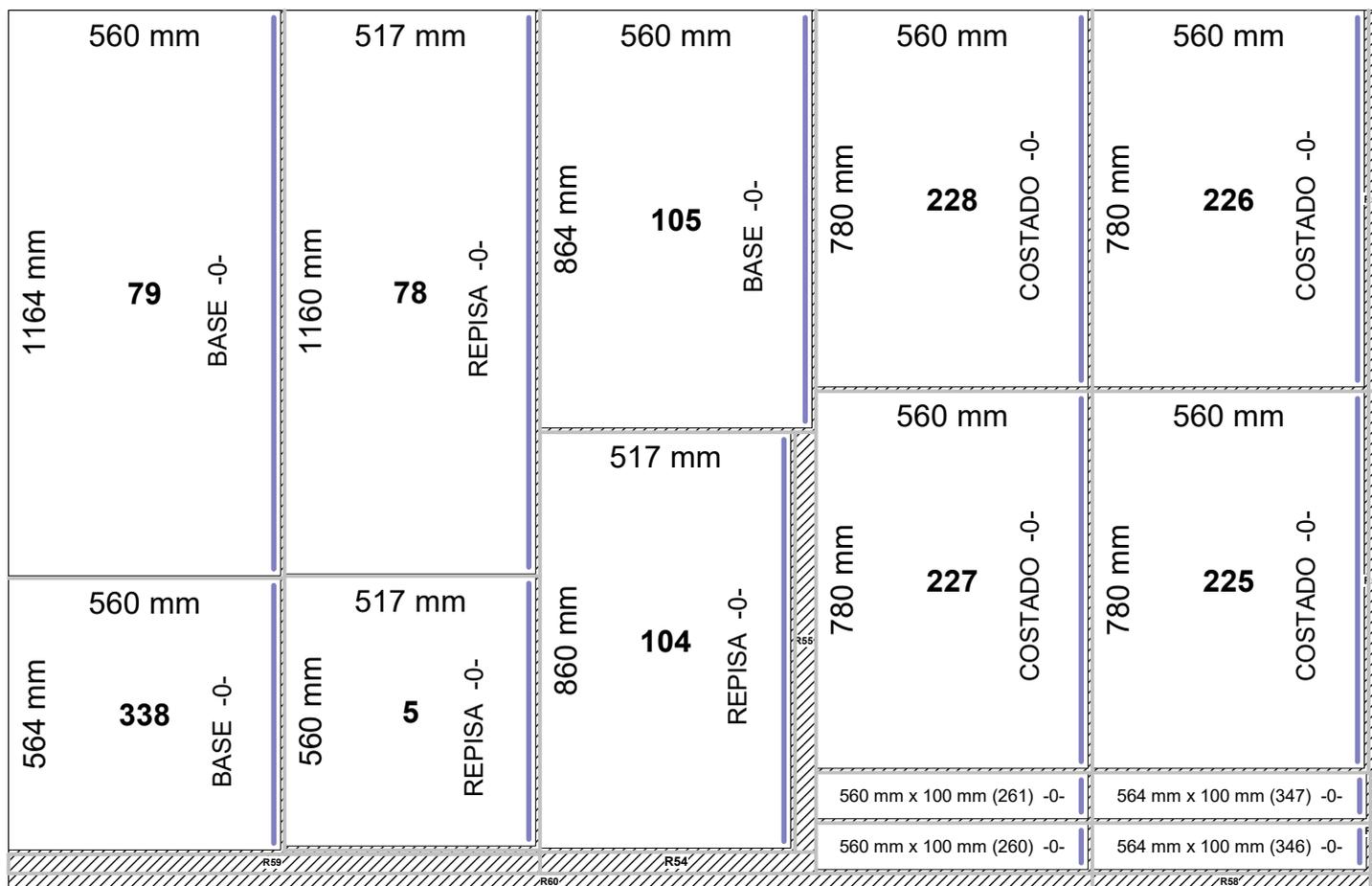
7). 2480 mm x 1810 mm / MELAMINA BLANCA 15MM

Paneles necesarios: 1; Ancho del corte: 4 mm (~2,81 %); Uso: 80,89 %; Resto: 16,00 %; Restos: 0,00 %; Piezas: 46



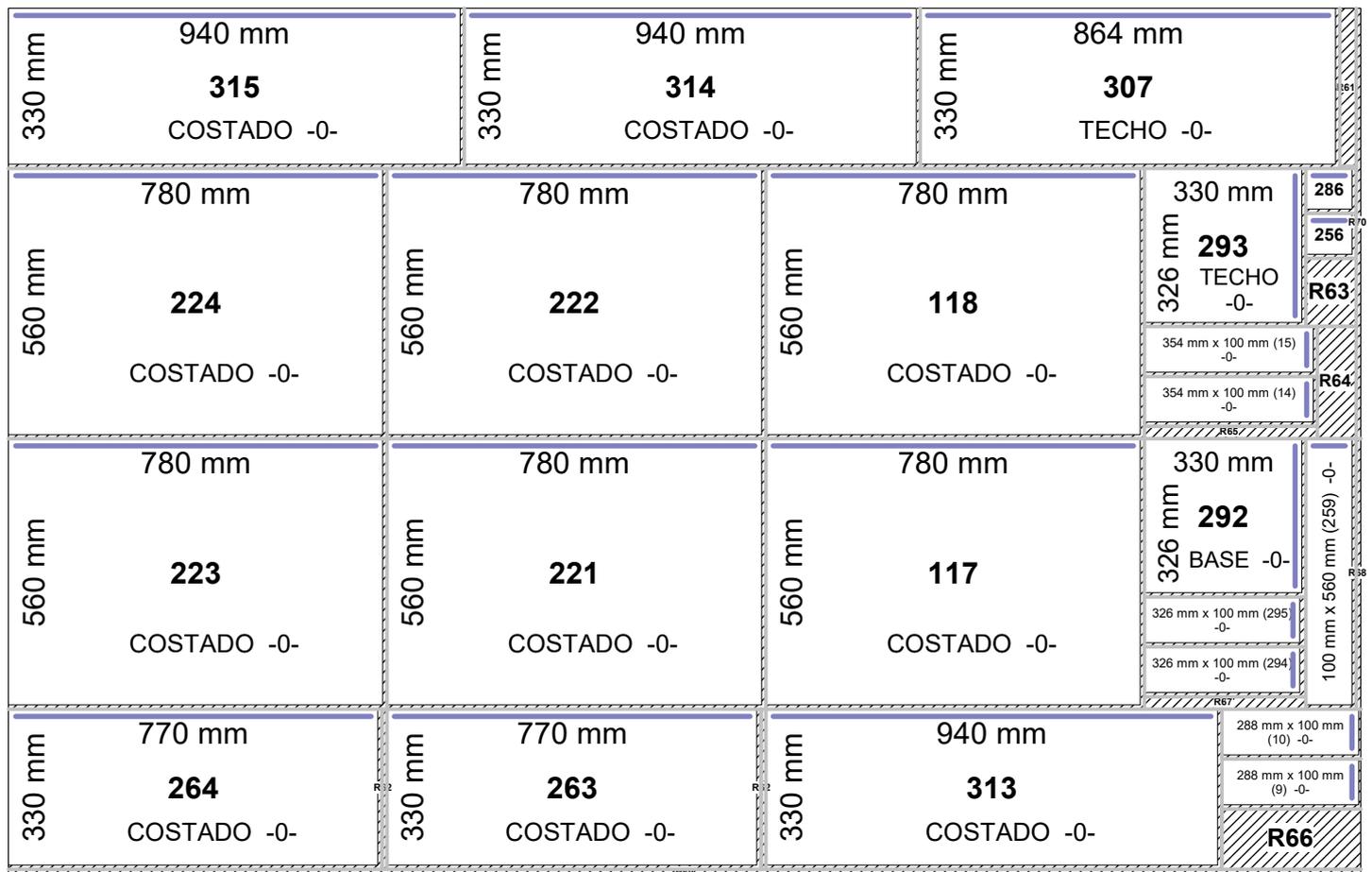
8). 2800 mm x 1810 mm / MELAMINA BLANCA 18MM

Paneles necesarios: 1; Ancho del corte: 4 mm (~1,30 %); Uso: 93,87 %; Resto: 4,53 %; Restos: 0,04 %; Piezas: 14




9). 2800 mm x 1810 mm / MELAMINA BLANCA 18MM

Paneles necesarios: 1; Ancho del corte: 4 mm (~1,57 %); Uso: 95,25 %; Resto: 2,94 %; Restos: 0,00 %; Piezas: 23



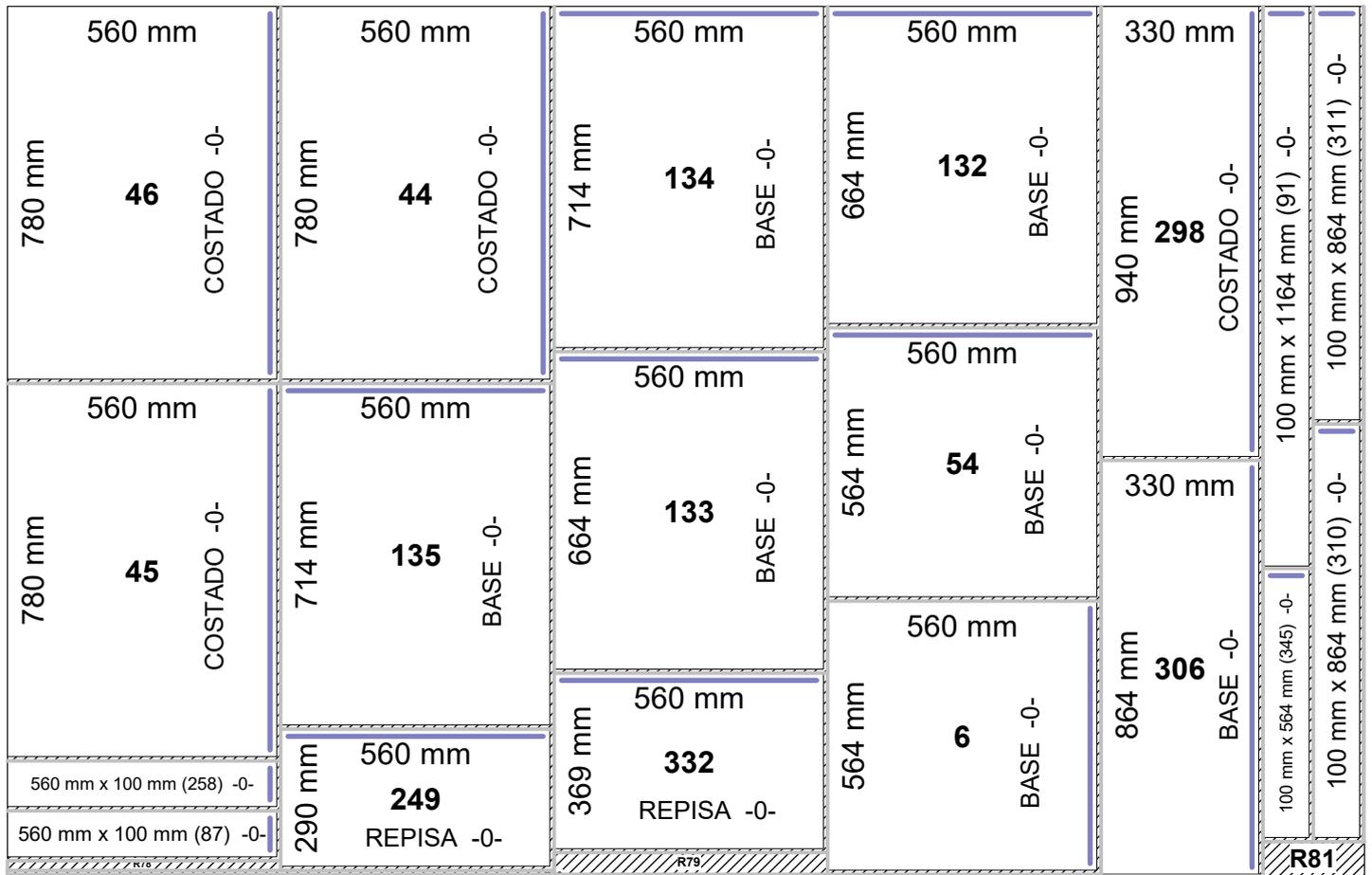
10). 2800 mm x 1810 mm / MELAMINA BLANCA 18MM

Paneles necesarios: 1; Ancho del corte: 4 mm (~1,44 %); Uso: 93,90 %; Resto: 4,58 %; Restos: 0,00 %; Piezas: 16



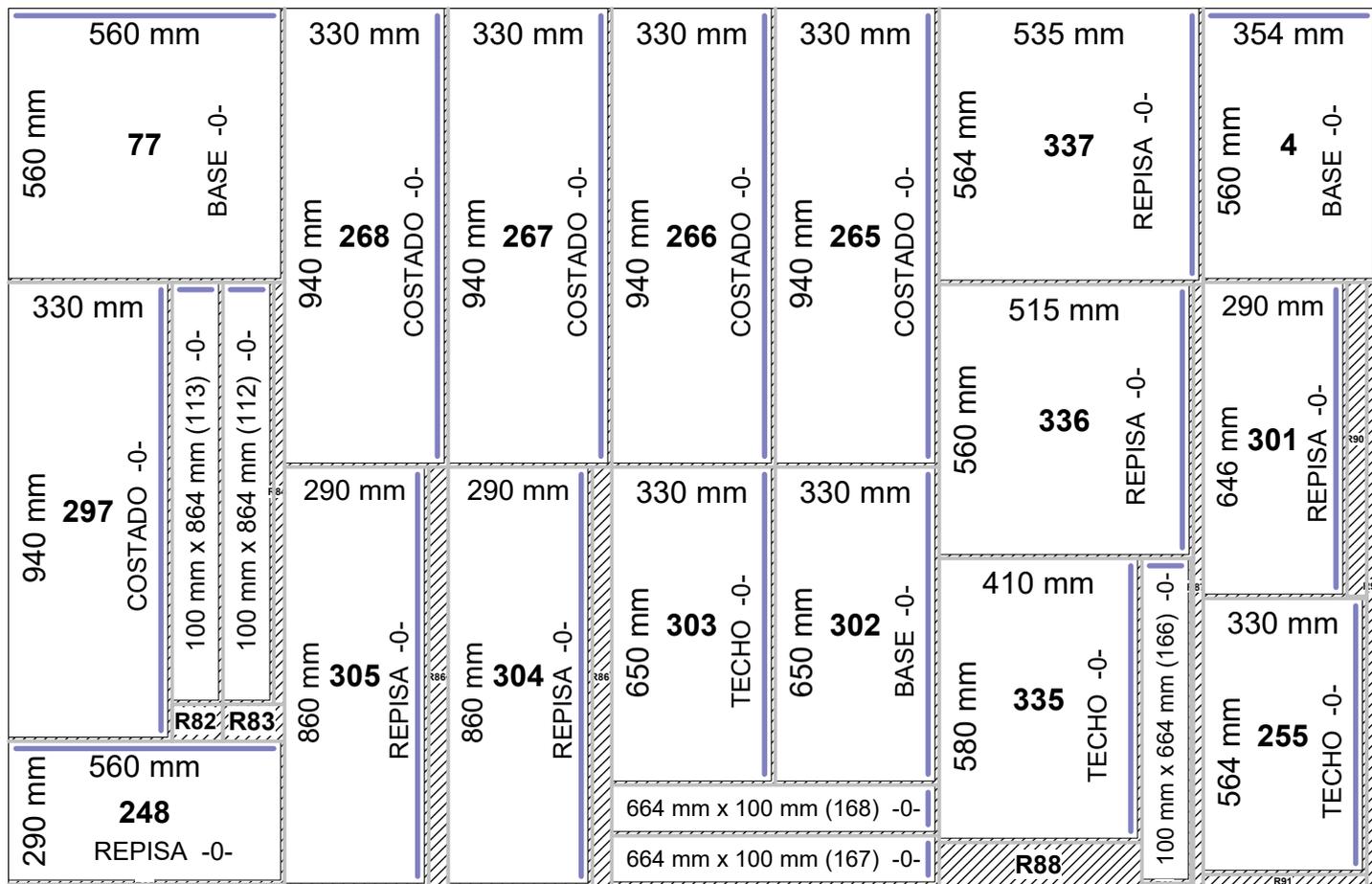
11). 2800 mm x 1810 mm / MELAMINA BLANCA 18MM

Paneles necesarios: 1; Ancho del corte: 4 mm (~1,62 %); Uso: 96,83 %; Resto: 1,20 %; Restos: 0,17 %; Piezas: 19



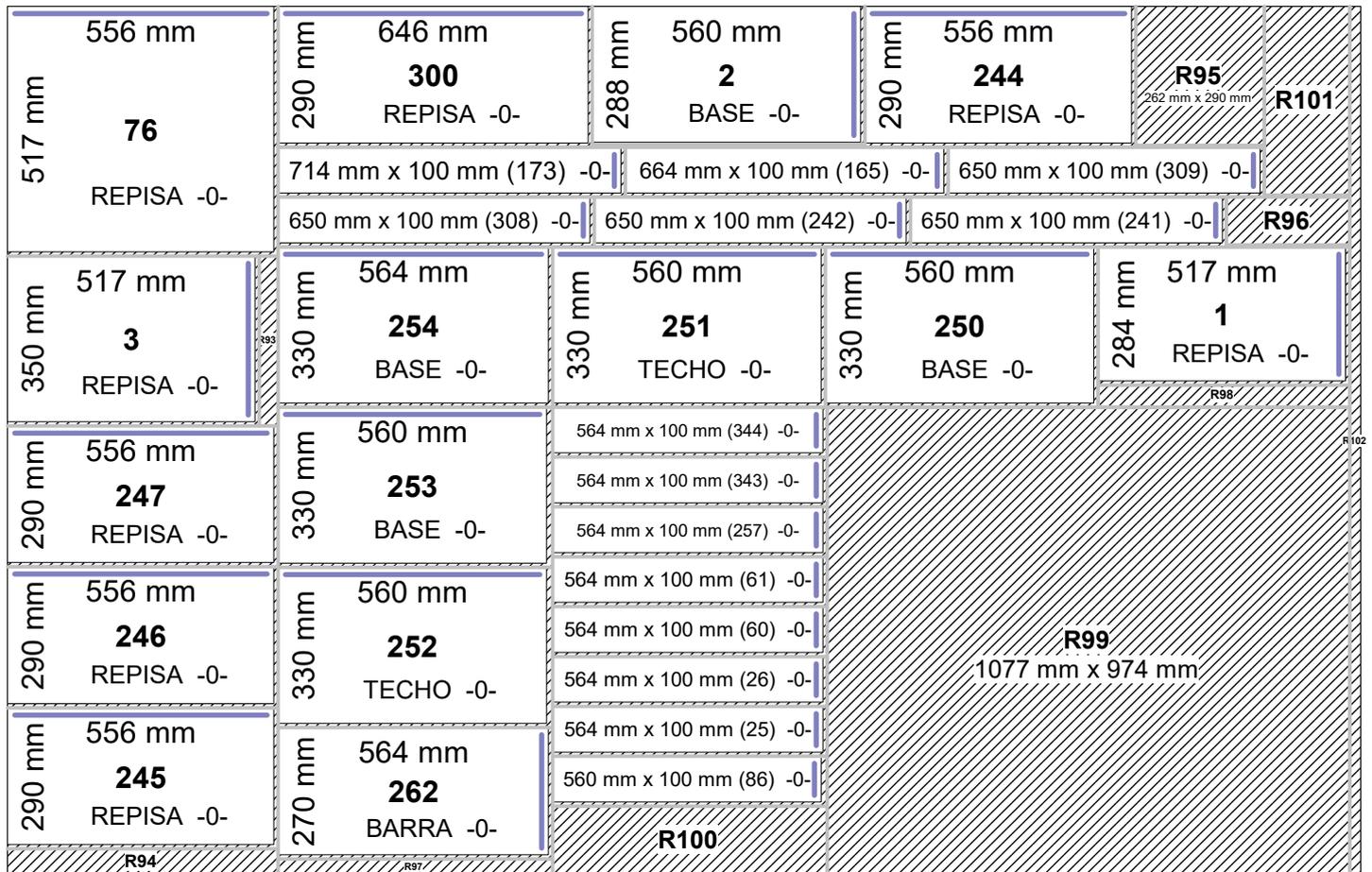
12). 2800 mm x 1810 mm / MELAMINA BLANCA 18MM

Paneles necesarios: 1; Ancho del corte: 4 mm (~1,79 %); Uso: 93,26 %; Resto: 4,42 %; Restos: 0,12 %; Piezas: 22



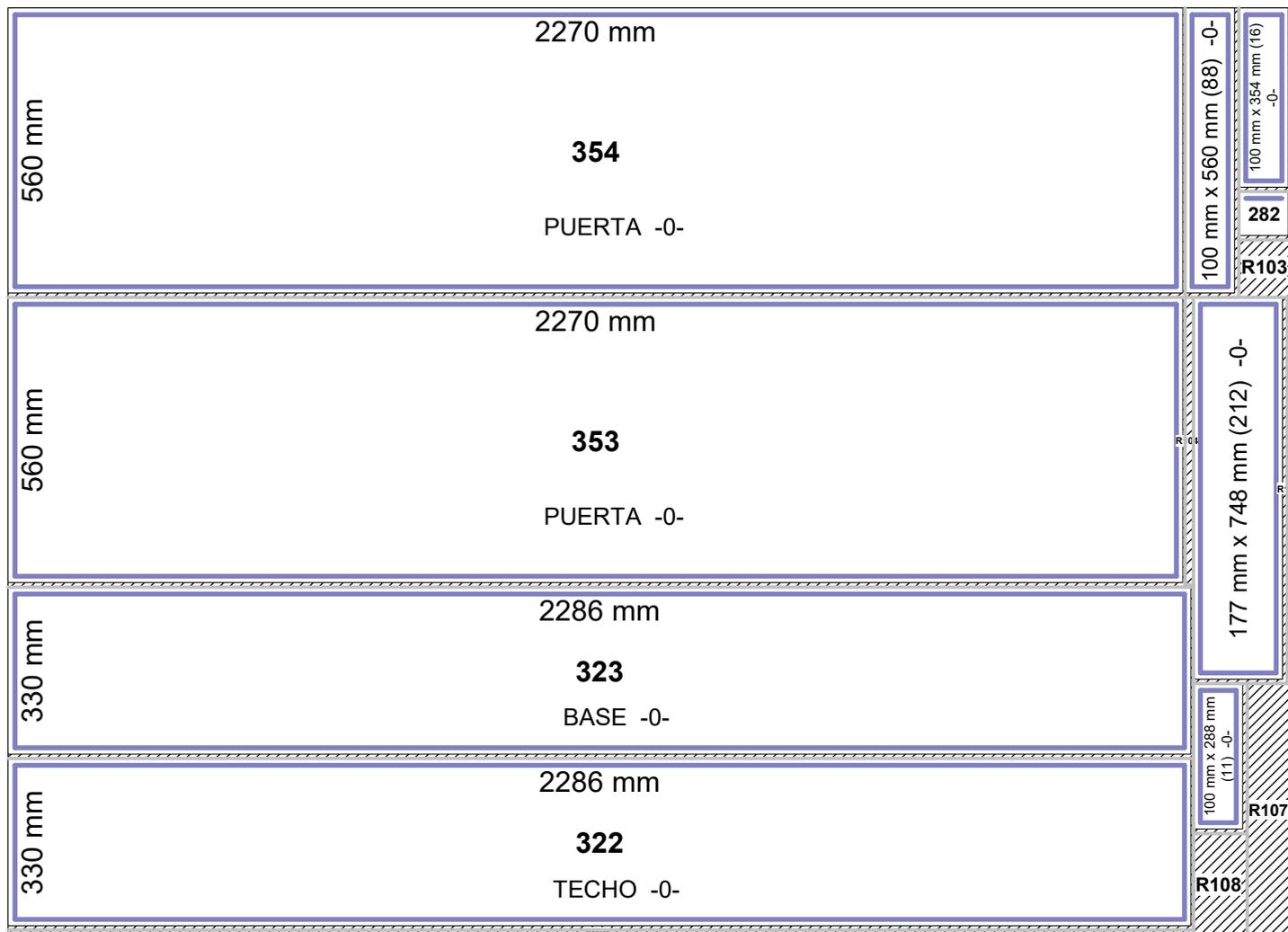
13). 2800 mm x 1810 mm / MELAMINA BLANCA 18MM

Paneles necesarios: 1; Ancho del corte: 4 mm (~1,82 %); Uso: 69,75 %; Resto: 28,05 %; Restos: 0,02 %; Piezas: 29



14). 2480 mm x 1810 mm / MELAMINA COLOR 18MM

Paneles necesarios: 1; Ancho del corte: 4 mm (~1,18 %); Uso: 96,08 %; Resto: 2,65 %; Restos: 0,02 %; Piezas: 9



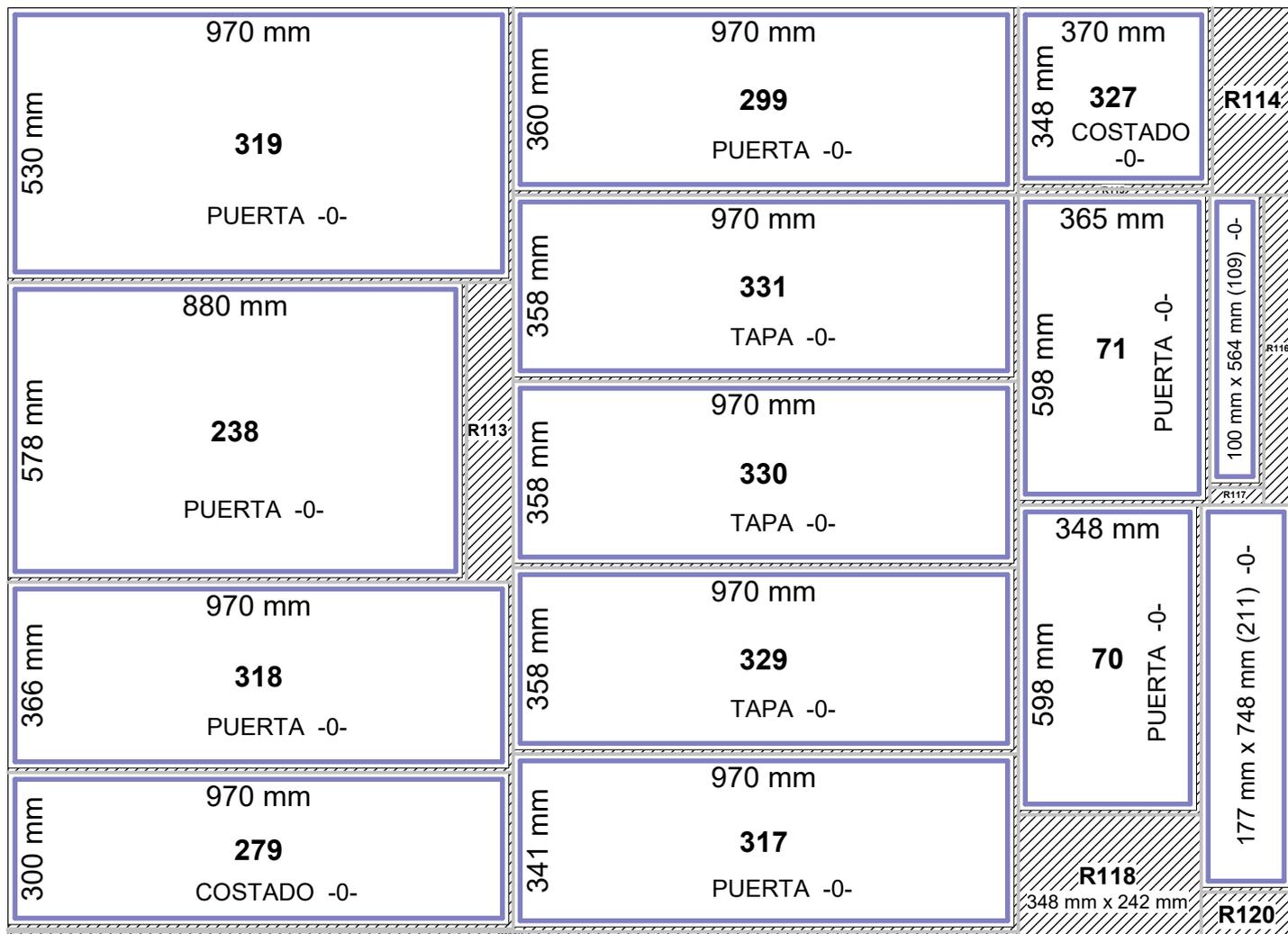
15). 2480 mm x 1810 mm / MELAMINA COLOR 18MM

Paneles necesarios: 1; Ancho del corte: 4 mm (~1,17 %); Uso: 94,91 %; Resto: 3,75 %; Restos: 0,09 %; Piezas: 10



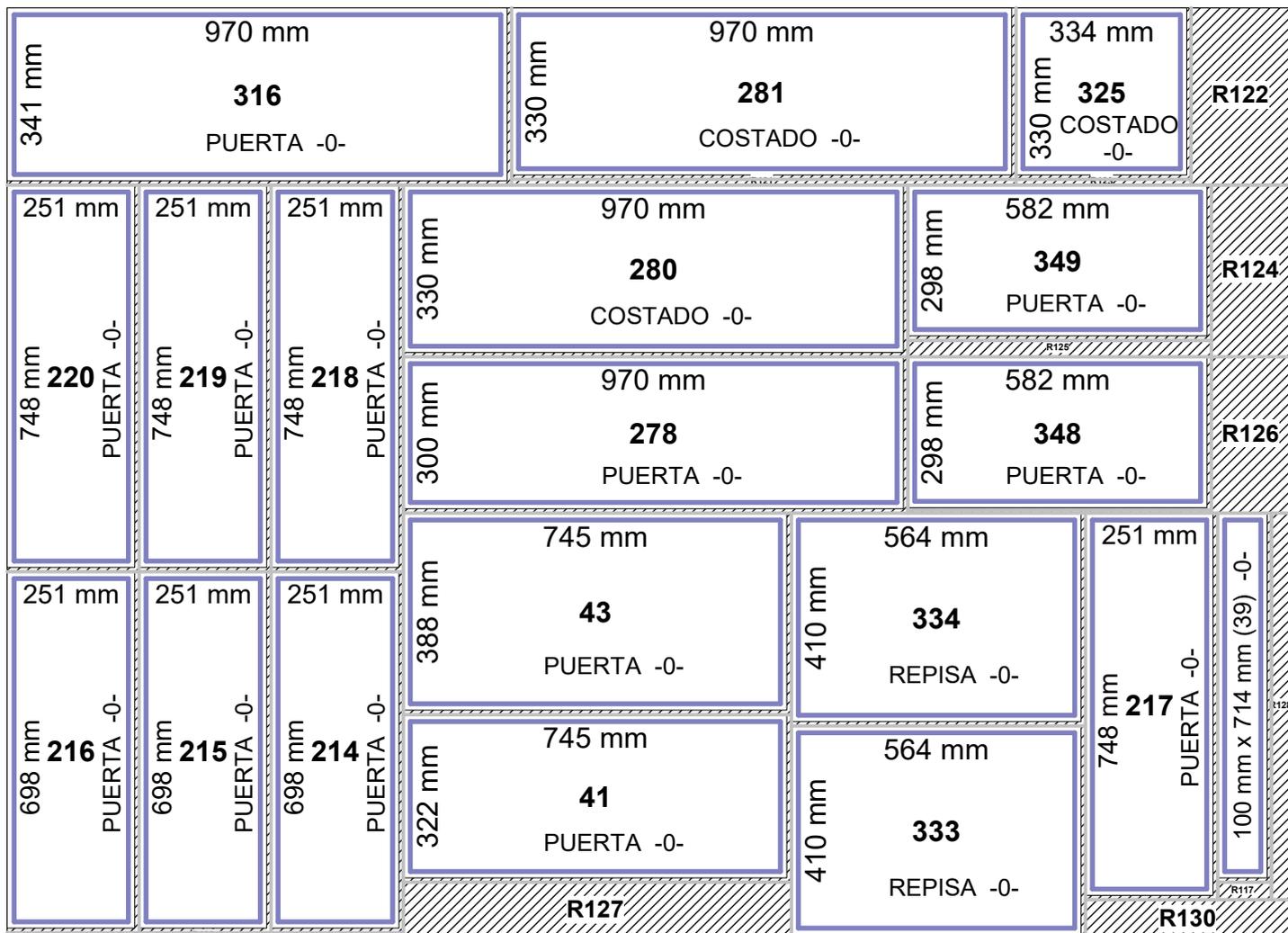
16). 2480 mm x 1810 mm / MELAMINA COLOR 18MM

Paneles necesarios: 1; Ancho del corte: 4 mm (~1,45 %); Uso: 92,11 %; Resto: 6,19 %; Restos: 0,07 %; Piezas: 14




17). 2480 mm x 1810 mm / MELAMINA COLOR 18MM

Paneles necesarios: 1; Ancho del corte: 4 mm (~1,72 %); Uso: 90,41 %; Resto: 7,59 %; Restos: 0,06 %; Piezas: 19



19). 2480 mm x 1810 mm / MELAMINA COLOR 18MM

Paneles necesarios: 1; Ancho del corte: 4 mm (~0,59 %); Uso: 15,48 %; Resto: 83,73 %; Restos: 0,00 %; Piezas: 9



mueble

Diseño de Corte detalles

1). 2440 mm x 1520 mm / DUROLAC 3MM

No.	Descripción	Cantidad	Longitud (X)	Ancho (Y)	Grupo	Trabajos	Superficie
		1	2440 mm	1520 mm			3,7088 m ²
103	TRASERA	1	1174 mm	767 mm			0,9005 m ²
233	TRASERA	1	767 mm	100 mm			0,0767 m ²
296	TRASERA	1	336 mm	914 mm			0,3071 m ²
321	TRASERA	1	874 mm	914 mm			0,7988 m ²
355	TRASERA	1	2244 mm	574 mm			1,2881 m ²
R1	Resto	1	192 mm	574 mm			0,1102 m ²
R2	Resto	1	44 mm	914 mm			0,0402 m ²
R3	Resto	1	403 mm	171 mm			0,0689 m ²
R4	Resto	1	767 mm	67 mm			0,0514 m ²
R5	Resto	1	1262 mm	24 mm			0,0303 m ²

2). 2440 mm x 1520 mm / DUROLAC 3MM

No.	Descripción	Cantidad	Longitud (X)	Ancho (Y)	Grupo	Trabajos	Superficie
		1	2440 mm	1520 mm			3,7088 m ²
119	TRASERA	1	767 mm	874 mm			0,6704 m ²
231	TRASERA	1	767 mm	724 mm			0,5553 m ²
232	TRASERA	1	724 mm	767 mm			0,5553 m ²
236	TRASERA	1	914 mm	574 mm			0,5246 m ²
320	TRASERA	1	660 mm	914 mm			0,6032 m ²
352	TRASERA	1	526 mm	574 mm			0,3019 m ²
R6	Resto	1	143 mm	874 mm			0,1250 m ²
R7	Resto	1	914 mm	64 mm			0,0585 m ²
R8	Resto	1	130 mm	602 mm			0,0783 m ²
R9	Resto	1	526 mm	24 mm			0,0126 m ²
R10	Resto	1	39 mm	767 mm			0,0299 m ²
R11	Resto	1	767 mm	21 mm			0,0161 m ²
R12	Resto	1	87 mm	1520 mm			0,1322 m ²

3). 2440 mm x 1520 mm / DUROLAC 3MM

No.	Descripción	Cantidad	Longitud (X)	Ancho (Y)	Grupo	Trabajos	Superficie
		1	2440 mm	1520 mm			3,7088 m ²
40	TRASERA	1	767 mm	298 mm			0,2286 m ²
42	TRASERA	1	767 mm	364 mm			0,2792 m ²
50	TRASERA	1	767 mm	574 mm			0,4403 m ²
74	TRASERA	1	767 mm	574 mm			0,4403 m ²

No.	Descripción	Cantidad	Longitud (X)	Ancho (Y)	Grupo	Trabajos	Superficie
229	TRASERA	1	767 mm	674 mm			0,5170 m ²
230	TRASERA	1	767 mm	674 mm			0,5170 m ²
234	TRASERA	1	744 mm	570 mm			0,4241 m ²
235	TRASERA	1	914 mm	570 mm			0,5210 m ²
R13	Resto	1	767 mm	164 mm			0,1258 m ²
R14	Resto	1	127 mm	574 mm			0,0729 m ²
R15	Resto	1	767 mm	66 mm			0,0506 m ²
R16	Resto	1	127 mm	368 mm			0,0467 m ²
	Restos						0,0017 m ²

4). 2440 mm x 1520 mm / DUROLAC 3MM

No.	Descripción	Cantidad	Longitud (X)	Ancho (Y)	Grupo	Trabajos	Superficie
		1	2440 mm	1520 mm			3,7088 m ²
98	TRASERA	1	570 mm	767 mm			0,4372 m ²
R17	Resto	1	1866 mm	767 mm			1,4312 m ²
R18	Resto	1	2440 mm	749 mm			1,8276 m ²

5). 2420 mm x 1500 mm / MDF DESNUDO 18MM ZOCALO LAMINADO

No.	Descripción	Cantidad	Longitud (X)	Ancho (Y)	Grupo	Trabajos	Superficie
		1	2420 mm	1500 mm			3,6300 m ²
7	ZOCALO	1	100 mm	288 mm			0,0288 m ²
8	ZOCALO	1	100 mm	288 mm			0,0288 m ²
12	ZOCALO	1	100 mm	354 mm			0,0354 m ²
13	ZOCALO	1	100 mm	354 mm			0,0354 m ²
17	ZOCALO	1	100 mm	510 mm			0,0510 m ²
18	ZOCALO	1	510 mm	100 mm			0,0510 m ²
19	ZOCALO	1	510 mm	100 mm			0,0510 m ²
20	ZOCALO	1	510 mm	100 mm			0,0510 m ²
21	ZOCALO	1	510 mm	100 mm			0,0510 m ²
22	ZOCALO	1	100 mm	510 mm			0,0510 m ²
23	ZOCALO	1	100 mm	564 mm			0,0564 m ²
24	ZOCALO	1	100 mm	564 mm			0,0564 m ²
56	ZOCALO	1	100 mm	510 mm			0,0510 m ²
57	ZOCALO	1	100 mm	510 mm			0,0510 m ²
58	ZOCALO	1	100 mm	564 mm			0,0564 m ²
59	ZOCALO	1	100 mm	564 mm			0,0564 m ²
80	ZOCALO	1	100 mm	510 mm			0,0510 m ²
81	ZOCALO	1	100 mm	510 mm			0,0510 m ²
82	ZOCALO	1	100 mm	510 mm			0,0510 m ²
83	ZOCALO	1	100 mm	510 mm			0,0510 m ²

No.	Descripción	Cantidad	Longitud (X)	Ancho (Y)	Grupo	Trabajos	Superficie
84	ZOCALO	1	100 mm	560 mm			0,0560 m ²
85	ZOCALO	1	100 mm	560 mm			0,0560 m ²
89	ZOCALO	1	100 mm	1164 mm			0,1164 m ²
90	ZOCALO	1	100 mm	1164 mm			0,1164 m ²
106	ZOCALO	1	100 mm	510 mm			0,0510 m ²
107	ZOCALO	1	100 mm	510 mm			0,0510 m ²
110	ZOCALO	1	100 mm	864 mm			0,0864 m ²
111	ZOCALO	1	100 mm	864 mm			0,0864 m ²
153	ZOCALO	1	100 mm	510 mm			0,0510 m ²
154	ZOCALO	1	510 mm	100 mm			0,0510 m ²
155	ZOCALO	1	510 mm	100 mm			0,0510 m ²
156	ZOCALO	1	510 mm	100 mm			0,0510 m ²
157	ZOCALO	1	100 mm	510 mm			0,0510 m ²
158	ZOCALO	1	100 mm	510 mm			0,0510 m ²
159	ZOCALO	1	100 mm	510 mm			0,0510 m ²
160	ZOCALO	1	100 mm	510 mm			0,0510 m ²
161	ZOCALO	1	100 mm	664 mm			0,0664 m ²
162	ZOCALO	1	100 mm	664 mm			0,0664 m ²
163	ZOCALO	1	100 mm	664 mm			0,0664 m ²
164	ZOCALO	1	100 mm	664 mm			0,0664 m ²
169	ZOCALO	1	100 mm	714 mm			0,0714 m ²
170	ZOCALO	1	100 mm	714 mm			0,0714 m ²
171	ZOCALO	1	100 mm	714 mm			0,0714 m ²
172	ZOCALO	1	100 mm	714 mm			0,0714 m ²
339	ZOCALO	1	100 mm	510 mm			0,0510 m ²
340	ZOCALO	1	100 mm	510 mm			0,0510 m ²
341	ZOCALO	1	100 mm	564 mm			0,0564 m ²
342	ZOCALO	1	100 mm	564 mm			0,0564 m ²
356	ZOCALO	1	90 mm	100 mm			0,0090 m ²
357	ZOCALO	1	90 mm	100 mm			0,0090 m ²
358	ZOCALO	1	100 mm	510 mm			0,0510 m ²
359	ZOCALO	1	100 mm	510 mm			0,0510 m ²
R19	Resto	1	6 mm	100 mm			0,0006 m ²
R20	Resto	1	90 mm	60 mm			0,0054 m ²
R21	Resto	1	6 mm	164 mm			0,0010 m ²
R22	Resto	4	100 mm	96 mm			0,1626 m ²
R23	Resto	1	236 mm	510 mm			0,1204 m ²
R24	Resto	1	412 mm	20 mm			0,0082 m ²
R25	Resto	1	100 mm	60 mm			0,0060 m ²
R26	Resto	1	516 mm	50 mm			0,0258 m ²
R27	Resto	1	340 mm	926 mm			0,3148 m ²
R28	Resto	1	620 mm	40 mm			0,0248 m ²

No.	Descripción	Cantidad	Longitud (X)	Ancho (Y)	Grupo	Trabajos	Superficie
R29	Resto	1	860 mm	46 mm			0,0396 m ²
R30	Resto	1	1588 mm	6 mm			0,0095 m ²
	Restos						0,0014 m ²

6). 2480 mm x 1810 mm / MELAMINA BLANCA 15MM

No.	Descripción	Cantidad	Longitud (X)	Ancho (Y)	Grupo	Trabajos	Superficie
		1	2480 mm	1810 mm			4,4888 m ²
62	CAJON	1	166 mm	450 mm			0,0747 m ²
63	CAJON	1	166 mm	450 mm			0,0747 m ²
64	CAJON	1	166 mm	450 mm			0,0747 m ²
65	CAJON	1	166 mm	450 mm			0,0747 m ²
120	CAJON	1	608 mm	450 mm			0,2736 m ²
121	CAJON	1	608 mm	450 mm			0,2736 m ²
122	CAJON	1	450 mm	608 mm			0,2736 m ²
123	CAJON	1	450 mm	608 mm			0,2736 m ²
124	CAJON	1	450 mm	608 mm			0,2736 m ²
125	CAJON	1	450 mm	608 mm			0,2736 m ²
126	CAJON	1	450 mm	658 mm			0,2961 m ²
127	CAJON	1	450 mm	658 mm			0,2961 m ²
128	CAJON	1	450 mm	658 mm			0,2961 m ²
129	CAJON	1	450 mm	658 mm			0,2961 m ²
130	CAJON	1	450 mm	658 mm			0,2961 m ²
131	CAJON	1	450 mm	658 mm			0,2961 m ²
143	CAJON	1	86 mm	450 mm			0,0387 m ²
144	CAJON	1	86 mm	450 mm			0,0387 m ²
151	CAJON	1	658 mm	71 mm			0,0467 m ²
152	CAJON	1	658 mm	71 mm			0,0467 m ²
191	CAJON	1	165 mm	450 mm			0,0743 m ²
192	CAJON	1	165 mm	450 mm			0,0743 m ²
203	CAJON	1	150 mm	608 mm			0,0912 m ²
208	CAJON	1	150 mm	658 mm			0,0987 m ²
R31	Resto	1	20 mm	450 mm			0,0090 m ²
R32	Resto	1	20 mm	486 mm			0,0097 m ²
R33	Resto	1	450 mm	46 mm			0,0207 m ²
R34	Resto	1	56 mm	658 mm			0,0368 m ²
R35	Resto	1	56 mm	608 mm			0,0340 m ²
R36	Resto	1	10 mm	450 mm			0,0045 m ²
R37	Resto	1	658 mm	7 mm			0,0046 m ²
R38	Resto	1	248 mm	71 mm			0,0176 m ²
R39	Resto	1	910 mm	7 mm			0,0064 m ²
R40	Resto	1	880 mm	32 mm			0,0282 m ²

7). 2480 mm x 1810 mm / MELAMINA BLANCA 15MM

No.	Descripción	Cantidad	Longitud (X)	Ancho (Y)	Grupo	Trabajos	Superficie
		1	2480 mm	1810 mm			4,4888 m ²
52	CAJON	1	508 mm	450 mm			0,2286 m ²
53	CAJON	1	508 mm	450 mm			0,2286 m ²
66	CAJON	1	508 mm	151 mm			0,0767 m ²
67	CAJON	1	508 mm	151 mm			0,0767 m ²
68	CAJON	1	508 mm	151 mm			0,0767 m ²
69	CAJON	1	508 mm	151 mm			0,0767 m ²
137	CAJON	1	450 mm	86 mm			0,0387 m ²
138	CAJON	1	450 mm	86 mm			0,0387 m ²
139	CAJON	1	450 mm	86 mm			0,0387 m ²
140	CAJON	1	450 mm	86 mm			0,0387 m ²
141	CAJON	1	450 mm	86 mm			0,0387 m ²
142	CAJON	1	450 mm	86 mm			0,0387 m ²
145	CAJON	1	608 mm	71 mm			0,0432 m ²
146	CAJON	1	608 mm	71 mm			0,0432 m ²
147	CAJON	1	608 mm	71 mm			0,0432 m ²
148	CAJON	1	608 mm	71 mm			0,0432 m ²
149	CAJON	1	658 mm	71 mm			0,0467 m ²
150	CAJON	1	658 mm	71 mm			0,0467 m ²
177	CAJON	1	450 mm	165 mm			0,0743 m ²
178	CAJON	1	450 mm	165 mm			0,0743 m ²
179	CAJON	1	450 mm	165 mm			0,0743 m ²
180	CAJON	1	450 mm	165 mm			0,0743 m ²
181	CAJON	1	450 mm	165 mm			0,0743 m ²
182	CAJON	1	450 mm	165 mm			0,0743 m ²
183	CAJON	1	450 mm	165 mm			0,0743 m ²
184	CAJON	1	450 mm	165 mm			0,0743 m ²
185	CAJON	1	450 mm	165 mm			0,0743 m ²
186	CAJON	1	450 mm	165 mm			0,0743 m ²
187	CAJON	1	450 mm	165 mm			0,0743 m ²
188	CAJON	1	450 mm	165 mm			0,0743 m ²
189	CAJON	1	450 mm	165 mm			0,0743 m ²
190	CAJON	1	450 mm	165 mm			0,0743 m ²
193	CAJON	1	608 mm	150 mm			0,0912 m ²
194	CAJON	1	608 mm	150 mm			0,0912 m ²
195	CAJON	1	608 mm	150 mm			0,0912 m ²
196	CAJON	1	608 mm	150 mm			0,0912 m ²
197	CAJON	1	658 mm	150 mm			0,0987 m ²
198	CAJON	1	658 mm	150 mm			0,0987 m ²
199	CAJON	1	608 mm	150 mm			0,0912 m ²
200	CAJON	1	608 mm	150 mm			0,0912 m ²

No.	Descripción	Cantidad	Longitud (X)	Ancho (Y)	Grupo	Trabajos	Superficie
201	CAJON	1	608 mm	150 mm			0,0912 m ²
202	CAJON	1	658 mm	150 mm			0,0987 m ²
204	CAJON	1	658 mm	150 mm			0,0987 m ²
205	CAJON	1	658 mm	150 mm			0,0987 m ²
206	CAJON	1	658 mm	150 mm			0,0987 m ²
207	CAJON	1	658 mm	150 mm			0,0987 m ²
R41	Resto	1	40 mm	150 mm			0,0060 m ²
R42	Resto	1	450 mm	60 mm			0,0270 m ²
R43	Resto	1	54 mm	128 mm			0,0069 m ²
R44	Resto	1	450 mm	38 mm			0,0171 m ²
R45	Resto	2	32 mm	150 mm			0,0435 m ²
R46	Resto	1	46 mm	150 mm			0,0069 m ²
R47	Resto	1	450 mm	26 mm			0,0117 m ²
R48	Resto	3	152 mm	165 mm			0,1025 m ²
R49	Resto	1	450 mm	75 mm			0,0338 m ²
R50	Resto	1	1514 mm	293 mm			0,4436 m ²
R51	Resto	1	152 mm	86 mm			0,0131 m ²
R52	Resto	1	290 mm	146 mm			0,0423 m ²
R53	Resto	1	82 mm	304 mm			0,0249 m ²

8). 2800 mm x 1810 mm / MELAMINA BLANCA 18MM

No.	Descripción	Cantidad	Longitud (X)	Ancho (Y)	Grupo	Trabajos	Superficie
		1	2800 mm	1810 mm			5,0680 m ²
5	REPISA	1	517 mm	560 mm			0,2895 m ²
78	REPISA	1	517 mm	1160 mm			0,5997 m ²
79	BASE	1	560 mm	1164 mm			0,6518 m ²
104	REPISA	1	517 mm	860 mm			0,4446 m ²
105	BASE	1	560 mm	864 mm			0,4838 m ²
225	COSTADO	1	560 mm	780 mm			0,4368 m ²
226	COSTADO	1	560 mm	780 mm			0,4368 m ²
227	COSTADO	1	560 mm	780 mm			0,4368 m ²
228	COSTADO	1	560 mm	780 mm			0,4368 m ²
260	BARRA	1	560 mm	100 mm			0,0560 m ²
261	BARRA	1	560 mm	100 mm			0,0560 m ²
338	BASE	1	560 mm	564 mm			0,3158 m ²
346	BARRA	1	564 mm	100 mm			0,0564 m ²
347	BARRA	1	564 mm	100 mm			0,0564 m ²
R54	Resto	1	560 mm	40 mm			0,0224 m ²
R55	Resto	1	39 mm	860 mm			0,0335 m ²
R56	Resto	2	23 mm	780 mm			0,0743 m ²
R57	Resto	1	19 mm	242 mm			0,0046 m ²

No.	Descripción	Cantidad	Longitud (X)	Ancho (Y)	Grupo	Trabajos	Superficie
R58	Resto	1	564 mm	34 mm			0,0192 m ²
R59	Resto	1	1081 mm	36 mm			0,0389 m ²
R60	Resto	1	2209 mm	34 mm			0,0751 m ²
	Restos						0,0021 m ²

9). 2800 mm x 1810 mm / MELAMINA BLANCA 18MM

No.	Descripción	Cantidad	Longitud (X)	Ancho (Y)	Grupo	Trabajos	Superficie
		1	2800 mm	1810 mm			5,0680 m ²
9	BARRA	1	288 mm	100 mm			0,0288 m ²
10	BARRA	1	288 mm	100 mm			0,0288 m ²
14	BARRA	1	354 mm	100 mm			0,0354 m ²
15	BARRA	1	354 mm	100 mm			0,0354 m ²
117	COSTADO	1	780 mm	560 mm			0,4368 m ²
118	COSTADO	1	780 mm	560 mm			0,4368 m ²
221	COSTADO	1	780 mm	560 mm			0,4368 m ²
222	COSTADO	1	780 mm	560 mm			0,4368 m ²
223	COSTADO	1	780 mm	560 mm			0,4368 m ²
224	COSTADO	1	780 mm	560 mm			0,4368 m ²
256	BARRA	1	100 mm	90 mm			0,0090 m ²
259	BARRA	1	100 mm	560 mm			0,0560 m ²
263	COSTADO	1	770 mm	330 mm			0,2541 m ²
264	COSTADO	1	770 mm	330 mm			0,2541 m ²
286	BARRA	1	100 mm	90 mm			0,0090 m ²
292	BASE	1	330 mm	326 mm			0,1076 m ²
293	TECHO	1	330 mm	326 mm			0,1076 m ²
294	BARRA	1	326 mm	100 mm			0,0326 m ²
295	BARRA	1	326 mm	100 mm			0,0326 m ²
307	TECHO	1	864 mm	330 mm			0,2851 m ²
313	COSTADO	1	940 mm	330 mm			0,3102 m ²
314	COSTADO	1	940 mm	330 mm			0,3102 m ²
315	COSTADO	1	940 mm	330 mm			0,3102 m ²
R61	Resto	1	30 mm	330 mm			0,0099 m ²
R62	Resto	2	6 mm	330 mm			0,0580 m ²
R63	Resto	1	100 mm	138 mm			0,0138 m ²
R64	Resto	1	76 mm	230 mm			0,0175 m ²
R65	Resto	1	354 mm	22 mm			0,0078 m ²
R66	Resto	1	288 mm	122 mm			0,0351 m ²
R67	Resto	1	330 mm	22 mm			0,0073 m ²
R68	Resto	1	10 mm	560 mm			0,0056 m ²
R69	Resto	1	2800 mm	14 mm			0,0392 m ²
R70	Resto	1	10 mm	894 mm			0,0089 m ²

10). 2800 mm x 1810 mm / MELAMINA BLANCA 18MM

No.	Descripción	Cantidad	Longitud (X)	Ancho (Y)	Grupo	Trabajos	Superficie
		1	2800 mm	1810 mm			5,0680 m ²
47	COSTADO	1	780 mm	560 mm			0,4368 m ²
48	COSTADO	1	780 mm	560 mm			0,4368 m ²
49	COSTADO	1	780 mm	560 mm			0,4368 m ²
72	COSTADO	1	780 mm	560 mm			0,4368 m ²
73	COSTADO	1	780 mm	560 mm			0,4368 m ²
92	BARRA	1	100 mm	1164 mm			0,1164 m ²
97	COSTADO	1	780 mm	560 mm			0,4368 m ²
99	COSTADO	1	780 mm	560 mm			0,4368 m ²
100	COSTADO	1	780 mm	560 mm			0,4368 m ²
101	COSTADO	1	780 mm	560 mm			0,4368 m ²
174	BARRA	1	714 mm	100 mm			0,0714 m ²
175	BARRA	1	714 mm	100 mm			0,0714 m ²
176	BARRA	1	714 mm	100 mm			0,0714 m ²
290	REPISA	1	322 mm	290 mm			0,0934 m ²
291	REPISA	1	322 mm	290 mm			0,0934 m ²
312	COSTADO	1	330 mm	940 mm			0,3102 m ²
R71	Resto	2	62 mm	100 mm			0,1226 m ²
R72	Resto	1	62 mm	118 mm			0,0073 m ²
R73	Resto	2	122 mm	290 mm			0,1518 m ²
R74	Resto	1	330 mm	278 mm			0,0917 m ²
R75	Resto	1	10 mm	1164 mm			0,0116 m ²
R76	Resto	1	114 mm	54 mm			0,0062 m ²
R77	Resto	1	2282 mm	14 mm			0,0319 m ²

11). 2800 mm x 1810 mm / MELAMINA BLANCA 18MM

No.	Descripción	Cantidad	Longitud (X)	Ancho (Y)	Grupo	Trabajos	Superficie
		1	2800 mm	1810 mm			5,0680 m ²
6	BASE	1	560 mm	564 mm			0,3158 m ²
44	COSTADO	1	560 mm	780 mm			0,4368 m ²
45	COSTADO	1	560 mm	780 mm			0,4368 m ²
46	COSTADO	1	560 mm	780 mm			0,4368 m ²
54	BASE	1	560 mm	564 mm			0,3158 m ²
87	BARRA	1	560 mm	100 mm			0,0560 m ²
91	BARRA	1	100 mm	1164 mm			0,1164 m ²
132	BASE	1	560 mm	664 mm			0,3718 m ²
133	BASE	1	560 mm	664 mm			0,3718 m ²
134	BASE	1	560 mm	714 mm			0,3998 m ²
135	BASE	1	560 mm	714 mm			0,3998 m ²
249	REPISA	1	560 mm	290 mm			0,1624 m ²

No.	Descripción	Cantidad	Longitud (X)	Ancho (Y)	Grupo	Trabajos	Superficie
258	BARRA	1	560 mm	100 mm			0,0560 m ²
298	COSTADO	1	330 mm	940 mm			0,3102 m ²
306	BASE	1	330 mm	864 mm			0,2851 m ²
310	BARRA	1	100 mm	864 mm			0,0864 m ²
311	BARRA	1	100 mm	864 mm			0,0864 m ²
332	REPISA	1	560 mm	369 mm			0,2066 m ²
345	BARRA	1	100 mm	564 mm			0,0564 m ²
R78	Resto	1	560 mm	16 mm			0,0090 m ²
R79	Resto	1	560 mm	41 mm			0,0230 m ²
R80	Resto	1	2252 mm	6 mm			0,0135 m ²
R81	Resto	1	210 mm	74 mm			0,0155 m ²
	Restos						0,0086 m ²

12). 2800 mm x 1810 mm / MELAMINA BLANCA 18MM

No.	Descripción	Cantidad	Longitud (X)	Ancho (Y)	Grupo	Trabajos	Superficie
		1	2800 mm	1810 mm			5,0680 m ²
4	BASE	1	354 mm	560 mm			0,1982 m ²
77	BASE	1	560 mm	560 mm			0,3136 m ²
112	BARRA	1	100 mm	864 mm			0,0864 m ²
113	BARRA	1	100 mm	864 mm			0,0864 m ²
166	BARRA	1	100 mm	664 mm			0,0664 m ²
167	BARRA	1	664 mm	100 mm			0,0664 m ²
168	BARRA	1	664 mm	100 mm			0,0664 m ²
248	REPISA	1	560 mm	290 mm			0,1624 m ²
255	TECHO	1	330 mm	564 mm			0,1861 m ²
265	COSTADO	1	330 mm	940 mm			0,3102 m ²
266	COSTADO	1	330 mm	940 mm			0,3102 m ²
267	COSTADO	1	330 mm	940 mm			0,3102 m ²
268	COSTADO	1	330 mm	940 mm			0,3102 m ²
297	COSTADO	1	330 mm	940 mm			0,3102 m ²
301	REPISA	1	290 mm	646 mm			0,1873 m ²
302	BASE	1	330 mm	650 mm			0,2145 m ²
303	TECHO	1	330 mm	650 mm			0,2145 m ²
304	REPISA	1	290 mm	860 mm			0,2494 m ²
305	REPISA	1	290 mm	860 mm			0,2494 m ²
335	TECHO	1	410 mm	580 mm			0,2378 m ²
336	REPISA	1	515 mm	560 mm			0,2884 m ²
337	REPISA	1	535 mm	564 mm			0,3017 m ²
R82	Resto	1	100 mm	72 mm			0,0072 m ²
R83	Resto	1	122 mm	72 mm			0,0088 m ²
R84	Resto	1	18 mm	864 mm			0,0156 m ²

No.	Descripción	Cantidad	Longitud (X)	Ancho (Y)	Grupo	Trabajos	Superficie
R85	Resto	1	560 mm	8 mm			0,0045 m ²
R86	Resto	2	36 mm	866 mm			0,2173 m ²
R87	Resto	1	16 mm	1242 mm			0,0199 m ²
R88	Resto	1	410 mm	94 mm			0,0385 m ²
R89	Resto	1	96 mm	10 mm			0,0010 m ²
R90	Resto	1	36 mm	646 mm			0,0233 m ²
R91	Resto	1	330 mm	28 mm			0,0092 m ²
R92	Resto	1	27 mm	1246 mm			0,0336 m ²
	Restos						0,0062 m ²

13). 2800 mm x 1810 mm / MELAMINA BLANCA 18MM

No.	Descripción	Cantidad	Longitud (X)	Ancho (Y)	Grupo	Trabajos	Superficie
		1	2800 mm	1810 mm			5,0680 m ²
1	REPISA	1	517 mm	284 mm			0,1468 m ²
2	BASE	1	560 mm	288 mm			0,1613 m ²
3	REPISA	1	517 mm	350 mm			0,1810 m ²
25	BARRA	1	564 mm	100 mm			0,0564 m ²
26	BARRA	1	564 mm	100 mm			0,0564 m ²
60	BARRA	1	564 mm	100 mm			0,0564 m ²
61	BARRA	1	564 mm	100 mm			0,0564 m ²
76	REPISA	1	556 mm	517 mm			0,2875 m ²
86	BARRA	1	560 mm	100 mm			0,0560 m ²
165	BARRA	1	664 mm	100 mm			0,0664 m ²
173	BARRA	1	714 mm	100 mm			0,0714 m ²
241	BARRA	1	650 mm	100 mm			0,0650 m ²
242	BARRA	1	650 mm	100 mm			0,0650 m ²
244	REPISA	1	556 mm	290 mm			0,1612 m ²
245	REPISA	1	556 mm	290 mm			0,1612 m ²
246	REPISA	1	556 mm	290 mm			0,1612 m ²
247	REPISA	1	556 mm	290 mm			0,1612 m ²
250	BASE	1	560 mm	330 mm			0,1848 m ²
251	TECHO	1	560 mm	330 mm			0,1848 m ²
252	TECHO	1	560 mm	330 mm			0,1848 m ²
253	BASE	1	560 mm	330 mm			0,1848 m ²
254	BASE	1	564 mm	330 mm			0,1861 m ²
257	BARRA	1	564 mm	100 mm			0,0564 m ²
262	BARRA	1	564 mm	270 mm			0,1523 m ²
300	REPISA	1	646 mm	290 mm			0,1873 m ²
308	BARRA	1	650 mm	100 mm			0,0650 m ²
309	BARRA	1	650 mm	100 mm			0,0650 m ²
343	BARRA	1	564 mm	100 mm			0,0564 m ²

No.	Descripción	Cantidad	Longitud (X)	Ancho (Y)	Grupo	Trabajos	Superficie
344	BARRA	1	564 mm	100 mm			0,0564 m ²
R93	Resto	1	35 mm	350 mm			0,0123 m ²
R94	Resto	1	556 mm	53 mm			0,0295 m ²
R95	Resto	1	262 mm	290 mm			0,0760 m ²
R96	Resto	1	251 mm	100 mm			0,0251 m ²
R97	Resto	1	564 mm	32 mm			0,0180 m ²
R98	Resto	1	517 mm	42 mm			0,0217 m ²
R99	Resto	1	1077 mm	974 mm			1,0490 m ²
R100	Resto	1	564 mm	142 mm			0,0801 m ²
R101	Resto	1	173 mm	394 mm			0,0682 m ²
R102	Resto	1	23 mm	1810 mm			0,0416 m ²
	Restos						0,0011 m ²

14). 2480 mm x 1810 mm / MELAMINA COLOR 18MM

No.	Descripción	Cantidad	Longitud (X)	Ancho (Y)	Grupo	Trabajos	Superficie
		1	2480 mm	1810 mm			4,4888 m ²
11	BARRA	1	100 mm	288 mm			0,0288 m ²
16	BARRA	1	100 mm	354 mm			0,0354 m ²
88	BARRA	1	100 mm	560 mm			0,0560 m ²
212	PUERTA	1	177 mm	748 mm			0,1324 m ²
282	BARRA	1	100 mm	90 mm			0,0090 m ²
322	TECHO	1	2286 mm	330 mm			0,7544 m ²
323	BASE	1	2286 mm	330 mm			0,7544 m ²
353	PUERTA	1	2270 mm	560 mm			1,2712 m ²
354	PUERTA	1	2270 mm	560 mm			1,2712 m ²
R103	Resto	1	102 mm	108 mm			0,0110 m ²
R104	Resto	1	12 mm	560 mm			0,0067 m ²
R105	Resto	1	2286 mm	14 mm			0,0320 m ²
R106	Resto	1	9 mm	748 mm			0,0067 m ²
R107	Resto	1	86 mm	494 mm			0,0425 m ²
R108	Resto	1	100 mm	202 mm			0,0202 m ²
	Restos						0,0009 m ²

15). 2480 mm x 1810 mm / MELAMINA COLOR 18MM

No.	Descripción	Cantidad	Longitud (X)	Ancho (Y)	Grupo	Trabajos	Superficie
		1	2480 mm	1810 mm			4,4888 m ²
51	PUERTA	1	745 mm	598 mm			0,4455 m ²
96	PUERTA	1	745 mm	448 mm			0,3338 m ²
102	PUERTA	1	745 mm	748 mm			0,5573 m ²
116	PUERTA	1	745 mm	582 mm			0,4336 m ²

No.	Descripción	Cantidad	Longitud (X)	Ancho (Y)	Grupo	Trabajos	Superficie
239	PUERTA	1	880 mm	578 mm			0,5086 m ²
283	BARRA	1	780 mm	560 mm			0,4368 m ²
284	BARRA	1	780 mm	560 mm			0,4368 m ²
285	BASE	1	560 mm	90 mm			0,0504 m ²
287	TAPA	1	880 mm	601 mm			0,5289 m ²
288	TAPA	1	880 mm	601 mm			0,5289 m ²
R109	Resto	1	880 mm	18 mm			0,0158 m ²
R110	Resto	1	63 mm	1810 mm			0,1140 m ²
R111	Resto	1	31 mm	682 mm			0,0211 m ²
R112	Resto	1	181 mm	96 mm			0,0174 m ²
	Restos						0,0041 m ²

16). 2480 mm x 1810 mm / MELAMINA COLOR 18MM

No.	Descripción	Cantidad	Longitud (X)	Ancho (Y)	Grupo	Trabajos	Superficie
		1	2480 mm	1810 mm			4,4888 m ²
70	PUERTA	1	348 mm	598 mm			0,2081 m ²
71	PUERTA	1	365 mm	598 mm			0,2183 m ²
109	BARRA	1	100 mm	564 mm			0,0564 m ²
211	PUERTA	1	177 mm	748 mm			0,1324 m ²
238	PUERTA	1	880 mm	578 mm			0,5086 m ²
279	COSTADO	1	970 mm	300 mm			0,2910 m ²
299	PUERTA	1	970 mm	360 mm			0,3492 m ²
317	PUERTA	1	970 mm	341 mm			0,3308 m ²
318	PUERTA	1	970 mm	366 mm			0,3550 m ²
319	PUERTA	1	970 mm	530 mm			0,5141 m ²
327	COSTADO	1	370 mm	348 mm			0,1288 m ²
329	TAPA	1	970 mm	358 mm			0,3473 m ²
330	TAPA	1	970 mm	358 mm			0,3473 m ²
331	TAPA	1	970 mm	358 mm			0,3473 m ²
R113	Resto	1	86 mm	578 mm			0,0497 m ²
R114	Resto	1	158 mm	360 mm			0,0569 m ²
R115	Resto	1	370 mm	8 mm			0,0030 m ²
R116	Resto	1	59 mm	598 mm			0,0353 m ²
R117	Resto	1	100 mm	30 mm			0,0030 m ²
R118	Resto	1	348 mm	242 mm			0,0842 m ²
R119	Resto	1	1944 mm	15 mm			0,0292 m ²
R120	Resto	1	180 mm	92 mm			0,0166 m ²
	Restos						0,0032 m ²

17). 2480 mm x 1810 mm / MELAMINA COLOR 18MM

No.	Descripción	Cantidad	Longitud (X)	Ancho (Y)	Grupo	Trabajos	Superficie
		1	2480 mm	1810 mm			4,4888 m ²
39	BARRA	1	100 mm	714 mm			0,0714 m ²
41	PUERTA	1	745 mm	322 mm			0,2399 m ²
43	PUERTA	1	745 mm	388 mm			0,2891 m ²
214	PUERTA	1	251 mm	698 mm			0,1752 m ²
215	PUERTA	1	251 mm	698 mm			0,1752 m ²
216	PUERTA	1	251 mm	698 mm			0,1752 m ²
217	PUERTA	1	251 mm	748 mm			0,1877 m ²
218	PUERTA	1	251 mm	748 mm			0,1877 m ²
219	PUERTA	1	251 mm	748 mm			0,1877 m ²
220	PUERTA	1	251 mm	748 mm			0,1877 m ²
278	PUERTA	1	970 mm	300 mm			0,2910 m ²
280	COSTADO	1	970 mm	330 mm			0,3201 m ²
281	COSTADO	1	970 mm	330 mm			0,3201 m ²
316	PUERTA	1	970 mm	341 mm			0,3308 m ²
325	COSTADO	1	334 mm	330 mm			0,1102 m ²
333	REPISA	1	564 mm	410 mm			0,2312 m ²
334	REPISA	1	564 mm	410 mm			0,2312 m ²
348	PUERTA	1	582 mm	298 mm			0,1734 m ²
349	PUERTA	1	582 mm	298 mm			0,1734 m ²
R117	Resto	1	100 mm	30 mm			0,0030 m ²
R121	Resto	1	970 mm	7 mm			0,0068 m ²
R122	Resto	1	194 mm	341 mm			0,0662 m ²
R123	Resto	1	334 mm	7 mm			0,0023 m ²
R124	Resto	1	155 mm	330 mm			0,0512 m ²
R125	Resto	1	582 mm	28 mm			0,0163 m ²
R126	Resto	1	155 mm	300 mm			0,0465 m ²
R127	Resto	1	745 mm	109 mm			0,0812 m ²
R128	Resto	1	39 mm	748 mm			0,0292 m ²
R129	Resto	1	761 mm	11 mm			0,0084 m ²
R130	Resto	1	398 mm	75 mm			0,0299 m ²
	Restos						0,0029 m ²

18). 2480 mm x 1810 mm / MELAMINA COLOR 18MM

No.	Descripción	Cantidad	Longitud (X)	Ancho (Y)	Grupo	Trabajos	Superficie
		1	2480 mm	1810 mm			4,4888 m ²
27	BARRA	1	100 mm	564 mm			0,0564 m ²
33	BARRA	1	100 mm	664 mm			0,0664 m ²
34	BARRA	1	100 mm	714 mm			0,0714 m ²
35	BARRA	1	100 mm	714 mm			0,0714 m ²

No.	Descripción	Cantidad	Longitud (X)	Ancho (Y)	Grupo	Trabajos	Superficie
36	BARRA	1	100 mm	714 mm			0,0714 m ²
37	BARRA	1	100 mm	714 mm			0,0714 m ²
38	BARRA	1	100 mm	714 mm			0,0714 m ²
93	BARRA	1	100 mm	1164 mm			0,1164 m ²
94	PUERTA	1	745 mm	296 mm			0,2205 m ²
95	PUERTA	1	745 mm	296 mm			0,2205 m ²
108	BARRA	1	100 mm	564 mm			0,0564 m ²
114	BARRA	1	100 mm	864 mm			0,0864 m ²
115	PUERTA	1	745 mm	298 mm			0,2220 m ²
210	PUERTA	1	177 mm	698 mm			0,1235 m ²
213	PUERTA	1	251 mm	698 mm			0,1752 m ²
269	REPISA	1	300 mm	292 mm			0,0876 m ²
270	REPISA	1	300 mm	292 mm			0,0876 m ²
273	PUERTA	1	770 mm	296 mm			0,2279 m ²
274	PUERTA	1	770 mm	296 mm			0,2279 m ²
275	PUERTA	1	970 mm	296 mm			0,2871 m ²
276	PUERTA	1	970 mm	296 mm			0,2871 m ²
277	PUERTA	1	970 mm	296 mm			0,2871 m ²
324	COSTADO	1	334 mm	330 mm			0,1102 m ²
326	COSTADO	1	370 mm	348 mm			0,1288 m ²
350	PUERTA	1	755 mm	298 mm			0,2250 m ²
351	PUERTA	1	755 mm	298 mm			0,2250 m ²
R131	Resto	2	100 mm	74 mm			0,1176 m ²
R132	Resto	1	124 mm	296 mm			0,0367 m ²
R133	Resto	1	100 mm	46 mm			0,0046 m ²
R134	Resto	1	212 mm	296 mm			0,0628 m ²
R135	Resto	1	133 mm	296 mm			0,0394 m ²
R136	Resto	1	251 mm	208 mm			0,0522 m ²
R137	Resto	1	177 mm	208 mm			0,0368 m ²
R138	Resto	1	6 mm	298 mm			0,0018 m ²
R139	Resto	1	370 mm	256 mm			0,0947 m ²
R140	Resto	1	401 mm	264 mm			0,1059 m ²
R141	Resto	1	63 mm	330 mm			0,0208 m ²
R142	Resto	1	1150 mm	6 mm			0,0069 m ²
R143	Resto	1	308 mm	74 mm			0,0228 m ²

19). 2480 mm x 1810 mm / MELAMINA COLOR 18MM

No.	Descripción	Cantidad	Longitud (X)	Ancho (Y)	Grupo	Trabajos	Superficie
		1	2480 mm	1810 mm			4,4888 m ²
28	BARRA	1	100 mm	664 mm			0,0664 m ²
29	BARRA	1	100 mm	664 mm			0,0664 m ²

No.	Descripción	Cantidad	Longitud (X)	Ancho (Y)	Grupo	Trabajos	Superficie
30	BARRA	1	100 mm	664 mm			0,0664 m ²
31	BARRA	1	100 mm	664 mm			0,0664 m ²
32	BARRA	1	100 mm	664 mm			0,0664 m ²
209	PUERTA	1	177 mm	698 mm			0,1235 m ²
240	BARRA	1	80 mm	650 mm			0,0520 m ²
271	TECHO	1	300 mm	312 mm			0,0936 m ²
272	BASE	1	300 mm	312 mm			0,0936 m ²
R144	Resto	1	119 mm	30 mm			0,0036 m ²
R145	Resto	1	15 mm	664 mm			0,0100 m ²
R146	Resto	1	1884 mm	1810 mm			3,4100 m ²
R147	Resto	1	80 mm	678 mm			0,0542 m ²
R148	Resto	1	592 mm	474 mm			0,2806 m ²